
L100 SERIES

MODELS: L132. L152.





はじめに

このパーツカタログは、L100シリーズミシンの構成部品を 次の要領で編集しています。

機構別収録(2~51頁)

部品図解及び部品表を機構別に収録しています。

注1. 部品名称で「/」以降は、当該部品の補助説明です。 例1. ロッド/シタルーパー

従来の固有名称の一部(従来の名称:シタルーパーロッド)

例2.ネジ/C8

ネジの呼び径・ピッチ(当社のネジ分類表示方法にもとづく。)

注2. 図解の枠内は表記の専用部品、またはセット部品を示します。

注3. 表中部品番号が「×××××」と表示されているのは、ゲージパーツです。

ゲージパーツ系列構成図(52~87頁)・ゲージパーツ表(88~94頁) 専用部品表 (95頁)

これらの部品は、特定の形式またはゲージにのみ使用されている部品で、系列構成図は52~87頁に、ゲージバーツ表は88~94頁に、専用部品表は95頁に一括して記載しています。

部品番号インデックス (97~100頁)

97頁~100頁には、部品番号インデックスを付し、部品番号のみで、その図解、名称などが容易に引き出せます。

部品のご注文

部品をご注文の際は、必ず部品番号を明示して下さい。 このバーツカタログは1985年8月現在製造中のミシンを もとに作成しています。

なお、部品番号、部品形状等が、予告なしに変更される ことがありますので、あらかじめご承知おき下さい。

INTRODUCTION

This parts catalog has been arranged in the following manner.

ARRANGEMENT BY MECHANISM (pages 2-51)

Each mechanism is arranged on facing pages, the first page containing the illustrations and the second page containing the data of the individual parts. The machine type numbers in the illustrations indicate which machines the parts are used on.

Note 1: The words after the slash / and in brackets () in the part name are specifications and auxiliary explanations of the parts. EXAMPLE: BRACKET/BINDER

GAUGE PARTS CONSTRUCTION CHARTS/GAUGE PARTS LISTS

Gauge parts are used in some machine types and sewing gauges only. Pages 52-87 contain the gauge parts construction charts in order to know the illustrations and the combinations of the parts, and pages 88-94 contain the gauge parts lists to obtain the data at a glance. In addition, page 95 contains the specific parts for L152 machines.

PART NUMBER INDEX (pages 97-100)

A part number index is attached to the back of this catalog for convenience.

ORDERING PARTS

When placing orders for parts from this catalog, use ONLY THE PART NUMBER.

APPLICATION OF THIS CATALOG

This catalog covers the machines manufactured in August, 1985 and is applicable to your machine subject to change without notice.


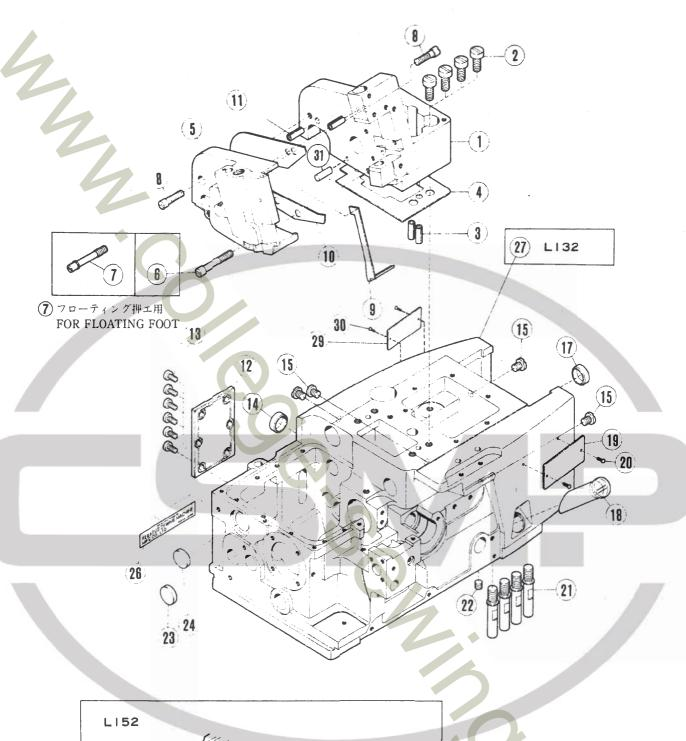
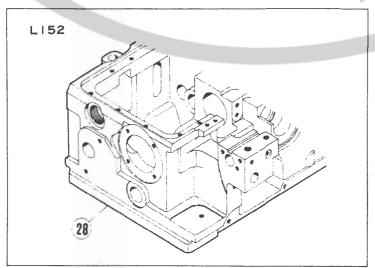


TABLE OF CONTENTS	Page
MACHINE BED FRAME	2-3
COVER (1),(2)	4-7
CRANKSHAFT MECHANISM	8-9
NEEDLE DRIVE MECHANISM	10-15
UPPER LOOPER DRIVE MECHANISM	16-17
LOWER LOOPER DRIVE MECHANISM	18-19
CHAINSTITCH LOOPER DRIVE MECHANISM (1),(2)	20-23
FEED MECHANISM (1).(2)	24-27
KNIFE DRIVE MECHANISM	28-29
PRESSER FOOT MECHANISM (1),(2)	30 -3 3
LUBRICATING MECHANISM	34-35
H.R. DEVICE	36–37
SHIRRING ATTACHMENT	38-39
ATTACHMENT	40-41
SEMI-SUBMERGED INSTALLATION PARTS	42-43
THREAD STANDS	44-45
ACCESSORIES	46-47
ATTACHMENTS (OPTION)	48-49
PIPING FEET/OTHERS	50-51
GAUGE PARTS CONSTRUCTION CHARTS	52-87
GAUGE PARTS LISTS	88-94
SPECIFIC PARTS	95
LIST OF MAIN FEED DOG COMPLETE	96
NEEDLE SIZE AND UPPER LOOPER (SPREADER)	96
PART NUMBER INDEX	97-100



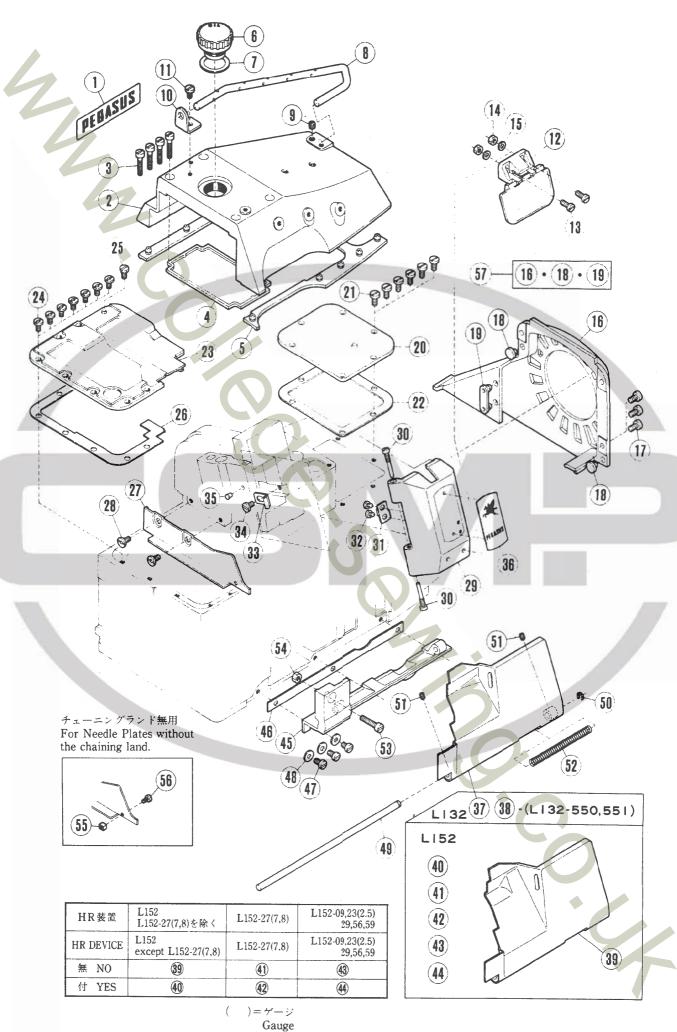


アーム・ベッド機構

MACHINE BED FRAME

		1 1994 11 3						
					Al	so use	d for:	
	2127 110				共	通使月	月機種	
	PART NO.	12:36	NAME	oT.	1	E	F	Ř
ND.	כ ייוו ייון	メイショウ	NAME	314		<u>_</u>		• •
1	208602-HD	P=/. (A)	MACHINE ARM (RIGHT)	1	-	-	-	-
2	5078	Eラネシ*/C11	SCREW	4	*	222	2,6	\$
3	201002	スフ°リンク"ヒ°ン	PIN	2	L	E55	c	R
4	204251	カペスケット	GASKET	1	L	-	F	-
5	208603-HD		MACHINE ARM (LEFT)	1	-	-	-	-
6	5237	ヒラネシ*/CՑ	SCREW	1	::	nje	::	*
7	5552	タッシッキネシャ/C8	SCREW	1	4	:[:	*	200
3	5163	ヒラネシ*/C8	SCREW	2	240	2,4	2,4	*
9	208434	アフペラヨケ	OIL SHIELD	1	L	-	۴	
10	208169A	カペスケット	GASKET	- 1	L	-	F	-
11	201002	スフ®リンク™t®ン	PIN	2	L	£55	F	R
12	210005	オクリーチョウセツフタ	COVER PLATE	1	L	Ė	t.	-
13	5459	E525*/C5	SCREW	6	¢	44	Ç.	3 ,5
14	210003	セン	PLUG	1	L	Ł	F	-
15	5332	ヒラネシ"/€10	SCREW	4	*	÷	704	¢
17	204829	CS	PLUG	1	L	Ε	ㄷ	-
13	204003	オイルケペーシペ	OIL SIGHT GAUGE	1	L	-	۶	-
19	212279	ケイシキハ"ン	TYPE PLATE	1 2				
20	210679	FXE*0	PIN	2	Ĺ	Ĺ		P
21	208669	3*574 \$5*	SCREW	4	_	-	2	
55	2022	h##5"/C10	SCREW	1	1,5	2,5	非	Ç¢.
23	210003	to	PLUG	1	L	٤	c	-
24	240162	セン	PLUG	1	23	*	*	¢
26	202526	キメイバン	NAME PLATE	1	L	Ė	F	R
27	208917-FD		MACHINE BED	1	-	-	_	_
28	208918-FD		MACHINE BED	ī	5 -	-	-	
29	230047	キバンイタ	MACHINE SERIAL NUMBER PLATE	1	_		_	
30	210679	トメピン	PIN	2	L	-	-	-
30	210079			1	1977			
31	240190	ヘイコウヒ・ン	PIN	1	L	-	-	-

Mark 記号	意味	Meanings
*	Screws, Nuts 汎用部品(ネミ	。 ジ、ナット等)
-	Not used. 使用されてい	ません。
L	L32, L52.	
L3N	L32-355, 359,	555, 559.
E	E32, E52, E56	. // //
STR	E32, E52.	
OVR	E52, E56.	
F	F32, F52.	
R	R53, R57.	

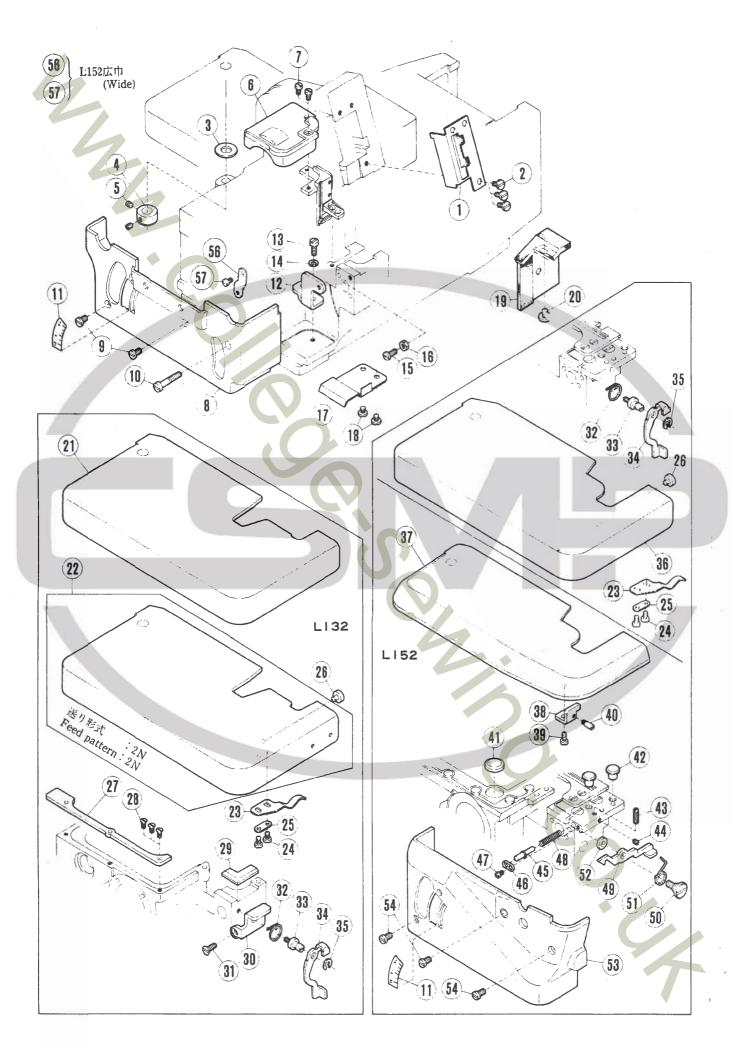


カバー機構(1)

73	126177 (1	,						,
	·					so use		-
REF.	PART NO.					通使月		
NO.		メイシヨウ	NAME	QT.	L	E	F	R
						_		
1	210525	メイハ*ン	NAME PLATE	1	-	E	-	-
2	208792-HD	クワカハ*ー	TOP COVER	1	-	-	-	
3	5095	にラネシ*/C5	SCREW	4	#	*	*	*
4	208481	01224	O RING	1	L	_	F	-
5	208682	ま"ウシンコ"ム	CUSHION RUBBER	1	-	-	-	-
							_	
6	206457	オイルマトペ	WCDNIW THREE LIC	1	L	-	F	_
7	569992	カースケット	GASKET	1	L	•	Г	_
8	208791	1トミチホック	THREAD GUIDE BAR	1	-			\$
9	5060	トメネシャノC3	SCREW	1	*	e C	*	~
10	210037	ブペラケツトノイトミチホ%ウ	BRACKET	1	-	£	_	
• •	4000 1	6 = 4 - W 4 C E	SCREW	1	:,':	*	2)2	*
11	4009-1	t 5 2 5 1 C 5	EYE GUARD COMPLETE	i	Ĺ	STR	F52	R53
12	208747 1175-3	アイカ**ート*(クミ)	SCREW	2	*	0	*	*
13	3091	ヒラネシ ** / C 4	NUT	2			**	*
14	137906		WASHER	2	L	E	F32	R57
15	13/900	""" "	WAShek	-	-	_	, 3-	11.3.
16	208963-FD	2846211	BELT GUARD	1		-	-	-
17	5117	tラネシ*/C5	SCREW	3	O .	*	*	*
18	208684-FA		CUSHION RUBBER	2			<u>.</u>	_
19	208683-FA		CUSHION RUBBER	- 1	-	-\	-	-
20	208341	277 * 3 (5 + *)	BED COVER PLATE (RIGHT)	ī	L	- \	F	
2.0	200341	777 2121 7	DES COVER SERVE TRIONITS	_	-			
21	5117	Ŀラネシ ゃ/ C5	SCREW	6	ξt.	2,4	#	*
22	208342	カペスケット	GASKET	1	L	-	F	-
23	208919	277"3(E3"")	BEDPLATE	1	L	-	F	-
24	4009-1	ヒラネシ*/C5	SCREW	7	200	2,4	122	**
25	5482	บ _ุ ทุกของ / CS	SCREW	1	*	*	\$2	3/4
• •								
26	208921	カペスケット	GASKET	1	L	-	F	-
27	204848A	20137	FABRIC GUARD	1	L	-	F	•
28	4009-1	L545W/C5	SCREW	2	13	*	¢	*
29	209170-HD	ハリホック カハルー	NEEDLE BAR COVER	1	-	-	F	-
30	202653	ヒョンツキネシャノC4	PIN	2	L	-	F	R53
31	202689	19/14	FLAT SPRING	1	L.	-	F	R53
32	1234	ヒラネシ*/C4	SCREW	2	:	**	ů.	*
33	204223	131143	FLAT SPRING	1	L	-	F	-
34	4009-1	ヒラネシ*/こう	SCREW	1	*	*	*	*
35	198192	ホックシンコック	CUSHION RUBBER	1	L	STR	F	R53
							e /	R53
	203724	メイハ"ン	NAME PLATE	1	L	•		100
37	208924	マエカハ"ー	FRONT COVER	1	•	•	2	4.
38	209187	₹ エ カハ*-	FRONT COVER	1	_	- I - 2		_
39	208926	₹ エ カハ"−	FRONT COVER	1	_	1/4	7	_
40	208982	マエカハ"ー	FRONT COVER	1	-			
	200004	ZINN"-	FRONT COVE?	1	-/	-	-	-
41	208984 208986	ZINN"-	FRONT COVER	1	-	-	-	-
42	208988	₹15/\"=	FRONT COVER	1	-	-	-	-
43 44	208990	211/1"-	FRONT COVER	1	-	-	-	-
45	208928	キェルバー たンシ ^M	HINGE	i	-	••	F	-
4)	690760							
45	210047	カペスケット	GASKET	1	-	Ε	F	•
47	1202	ヒラネシャ/こ4	SCREW	3	2,5	2:	**	rj:
48	137906	サ ッカ ペネ	WASHER	3	L	ε	F32	R57
49	208009	↑↑3 ウピ ン	PIN	1	L I	Ē	F	•
50	200555	F × 7	RETAINING RING	1	L	E	F	R53
,,	240777	***						
51	5292	F**5"/C3	SCREW	2	2,4	zţt	*	\$
52	208010	77519N**	SPRING	1	L	-	F	-
53	5095	たラネシ [™] /C5	SCREW	1		302	*	*
54	5137	ロッカクナット/C5	NUT	1	:07	**	zje	\$
55	204681	コロモ ヨケ ホシッヨイタ	SPACER	1	L		F52	-
		-						
56	2922	とうネシ™/C1	SCREW	1	::	\$\tau_{\text{c}}	*	*
57	209374-FD	ベルトカバー(クミ)	BELT GUARD COMPLETE	1	-	-		

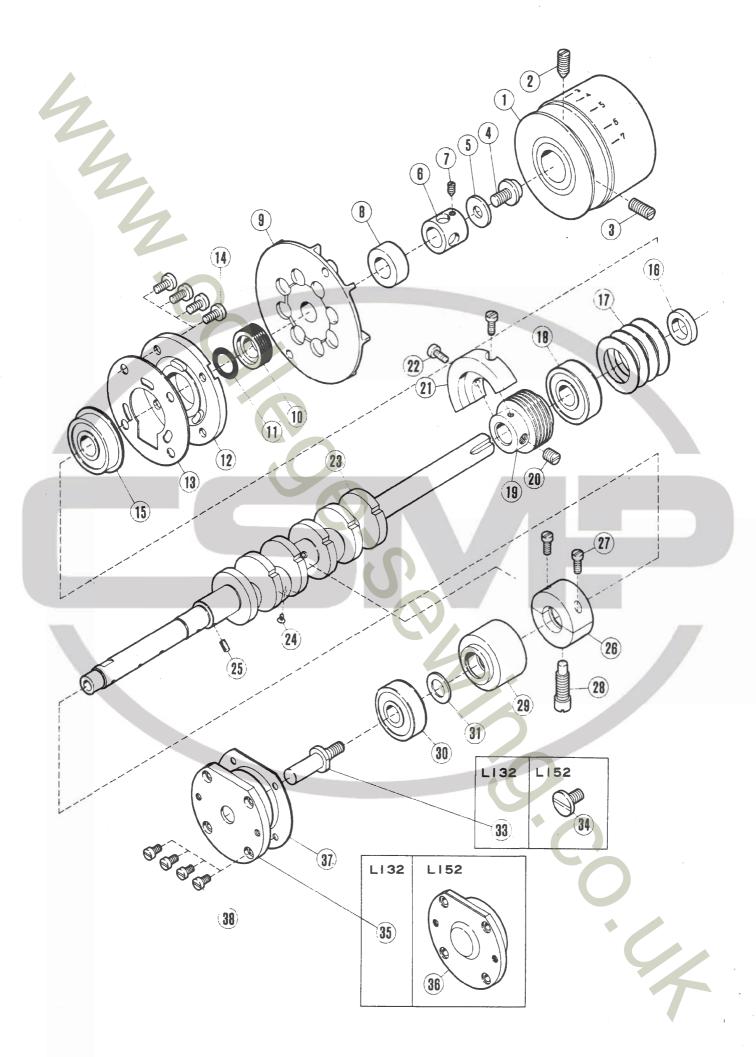
See page 3 for the meanings of the contents in the list.

表内容の意味は、3頁をご参照ください。



COVER(2)

13.	INC ITT / m	•/	•				,	/
					Al	so use	d for:	
						通使月		
REF.	PART NO.							
40.	7" 11" >	メイショウ	NAME	CI.	L	Ε	F	R
,,,,								
	269/30	x>13	FACE PLATE	1	L	-	F	R53
1	208430							*
5	4009-1	とうネシ */ C5	SCREW	3	\$\$	*	*	
3	202576	サペカペネ	WASHER	1	L	-	F	R57
4	201139	カラー	COLLAR	1	L	-	F	R
		F×45*/C5	SCREW	2	*	\$	*	:::
5	1457	アメイジ・・・・・・・・・・・・・・・・・・・・・・・・・・・・・・・・・・・・	SCREW	-	191			•
5	208945	オクリエキセンカハペー	FEED ECCENTRIC COVER	1	L	-	F	-
7	5328	ヒラネシ*/C4	SCREW	2	:5:	1,0	#	:::
8		ヨコカバッー/ヒロババッヨウ	SIDE COVER	1	L	-	F	-
				2	*	¢	**	¢
0	5091	ヒラネシ*/C5	SCREW					
10	5182	ヒラネシ*/ じ5	SCREW	1	*	**	n)t	**
11	208950	ヒヨウシ"ハ"ン	INDICATION PLATE	1	-	-	F	~
				ī	L	-	F	-
12		F#13	SPACER		_			
13	2902	ヒラネジ"/C5	SCREW	1	*	**	**	*
14	202286	ハルネサルカルネ	WASHER	1	L	E	F	R57
15	5441	t5%5*/C5	SCREW	1	c)t	¢	#	4
1,	7442	C)#5 /C)	SCIEN	_				
	2011	ONE SERVICE	No. 17				***	ş.
15	3044	ロツカグナットノC5	NUT	1	*	*	*	*
17	210007	オクリタペイ カハ"ー	FEED BAR COVER	1	L	Ε	-	-
13	2905	とラネシ"/C5	SCREW	2	¢	1,5	Ç.	\$2
		P7"535(5+")	OIL SHIELD COMPLETE	1	L	-	F	-
19	203604							*
20	5147	ヒラネシ"/C5	SCREW	1	*	**	nie .	**
21	209145	クロスプ・レート(クミ)	CLOTH PLATE COMPLETE	1	-	- 1	-	-
22	209081	2027° b=1 (25)	CLOTH PLATE COMPLETE	1	-	-	-	-
						_		Na.
23	204218	19/11/2	FLAT SPRING	1	L	-	F	1
24	1216	とラネシ*/C4	SCREW	2	7,0	2)2	*	*
25	200152A	יית מיית מיית	WASHER	1	L	-	F	R
٠,	COOLOCK	7 % 1	7113711211					
2.	200402	AMALIA 2017	CHEULON DUDGED	1	L	_	F	-
25	208482	ホ~ウシンコ~ム	CUSHION RUBBER	1		_		
27	204242	ホペクシンコペム	CUSHION RUBBER	1	L 32	-	F32	•
23	5022	サラネシ"/C3	SCREW	3	*	*:	ψ.	**
29	204243		CUSHION RUSBER	1	L32	-	F32	+
		ボックシンコッム				100	F32	
30	208741	ストツハ゜ー	STOPPER	1	L32	•	135	
31	1732	サラネシ*/C5	SCREW	1	131	*		#
3?	208740	\$5"III"\$	SPRING	1	L	-	F	-
					Ĺ	-	F	_
33	208738	ヒ* ンツキネシ*	SCREW	1				
34	208737	カイヘイレハ"ー	LEVER	1	L	-	F	-
35	201629	トメウ	RETAINING RING	1	L	-	F	-
								_
2.4	200712	007381 1/051/20000056	CLOTH PLATE COMPLETE	1	L52	_	F52	-
	208612	7UA7-D-F(7577EUMM"37	CLOTH FLATE COMPLETE			_		7_
37	208611	クロスフェレート(クミ)ノセマハハ~ヨウ	CLOTH PLATE COMPLETE	1	L52	-	F52	
38	204744	フ パ ラケツト	BRACKET	1	L52	-	F53	-
30	1202	tラネシ*/C4	SCREW	1	:/:	2 /	*	\$
-			PIN	ī	L52	-/	F52	_
40	204743	に●ンツキネシ™	LIA	_	- 2 2		7.	
				_	1.0			
41	204827	ホックシンコッム(ヒタッリ)	CUSHION RUBBER (LEFT)	1	L52	•	F52	_
42	204749	ホックシンコッム(ミキッ)	CUSHION RUBBER (RIGHT)	2	L52	-	F52	-
				1	*	2,2	*	¢
43	1435	F x 25 "/ C 5	SCREW					\$
44	1459	トメネシペノじ4	SCREW	1	*	*	*	***
45	204746	タ ^ ンツキセ * ン	PIN	1	L52	-	F 5 2	_
	•			4				
, ,	20/7/7	140	GUIDE	1	L52	-	F52	-
46	204747	FX13			*	z;z	rt.	÷
47	5053	とうネシ*/C4	SCREW	1		*,*		
48	204748	アツシエクハペネ	SPRING	1	L52	-	F52	-
49	204742	ラツチ	LATCH	1	L 5 2	-	F52	-
50	5362	タッンツキネシッノC5	SCREW	1	r‡e	3/2	200	ıζt.
0.0	2506	2 37143 703	William Control of the Control of th					
					1.6.3		563	_
51	204745	ネシ"リハ"ネ	SPRING	1		-	F52	-
52	208245	ካ " ከ " \$	WASHER	1	L52	E	F	-
53		A ヨコカハ"ー/セマハハ"ヨウ	SIDE COVER	1	L52	-	F52	-
				3	*	*	2/2	**
5.4	5091	ヒラネシ*/C5	SCREW	ر	*		•	-
					_			
5 6	201957	トメイタ	SPACER	1	L52	-	F52	-
	204867				ψ.	0.0	*	20-
5 7	5 1 1 3	ヒラネジ/ C5	SOREW	1	Ąš	3,6	**	*

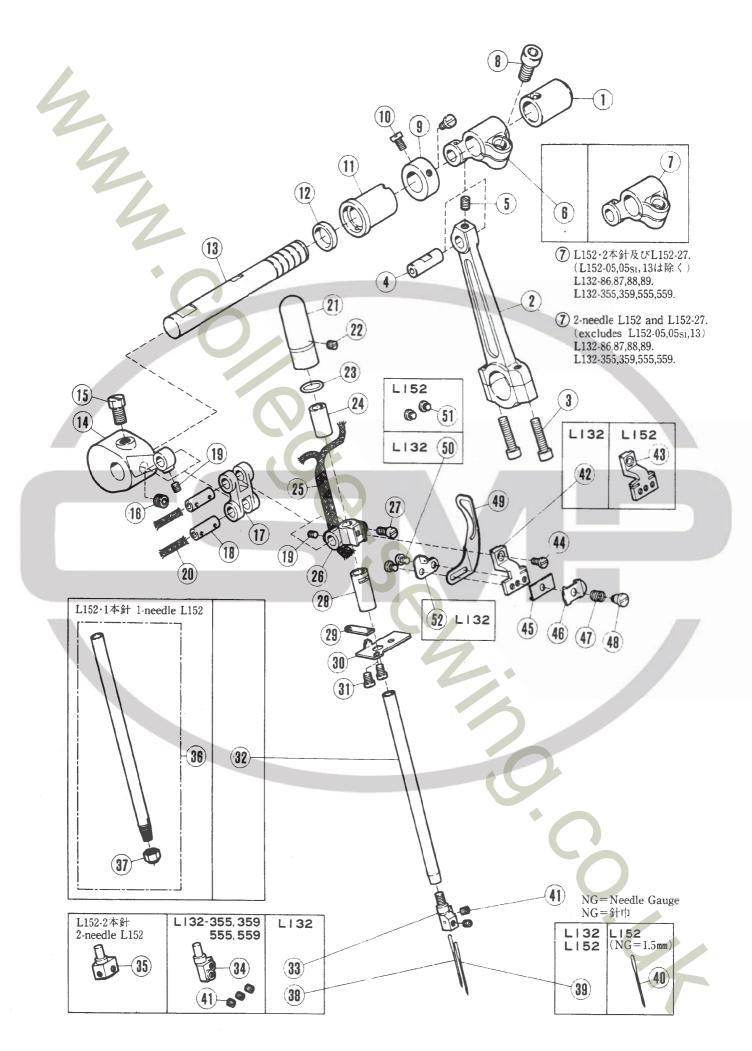


主軸機構

CRANKSHAFT MECHANISM

					Al	so use	d for:	
REF.	PART NO.				共	通使月	月機種	
NO.	7" N" 5	メイショウ	NAME	QT.	L	E	F	R
1	208685-HD	7*-9-	PULLEY	1	**	-	•	•
5	5080	N##9*/C9	SCREW	ī	200	2,5	rột .	*
3	5081	1745 /C7 1745 /C9	SCREW	î	¢		ž.	\$
4	5549	ヒラネシャ/C9	SCREW	1	à	*	ø	4
			WASHER	1	L	_	F	
5	204023	7 M D M Z	WASHER	1	L		r	
6	204026	カラー	COLLAR	1	L	400	F	-
7	5267	トメネシ*/C4	SCREW	1	101	1,5	2,2	ţ:
3	208690	スつ・ーサー	SPACER	1	-	-	-	-
9	206934	772	FAN	1	-	-	-	•
10	205476	77*5+1	OIL SEAL COLLAR	1	L	-	F	-
					_			
11	208272	3452**	O RING	1	L	-	E	R
75	208477	1413	PLATE	1	L	-	F	-
13	204022	カペスケット	GASKET	1	_	-	F	-
14	5117	ヒラネシ*/C5	SCREW	4	*	5 ;:	a)t	‡
15	204020A	ホルールヘルアリングル(8)	BALL BEARING	1	L	-	F	•
15	204019A	チュウカンリングル	SPACER	1	L	-	F	•
17	204018	クラハペネ	WASHER	4	L		F	-
18	201523A	ホルールイルアリングル	SEARING	1	L	-	F	-
12	204136	24-4	WORM	1	L	-	_	-
20	2022	FXX5"/C10	SCREW	1	*	*	150	÷
2.7	2021	1745 / (10	Sener	-				
21/	208689	ハキランスウェイト	BLANCEWEIGHT	1	-	- 3	-	-
-22	1175-2	ヒラネシ*/ C4	SCREW	2	:/:	3%	*	¢
23	208951	クランクシ 0	CRANKSHAFT	1	-	-	-\	-
24	5304	サラネ5*/C1	SCREW	1	101	2,2	\$ \	***
25	207358	+1917IUF	OIL FELT	1	L	-	-	R57
26	204016	フペツシ1(チ1ウカン)	BUSHING (CENTER)	1	L	-	F	•
27	1170-1	t545"/C4	SCREW	2	\$ \$	ů.	100	\$
23	5240	E®ンツキネシ*/C10	SCREW	1	s(e	*	*	
29	204014	7""91(9"1)	BUSHING (LARGE)	1	L	-	-	-
30	204010	ホ"ールへ"アリンク"	BALL BEARING	1	L	٤	F	-
31	204789	יי"ח"ג	THRUST WASHER	1	L	£32	F	• =
33	204873	タキンツキヒ*ン	CRANKSHAFT EXTENSION	1	L32	E32	F32	-
34	5361	t5*5"/C8	SCREW	ī	*	*	200	¢
35	204881	ハウシャンクト	HOUSING	ī	L32	E 32	F32	
	504001	11/3/3/	10001110	•				
36	204737	ハウシ"ンク"	HOUSING	1	L52	OVR	£25	-/
37	204319	かべスケツト	GASKET	1	L	٤	F/	7-
38	5328	ヒラネシ"/ C4	SCREW	4	Ç¢.	a¦c	*	4

	Mark 記号	意 味 Meanings
	*	Screws, Nuts, 汎用部品(ネジ、ナット等)
	(-)	Not used. 使用されていません。
	L	L32, L52.
	L3N	L32-355, 359, 555, 559.
	E	E32, E52, E56.
	STR	E32, E52.
4	OVR	E52, E56.
	F	F32, F52.
	R	R53, R57.

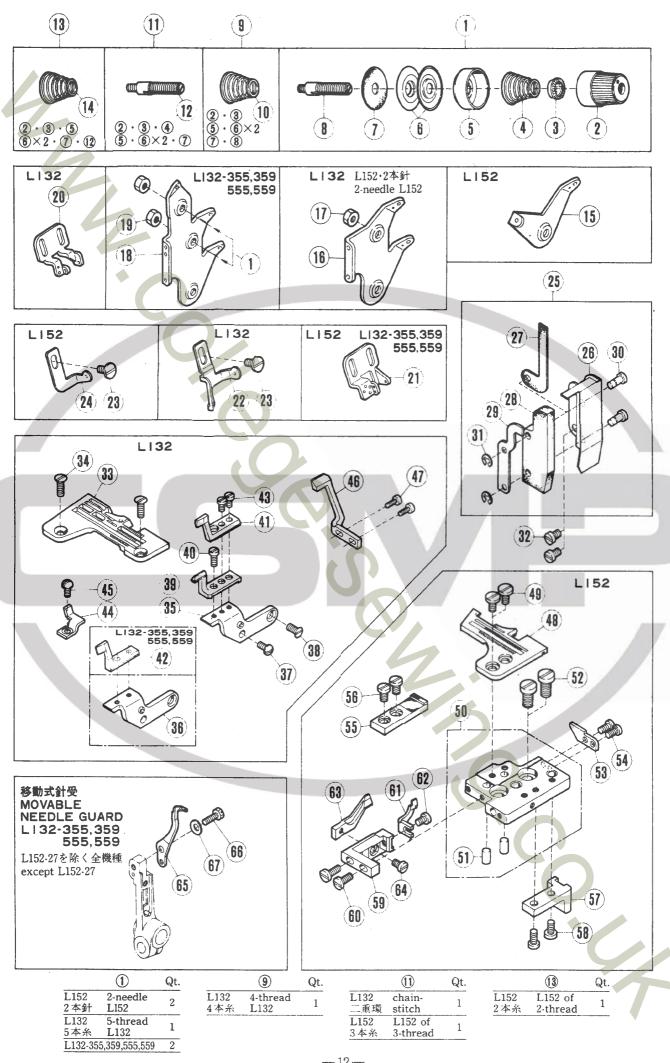


NEEDLE DRIVE MECHANISM(1)

25 17	- 100-117 (• /				_ Δ	iso use	d for:	
REF.	PART NO.					通使		
NU.	7" "" 5	メイレヨウ	NAME	QT.	L	٤	F	R
1	208249	7""931 (E#")	BUSHING (RIGHT)	1	L	-	F	_
5	204029	אלנים	CONNECTION	ī	Ē	-	-	-
3	5233	ヒラネシ*ノC?	SCREW	2	ž:	:/:	1,1	*
4	205495	ヘイコクモ *シ	PIN	1	L	-	F	R
5	5234	トメネシ"/C?	SCREW	1	¢	*	**	\$
6	2013608	2552(550)	CRANK (REAR)	1	L	-	F	R53
7	2014418	クランク(ウンロ)	CRANK (REAR)	1	L		F	R53
3 9	5381	たうネシ*/C10 カラー	SCREW THRUST WASHER	1	ti I	**	¢ F	≎ R
10	5328	t525"/C4	SCREW	1	÷	*	***	*
11	208248	2*""921 (tg\")	BUSHING (LEFT)	1	L	-	F	-
12	208250	オイルシール	OIL SEAL	1	L	-	F	-
13	200247	5"2	SHAFT	1	<u>L</u>	-	=	-
14	208424	2522/21	CRANK (FRONT)	1	L	-	F	R53
15	2022-4	ロッカクネシ 、/ C10	SCREW	1	*	7,5	**	*
15	5312	F****/C10	SCREW	1		s,r	¢	*
17	208425	152	LINK	1	L	-	F	R53
18	200654	1130000	PIN	2	L	-	F	R53
19	5292 202176	F x x 5 " / C 3	SCREW	2	*	# E 7 3	* F	‡ Den
		*1916E	OIL WICK	2	L	E32		R53
21	208621	+ + "" 7 °	CAP	1	L	-	F	R53
2.2	1457	Fxx5"/C5	SCREW	1	2)5	***	*	#
23	200030	0152"	O RING	1	L	-	F	R53
24	204625A	7 " " 51 (51)	BUSHING (UPPER)	1	L	- -	E ,	R53
23	212186	‡101tt	OIL WICK	1	٢	E32	_	R57
26	208427	N9#"03"#	NEEDLE BAR CLAMP	1	Ĺ	-	F	R53
27	1170-3	とラネシ"/じ4	SCREW	1	\$	*	*	*
28	204627A	フ"ツシ1(シタ)	BUSHING (LOWER)	1	L	-	c	R53
53	208617	フェルト	OIL FELT	1	L	-	F	R53
30	208616	לפב"כ	DUST SHIELD	1	L	-	٤	-
31	5053	とラネシ*/じ4	SCREW	2	101	XI.	T _i T	¢
32	208703	シックノハリホック	NEEDLE BAR	1	L	••	E	R53
33	XXXXXX	U11 + " ×	NEEDLE HOLDER	1				
34	XXXXXX	N4 + " ×	NEEDLE HOLDER	1				
35	XXXXXX	N11 F" X	NEEDLE HOLDER	1				_
35	204623	ハリホペウ (クミ)	NEEDLE BAR COMPLETE	1	L	-	F52	R53
37	3119	ハリトペメナツト	NUT	1	÷.	**	4	#
3.3	DCX27	11.1)	NEEDLE	1	L	STR	7	-
39	DCX27	17.17	NEEDLE		L	STR	-	-
40	DCX3	11.11	NEEDLE	2	-	24	7	R53
41	5292	F # # # # # # # # # #	SCREW	2 .	*	aţt.	2,5	*
42	204706	コチョウシータ"イ	RETAINER BRACKET	1	L32	-	F32	•
43	202705A	コチョウシ タペイ	RETAINER BRACKET	1	L52	_	F52	R53
44	5359	ヒラネシ"/ころ	SCREW	1	**	aja	*	*
45	202495	ፆ ቻሽ [™] ኞ	GUIDE	1	L	-	F	R53
46	200041	チョウシサペラ	GUIDE	1	L	-	F	R53
47	209068	79510 NM2	SPRING	1	L	-	F	•
43	9070-2	タペンツキネシペノなら	SCREW	1	2,4	200	क्षेत्र	102
49	202706A	11-24	TAKEUP	1	L	-	F	R53
50	1136	ヒラネシ*/C3	SCREW	2	**	*	*	**
51	5299	とラネシ*/C3	SCREW	2	::	37,6	z*t	¢.
52	204707	1 h = + (C) / 11 11 1 h	THREAD GUIDE	1	L32	-	F32	-

×××××は、88~94頁参照 See pages 88~94 for ××××××.

意味	
,0, ,,,	Meanings
Screws, Nu 汎用部品(ネ	ts, ジ、ナット等)
Not used. 使用されて	いません。
L32, L52.	
L32-355, 359	9, 555, 559.
E32, E52, E5	56.
E32, E52.	
E52, E56.	
F32, F52.	
R53, R57.	
	汎用部品(オ Not used. 使用されて L32, L52. L32-355, 355 E32, E52, E5 E32, E52. E52, E56. F32, F52.

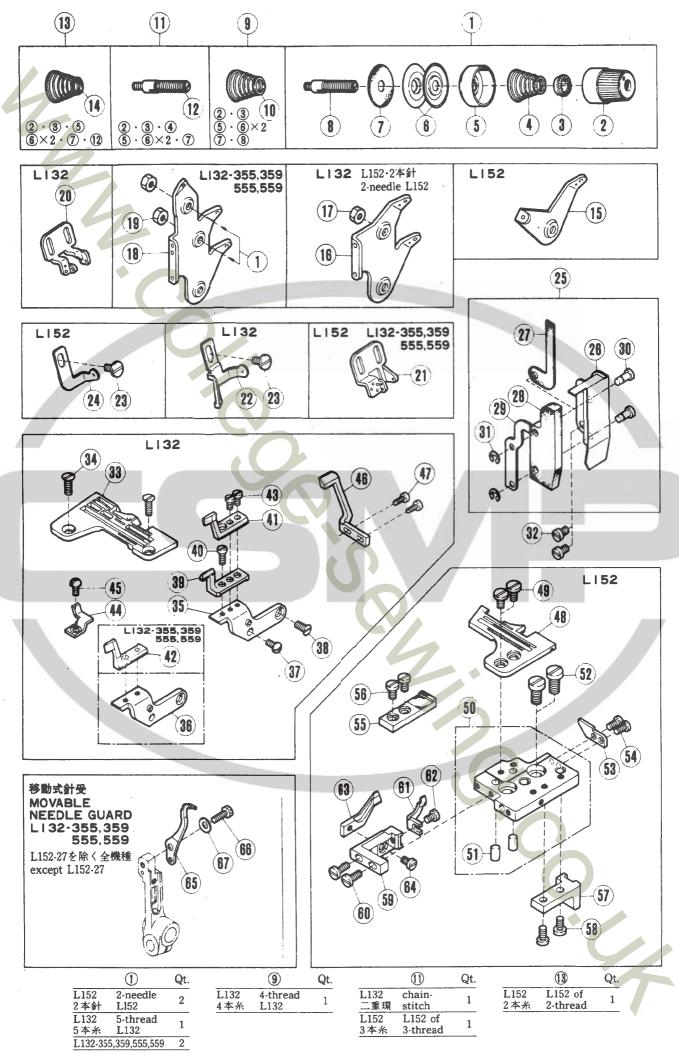


針棒機構(2)

NEEDLE DRIVE MECHANISM(2)

					Al	so use	d for:	
REF.	PART NO.				共	通使月	月機種	
NO.	フ* ハ* ン	メイショウ	NAME	QT.	L	E	F	R
1	209174	イトチョウシ(クミ)(キョウ)	THREAD TENSION COMPLETE	1	L	-	F	-
2	208447	ツマミ	POST NUT	1	L	£	F	R57
3	208448	ラチェツト	SPRING BUSHING	1	L	Ε	F	R57
4	201037	アツシェクハwネ(キョウ)	TENSION SPRING (HEAVY)	1	L	E56	F	R57
5	208450	ウケサペラ	CAP	1	L	£	F	R57
6	210319	チョウシサペラ	DISC	2	L	E32	F	-
7	208449	フェルト	FELT	1	L	E32	F	R57
8	5143A	チョウシホペウ(タン)	STUD	1	tie.	\$\$	245	¢:
9	209175	15 305 (0E) (5 to)	THREAD TENSION COMPLETE	1	L	-	F	-
10	201068	アツシ1211** (シ*ヤク)	TENSION SPRING (LIGHT)	1	L	Ε	F	R57
11	210529	167305(25)(430)	THREAD TENSION COMPLETE	1	L	E56	F	-
12	5082A	チョウシホペク	SCREW STUD	1	:/::	2,12	40	**
13	210530	117305(75)(720)	THREAD TENSION COMPLETE	1	L	E	F	-
14	201036	アツシュクハ"ネ(チュウ)	TENSION SPRING (MEDIUM)	1	L	Ε	F	R57
15	208794	1173099"1	THREAD TENSION GUIDE	1	-	-	-	-
16	208793	イトチョウシタペイ (でホンハペリ)	THREAD TENSION GUIDE/2-NDL	1	-	-	_	_
17	5137	1773555 1 (2m5h 47)	NUT	1	4	2,2	şt.	ø
13	209161	11737777765	TENSION GUIDE	1	L3N	7	_	-
19	5137	ロッカクナットノC5	NUT	2	*	ste	250	*
20	208778	1h= f(A) / NU1h	NEEDLE THREAD GUIDE	1	L32	-	F 32	_
2.0	200776	1727(A)///91F	NEEDLE INKEND BUIDE	1	() c		F 32	
21	208777	イトミチ(A)/ハリイト	NEEDLE THREAD GUIDE	1	L52	-	F52	R53
22	208399	イトミチ(ペ)/ハリイト	NEEDLE THREAD GUIDE	1	L32	-	F32	-
23	4009-1	E 5 2 5 1 / C 5	SCREW	1	z)te	i(c	*	
24	208400	11===(9)/1111+	NEEDLE THREAD GUIDE	ī	L52	-	F52	-
25	208568	カリホック リンク カハッー クミ	NEEDLE BAR LINK COVER COMPLETE	1	L	-	F	R53
				_				
26	203560	カリホックリンクカハッー	NEEDLE BAR LINK COVER	1	Ł	-	F	R53
27	208561	\$2027IUF	OIL FELT	1	L	-	F	R53
23	200562	キュウュフェルト	OIL FELT	1	L	-	F	R53
29	208563	1412	OIL FELT PLATE	1	L	-	F	R53
30	208713	3*59+t*5	PIN	2	L	-	F	R53
31	200555	トメワ	RETAINING RING	2	L	E	F	R53
32	5113	t525"/C5	SCREW	2	ů:	*	zýt	*
		-						

Mark 記号	意 味 Meanings
÷	Screws, Nuts, 汎用部品(ネジ、ナット等)
_	Not used. 使用されていません。
L	L32, L52.
L3N	L32-355, 359, 555, 559.
E	E32, E52, E56.
STR	E32, E52.
OVR	E52, E56.
F	F32, F52.
R	R53, R57.



針棒機構(3)

NEEDLE DRIVE MECHANISM(3)

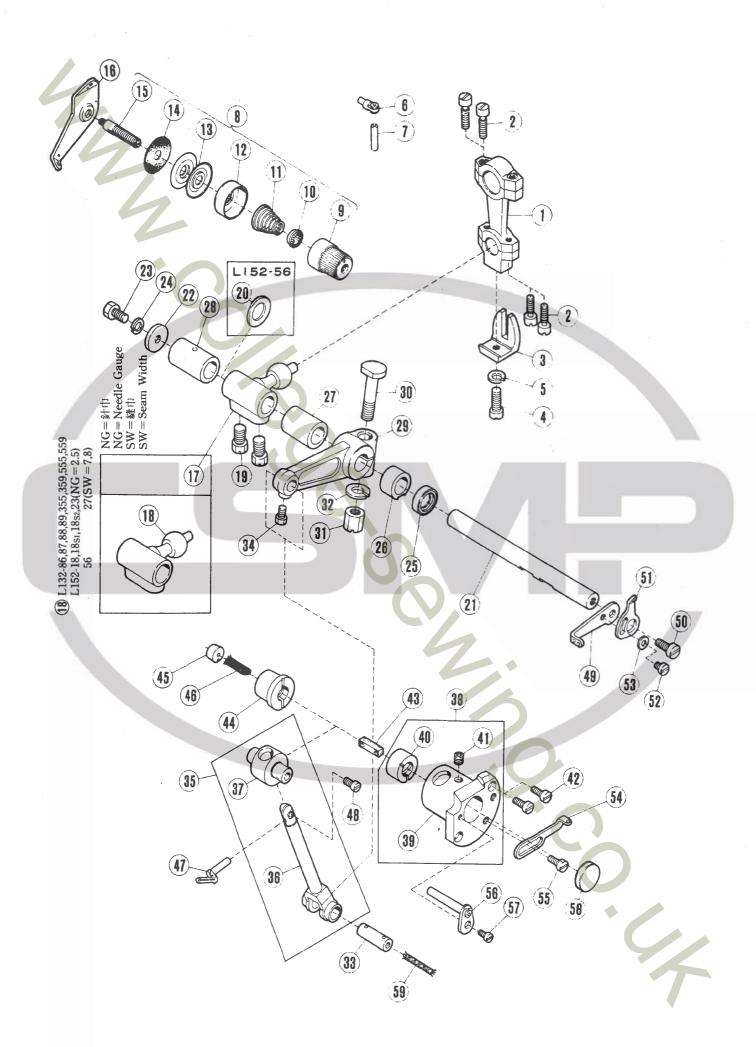
Also used for:

						SO USEC		
25.5	PART NO.				共	通使用	機 種	
NO.	7" N" >	メイシヨウ	NAME	QT.	. L	Ε	F	R
33	XXXXXX	N943	NEEDLE PLATE	1				
34	1732-HC	7545*/05	SCREW	2	2,2	**	*	*
35	204783	フッラケットノハリウケ	BRACKET/NEEDLE GUARD	. 1	L32	-	F32	-
36	209160	フ"ラケットノハリウケ	BRACKET/NEEDLE GUARD	1	L3N	•	-	
37	5227	たラネシ*/C3	SCREW	1	*	*	*	#
31	3221	C7+3 7C3	36112#	*	·	•	•	•
38	5107	サラネシ*/C5	SCREW	1	12	**	*	#
39	204781	ハリクケ(クショ)	NEEDLE GUARD (REAR)	1	L32	-	F32	-
40	5012	Eラネシャ/C3	SCREW	1	178	264 210	ψ.	252
41	204782	ハリウケ(マエ)	NEEDLE GUARD (FRONT)	ī	L32	-	F32	-
42	209159	ハリウケ(マエ)	NEEDLE GUARD (FRONT)	î	L3N		-	_
46	20,11,	1177(12)	TEEDEE GORRO TI ROTTI					
43	5029	ヒラネシ*/ C3	SCREW	2	*	2,5	*	*
44	XXXXXX	ハリウケ (マエ)	NEEDLE GUARD (FRONT)	1				
45	5227	ヒラネシッ/(3	SCREW	1	*	202	2,2	200
45	XXXXXX	ハリウケ (クシロ)	NEEDLE GUAPO (REAR)	1				
47	5492	t549"/C1	SCREW	2	*	:00	27,2	¢
7.	7476		36 1211					
43	XXXXXX	11117	NEEDLE PLATE	1				
49	4009-1-H	OE 545 1/C5	SCREW	2	0	1,2	2/2	\$
50	204750	フ " ラケット/ハッイタ	BRACKET/NEEDLE PLATE	1	152	-	F52	-
51	204630	ヘイコクヒ ¶ン	PIN	2		-	F 5 2	-
52	5357	E525"/C9	SCREW	2	*	1(1	475	:
J :-	737.							
53	204631	+ -	KEY	1	L52	- ~	F52	-
54	5142	Eラネシ"/C4	SCREW	2	s‡s	%	202	4:
55	200735	ハリイタウケ	NEEDLE PLATE SUPPORT	1	L52	-	F52	-
56	5091	E529*/C5	SCREW	2	*	**	*	3/2
*57	204752	フペラケットノシャヨウキャ	BASE/EDGE GUIDE	1	L52	•	F52	-
*) '	204.02	7 77777 371	SASEVE SOL WOLDE					
*58	5091	たラネシ™/C5	SCREW	2	173	¢	ξ¢.	*
59	204636	フッラケットノハリウケ	BRACKET/NEEDLE PLATE	1	L52	-	F52	-
60	1175-3	とラネシャ/じ4	SCREW	2		sje	÷	*
61	XXXXXX	ハリンケ(マエ)	NEEDLE GUARD (FRONT)	i				
95	1206	ヒラネシ*/C4	SCREW	1	4		*	#
U c.	1600	2743 764	SCHEN	0.77				
63	xxxxxx	ハリウケ(ウシロ)	NEEDLE GUARD (REAR)	1				
64	1206	ヒラネシ*/C4	SCREW	1	1,8	400	¢	\$
65	209009	イトやウシキハリウケ	MOVABLE NEEDLE GUARD	1	L	-	F	•
66	5501	ロックネシャ/C4	SCREW	1 1	5%:	471	\$\$	¢
67	210930	プラハペネ	WASHER	1	L	STR	F	-
0,	C. 4 . 3 .	7 7 T		_	-		- 2	_

×××××は、88~94頁参照 See pages 88~94 for ×××××、

**: L152-01, 01_{S1}, 02, 17, 17_{S1}, 25用 **: For L152-01, 01_{S1}, 02, 17, 17_{S1}, 25

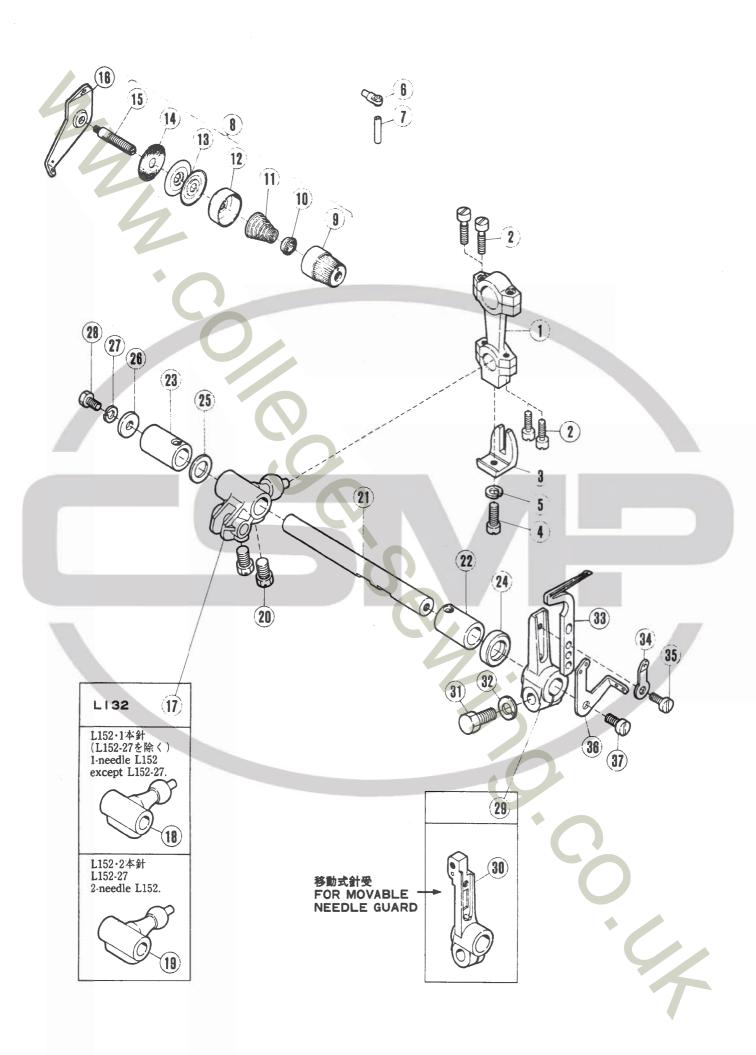
Mark 記号	意味	Meanings
幸	Screws, No 汎用部品(uts, ネジ、ナット等)
-	Not used. 使用されて	いません。
L	L32, L52.	A
L3N	L32-355, 35	9, 555, 559.
E	E32, E52, E	56.
STR	E32, E52.	
OVR	E52, E56.	
F	F32, F52.	
R	R53, R57.	



UPPER LOOPER DRIVE MECHANISM

- ^							d for: 用機種	
REF.	PART NO.	メイショウ	NAME	QT.		188 13C /	かな性 F	R
	2211	m 118.4 M					_	
	208346	ロット** ヒラネシ*ノC4	CONNECTION	1	Ļ	-	F	
3	5376 201074A	フレト"メ	SCREW GUIDE/CONNECTION	4	: 1	*	≎ F	≎ R
4	5546	£345*/C5	SCREW	1	L	Ķ:	*	r. ⇔
5	202286	11"27"7"2	WASHER	1	Ĺ	E	F	R57
				_	_	-		
6	201439A	イトミチ	EYELET	1	_	£	-	-
7	A220102	N° 17°	PIPE	1	L	-	F	-
3	210531	イトチョウシ(クミ)(シ"ヤク)	THREAD TENSION COMPLETE	1	L	E	F	567
10	203447	ツマミ ラチェット	POST NUT SPRING BUSHING	1	<u>. </u>	E E	r.	R57 R57
10	200446	7117	SENTING BOSHING	*	_	_		N 3 1
11	201068	PU010114(0"10)	TENSION SPRING (LIGHT)	1	L	٤	Ł.	R57
12	208450	ウケサペラ	CAP	1	L	Ε	F	R57
13	210319	チョウシサヅラ	DISC	2	L	E32	F	-
14	208449	71101	FELT	1	L	£32	F	R57
15	5082A	チョウシホック	SCREW STUD	1	*	ije.	蒜	*
15	208795	イトチョウシタッイ	THREAD TENSION GUIDE	1		_	-	-
17	204043A	.2552(450)	CRANK (REAR)	1	1	_	F	-
18	204783	クランクノスホンハッリ	CRANK/2-NEEDLE	1	L52	-	r 5 2	-
19	2022-4	ロッカクネシッ/C10	SCREW	2	*	*	#	*
20	240102	ŋ"n"#	THRUST WASHER	1	L	E32	F	-
	2102:4			_				
21	210281	949	SHAFT THOUSE MACHER	1	L	£32	F	
23	204107	サッカッネ ロッカクネシッ/C5	THRUST WASHER SCREW	1	L	£	F	*
24	202286	ハルネサルカルネ	WASHER	1	* L	e E	F	# R57
25	204052A	オイルシール	OIL SEAL	1	1	£	F	-
26	208292	7*991(71)	BUSHING (FRONT)	1	L	***	F	-
27	210297	7 1952	BUSHING	1	L32	E32	£35	•
29	2040558	7*"991(990) 25-267**	BUSHING (REAR)	1	-	-	E	
30	5239	クランク(マエ) ヒラネシペ/C10	CRANK (FRONT) SCREW	1	L		*	4
3.7	J.C. J.7	C7#5 /C10	JC4E#	1	*	**	176	*
31	5266	ロツカクナツト/С10	NUT	1	**	s(e	rite.	¢
32	202045	パペネサ"カ"ネ	WASHER	1	L	E	F	-
33	208258	ヘイコクヒ° ン	PIN	1	Ĺ	-	E	-
34	5084	ロツカクネシッノC5	SCREW	1	:	:4:	24	έ:
35	208976	クワルーパ [®] ータ [®] イ(クミ)	UPPER LOOPER HOLDER COMPLETE	1	L	-	-	_
35	208974	クワルーハ* - 3×イ	UPPER LOOPER HOLDER	4	L	_	. /	
	210107	クワルーハ*ー アンナイ	GUIDE/UPPER LOOPER HOLDER	1	L	Ε	F/	
38	209250	ハウシャンクト (クミ)	HOUSING ASSEMBLY	1	L	_	F	/-
39	208937	ハウシ "ング"	HOUSING	ī	Ĺ		F	-
49	210109	フ"ツシュ(マエ)	BUSHING (FPONT)	1	L	E	F	•
			CORCIL		. 33			
41	5408	F 3 3 4 7 C 7	SCREW	1	*	*	- (t 	*
42	1175-2	とうネシ*/C4 キ ュウエフ エルト	SCREW OIL FELT	2	ů.	≉ E	≎ F	*
44	204274	7**751(750)	BUSHING (REAR)	1	-	<u> </u>	F	_
45	208592	to	CAP	1	Ļ	-	F	-
2.000	357.07			15	-			
46	202175	‡191 LE	OIL WICK	1	L	Ë	F	R57
47	XXXXXX	クワルーハ°ー	UPPER LOOPER	1				
48	1998-2	E525*/C4	SCREW	1	*	*	≎ F	# -
50	208445	イトクリノウワルーハ*ー とラネシ*/C5	THREAD TAKEUP/UPPER LOOPER SCREW	1	*		*	
30	2702		SUNCE		**	Tr.	-1-	*
51	204902	ホシ〝ヨイトクリ	AUXILIARY TAKEUP	1	1	•	F	-
52	2921	E525*/C3	SCREW	ī	2),1	*	¢	¢
53	202875	7"7"2	WASHER	1	L	E32	F	R57
54	204905	イトミチ(シタ)ノクフルーハ*ー	THREAD GUIDE (LOWER)	1	L	***	F	-
55	2905	ヒラネシ*/C5	SCREW	1	*	**	*	¢
	20/003	119 479 4 7 1	THREAD PIPE (LOWER)	1	L52		F52	_
56 57	204903 5012	N* イフ* (リタ) ヒラネシ*/C3	SCREW	1	L∋Z	*	#	*
58	208173	セン・シックとう	CAP	1	Ĺ	É	E	
59	202175	†191¢₹	OIL WICK	1	Ĺ	Ē	F	R57

XXXXXXは、88~94頁参照 See pages 88~94 for XXXXXX.



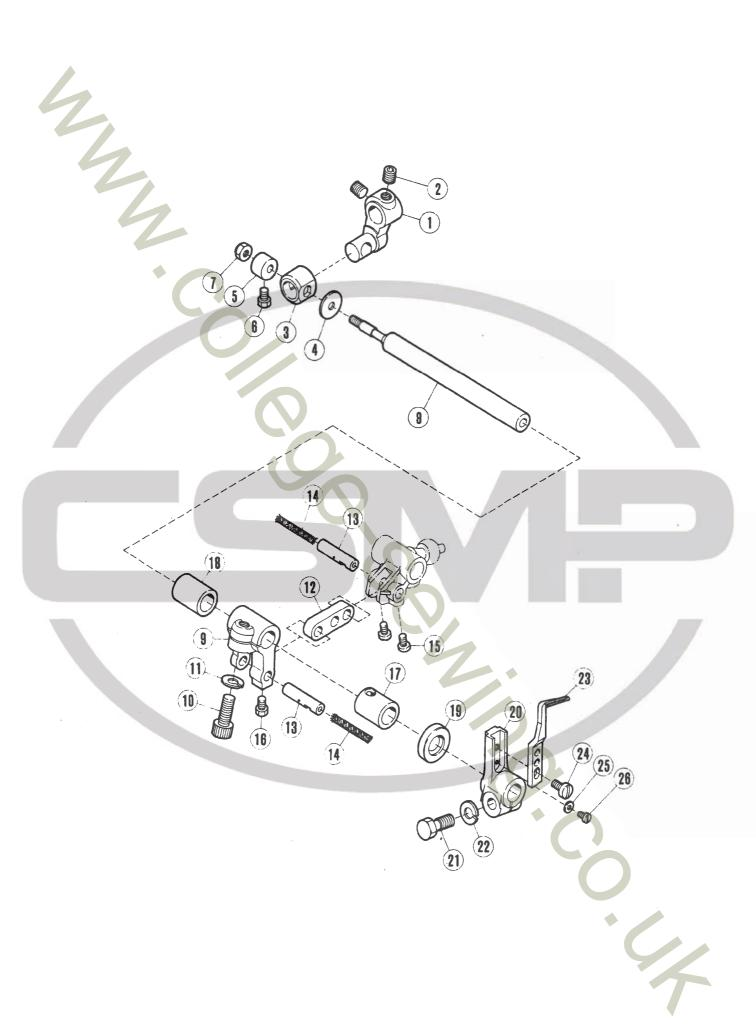
下ルーパー機構

LOWER LOOPER DRIVE MECHANISM

					А	lso use	ed for:	
365	PART NO.				#	通使	用機種	È
90.	7" 11" 5	メイショウ	NAME	31.	L	Ł	F	R
1	208346	מאשם "	CONNECTION	1	Ł	-	F	-
S	5376	じラネシ*/し4	SCREW	4	*	3,5	*	¢
3	201074A	フレト"メ	GUIDE/CONNECTION	1	L	-	F	R
4	5546	たラネシ*/C3	SCREW	1	*	2 ,c	*	:
5	202786	N"29"5"2	WASHER	1	Ĺ	E	F	R57
7	644755	N - # 7 = 13 = # .	MASHER	1	_		r	N J I
5	201439A	イトミチ	EYELET	1		٤	-	•
7	201072A	パイプ	DIDE	1	L	-	E	-
3	210539	イトナヨウシ(クミ)(チュウ)	THREAD TENSION COMPLETE	1	L	E	F	-
9	203447	ツマミ	POST NUT	1	L	E	F	R57
10	208449	ラチェット	SPRING BUSHING	1	L	Ε	F	R57
11	201036	P9917N"*(F29)	TENSION SPRING (MEDIUM)	1	L	£	F	R57
12	208450	117305 112 05415	CAP	1	1.	٤	E	R57
13	210319	チョウシザッラ	DISC	2	L	832	۶	-
14	205449	7=41	FELT	1	1_	£32	F	R57
15	5082A	ナ ヨウシホック	SCREW STUD	1	\$\$	\$\tag{2}	7.5	¢
15	208795	114999994	THREAD TENSION GUIDE	1		-	_	
17	205192	2552	CRANK	ī	L32	-	F32	•
13	204787	2502	CHANK	ī	L5?	-	F52	-
19	204788	クランク/2ホンハ"リ	CRANK/2-NEFDLE	1	L52	-	F52	-
20	2022-4	ロッカクネシ、/C10	SCREW	2	*	*	**	\$
21	210281	549	SHAFT	1	L	E32	F	
22	210124	7"751(71)	RUSHING (FRONT)	ī	Ĺ	E	F	-
23	210125	7"991(990)	BUSHING (REAR)	1	l	Ē	F	R
24	210585	オイルシール	OIL SEAL	ī	L32	£32	F32	1
25	204789	7"7"2	THRUST WASHER	î	:	E 3 2	E .	_
	214707	7 77	111/031 443 124			_ , _		
25	204107	מ"מ"ד	THRUST WASHER	1	L	E	F	-
27	202235	Na34444	WASHER	1	L	Ε	د	R57
23	2193	ロツカクネシペノC5	SCREW	1	Ç.	14.5	2,2	4
29	204664	シタルーバータペイ	LOWER LOOPER LEVER	1	L	-	-	
30	209007	シタルーハ*ーヌ"イノイト"ウシキ	LOWER LOOPER LEVER	1	ļ_	-	r	-
51	5284	ロツカクネシ * /C9	SCREW	1	ijt -	- 00		*
32	204293	11.154.14.15	WASHER	1	L32	E32	F32	R57
33	XXXXXX	ショルール・ー	LOWER LOOPER	1				
*34	210353	イトミチノシタルーハ*ータ*イ	THREAD GUIDE (LEFT)	1	-	STR	F	-
35	1175-3	にラネシ™/ (4	SCREW	1	2)\$	*	*	0
35	204901	11-29/59%-N*-	TAKEUP/LOWER LOOPER	1	L	_	F	1
37	2902	たうネシ*/C5	SCREW	ī	\$	2,5	*/	*
,	£ / V £	0740 / 07	20 16 H	-	-	•	- /	

* : L132-1881, 1882は除く* : Except for L132-1881, 1882

Ma 記		意味 Meanings
\$		Screws, Nuts, 汎用部品(ネジ、ナット等)
-		Not used. 使用されていません。
L		L32, L52.
L3	N	L32-355, 359, 555, 559.
E		E32, E52, E56.
ST	`R	E32, E52.
OV	'R	E52, E56.
F		F32, F52.
R		R53, R57.



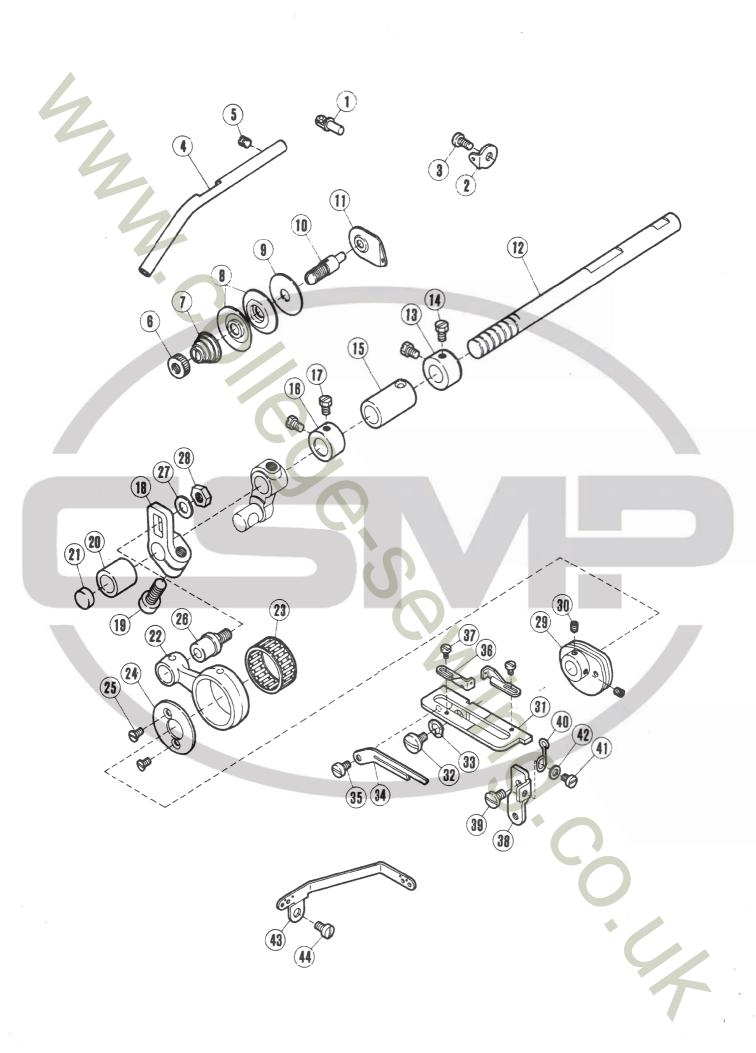
二重環ルーパー機構(1)

CHAINSTITCH LOOPER DRIVE MECHANISM(1)

			MEGINATOM	/				
							d for:	
REE.	PART NO.				共	通使力	引機 種	
NO.	ב "וו "?	メイシヨウ	NAME	QT.	L	E	F	R
1	210288	レハ"-/ルーハ・-を"ンコ"	LEVER/LOOPER AVOID	1	-	E32	F32	-
2	5461	トメネシ%/C5	SCREW	2	1,2	2,2	215	*
3	210289	カクコペマノルーハ* - セペンコペ	BLOCK	1	-	E32	F32	-
4	208028	" " " " "	WASHER	1	L32	£32	F32	-
5	208029	カラー	COLLAR	1	L32	E32	F32	•
6	5084	ロツカクネシ*/C5	SCREW	1	de.	*	:::	**
7	4802	ロッカクナット/M4	NUT	1	¢	**	200	\$1
8	208196	UN2/10-119-79	SHAFT/LOOPER DRIVE	1	L32	532	F32	-
9	210294	クラン2/16-119-フリ	CRANK/LOOPER DRIVE	ī	L32	E32	F32	-
10	5457	E525"/C9	SCREW	1	*	*	***	\$
11	204293	11"27"7"2	WASHER	. 1	L32	£32	F32	R57
12	204293	リング/ルーパペーフリ	LINK/LOOPER DRIVE	1	L32	E32	F32	-
13	208195	↑ 1 2 7 E P V	PIN	2	L32	E32	F32	-
14	202176	‡101E₹	OIL WICK	5	1	E32	F	R57
15	5328	E545"/C4	SCREW	2	*	*	*	*
1)	7320	()+3-7(4	SCAEW			7	•	•
16	5084	ロツカクネシ ** / C5	SCREW	1	*	*	2,2	*
17	210296	7"751	BUSHING	1	132	E32	F 3 2	-
13	210297	7~ツシ1	BUSHING	1	L32	£32	F32	-
19	210586	オイルシール	OIL SEAL	1	L32	£32	F32	-
20	204093	ニシッコウ カシ ルーパータッイ	LOOPER LEVER	1	L32	-/	-	-
21	5284	ロツカクネシ"/Cマ	SCREW	1	ije.	4:		
22	204293	1147474747	WASHER	ī	L32	E32	F32	R57
23	XXXXXX	10-11°-	LOOPER	1				
24	1189	ヒラネシ*/ C4	SCREW	1	s(z	*	th.	¢
25	204172	チョウセツカペネ	REGULATOR	1	L32	-	F32	-
25	2922	t5%5"/C1	SCREW	1	¢	*	*	*

XXXXXXは、88~94頁参照 See pages 88~94 for XXXXXX.

Mark 記号	意味 M	eanings
¢	Screws, Nuts, 汎用部品(ネジ、	ナット等)
-	Not used. 使用されていませ	ん。
L	L32, L52.	
L3N	L32-355, 359, 555,	559.
E	E32, E52, E56.	
STR	E32, E52.	<i>A</i> . 7
OVR	E52, E56.	
F	F32, F52.	
R	R53, R57.	



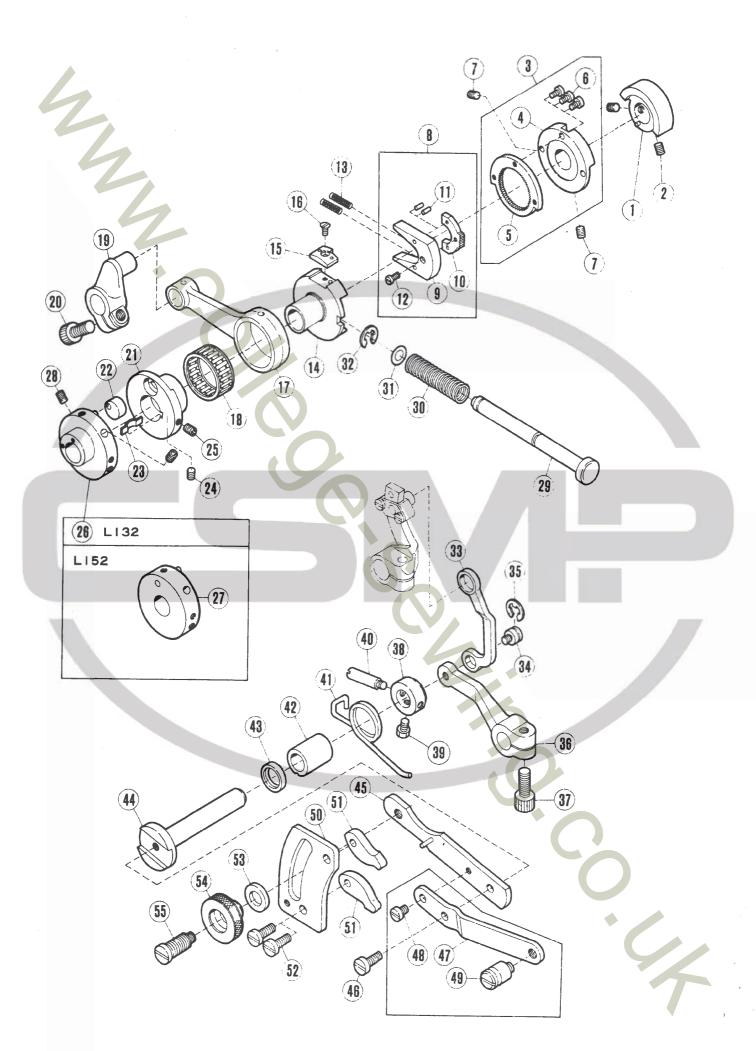
二重環ルーパー機構(2)

$\begin{array}{l} \textbf{CHAINSTITCH LOOPER DRIVE} \\ \textbf{MECHANISM(2)} \end{array}$

Also used for:

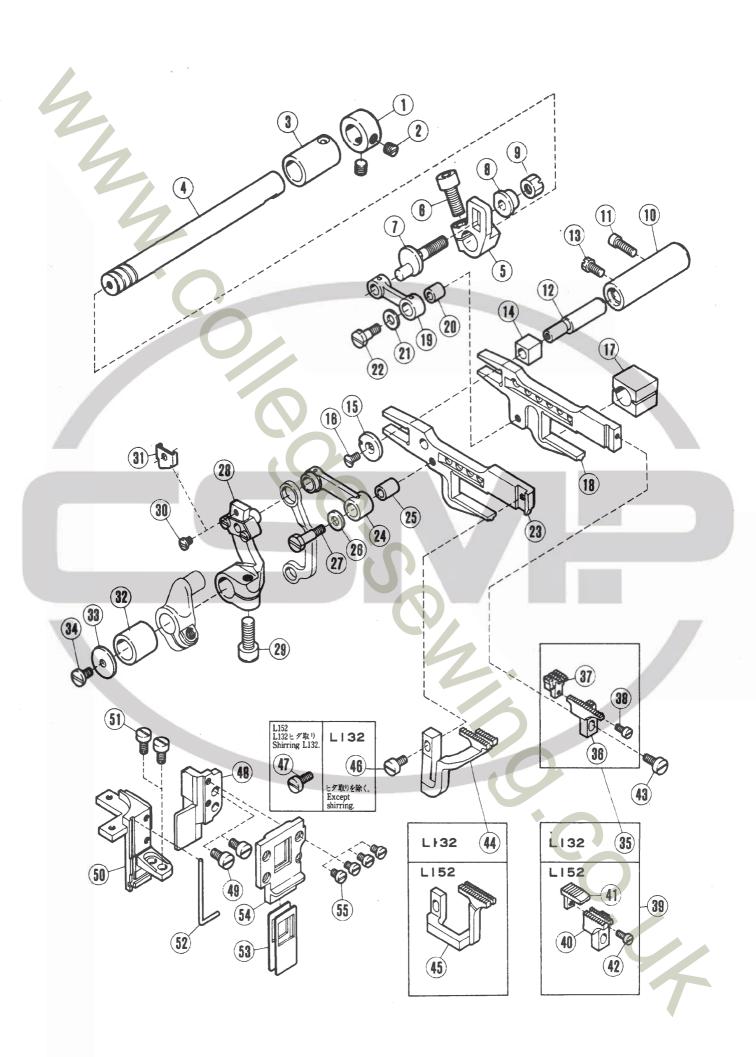
	A					30 USE		
BEE.	PART NO.					通使月	月辰程	
NU.	7" 11" 5	メイショウ	NAME	Q1.	L	Ε	F	R
1	201048A	イトミチ	EYELET	1	L	-	F	R57
?	167079	イトミチ	EYELET	1	L32	STR	F32	R57
3	5091	£545*/C5	SCREW	1	*	*	*	
	204099	ハ・イフ・ノイトミチ	THREAD PIPE	î	L32	-	F32	_
4	_		SCREW	î	*	ijs.	*	٠
5	1457	Fxx5*/C5	SCREW	_	*,*	4*	**	*
6	3055	チョウシナツト	NUT	1	*	#s	*	¢
7	167077	アツシェクハペネ	TENSION SPPING	1	L32	£32	F32	-
3	210319	チョウシサ"ラ	DISC	5	L	E32	F	•
9	208449	フェルト	FELT	1	L	E32	F	R57
10	167072	チョウシホーウ	POST	1	L32	532	F32	•
11	202849	イトチョウシタペイ	TENSION GUIDE	1	L	E32	F	R57
12	208939	5"9/6"53"	SHAFT/LOOPER AVOID	1	-	-	F32	-
13	201056	カラー	THRUST COLLAR	1	€	E32	F	R57
14	5034	ロツカクネシ ** / C5	SCREW	2	*	Çe.	*	*
15	210291	7"791	BUSHING	1	-	E32	F32	-
16	210293	n5-	COLLAR	1	-	E32	F32	-
	5034	ロツカクネシッ/C5	SCREW	2		*	*	\$
17						£32	F32	-
18	210287	クランク/ルーハ*ーセ"ンコ"	CRANK/LOOPER AVOID	1		-		*
19	5457	t525*/C9	SCREW	1	:: : 77	÷	573	4.
20	210292	7" 751	RUSHING	1	L32	E32	F32	
21	205088	セン	PLUG	1	L32	£32	F32	-
22	210284	"בכ"פ-"אר-יון איים	CONNECTION/LOOPER AVOID	1	-	E35	- 1	-
23	205015	ニート"ルへ"アリンク"	NEEDLE BEARING	1	_	£32		-
24	210263	カラー	CGLLAR	1	_	E32	F32	
25	5259	7545*/C1	SCREW	2		*	*	**
-								
26	210?85	タペンツキセペン	PIN	1		£32	532	•
27	202433	サ"""""""""""""""""""""""""""""""""""""	WASHER	1	L32	E35	F32	-
28	5455	ロツカクナツトノC3	NUT	1	*	*	1,2	*
29	204095A	イトクリノルーハ*ー	THREAD TAKEUP/LOOPER	1	L32	-	F32	-
30	5292	F37,464	SCREW	2	*	*	*	*
31	210304	ルーパー イトクリタペイ	LOOPER THREAD GUIDE BRACKET	1	20	£32	F32	28
3?	5494	ダペンツキネシペノC5	SCREW	1	*	**	2,5	\$
33	210307	ナミイタサ"カ"ネ	WASHER	1	-	E56	-	-
34	210702	11217011	GUIDE/LOOPER THREAD TAKEUP	1	-	E32	F32	-
35	1216	ヒラネシ 1/(4	SCREW	1	÷	:(:	::	¢
	1010			-			<i>5</i>	
36	210303	イトミチノルーハキーイトクリ	EYELET/LOOPER THREAD TAKEUP	2	-	E32	F32	-
37	5077	ヒラネシ"ノC1	SCREW	5	\$\tau_{1}^{2} \tau_{2}^{2} \tau_{2}^{2} \tau_{3}^{2} \tau	\$ * \$	*	*
33	208923	ストツハ゜ー	STOPPER	1	-	-	F32	7
39	5453	とラネシ*/C5	SCREW	1	*	2,5	z)t	*
40	210306	センサイクハッネ	SPRING	1	-	£32	F32	-
41	1234	E525*/C4	SCREW	1	ψ		201	t ;:
42	137906	7"7"7	WASHER	1	L	E	F32	R57
43	208362	1トニチノルーハー	THREAD GUIDE	1	L32	-	F32	-
44	5113	E 5 2 5 1 C 5	SCREW	1	*	\$	#	*
44	2112	0,40 ,0	76 (6.9					

Mark 記号	意味 Meanings
*	Screws, Nuts, 汎用部品(ネジ、ナット等)
-	Not used. 使用されていません。
L	L32, L52.
L3N	L32-355, 359, 555, 559.
E	E32, E52, E56.
STR	E32, E52.
OVR	E52, E56.
F	F32, F52.
R	R53, R57.



FEED MECHANISM(1)

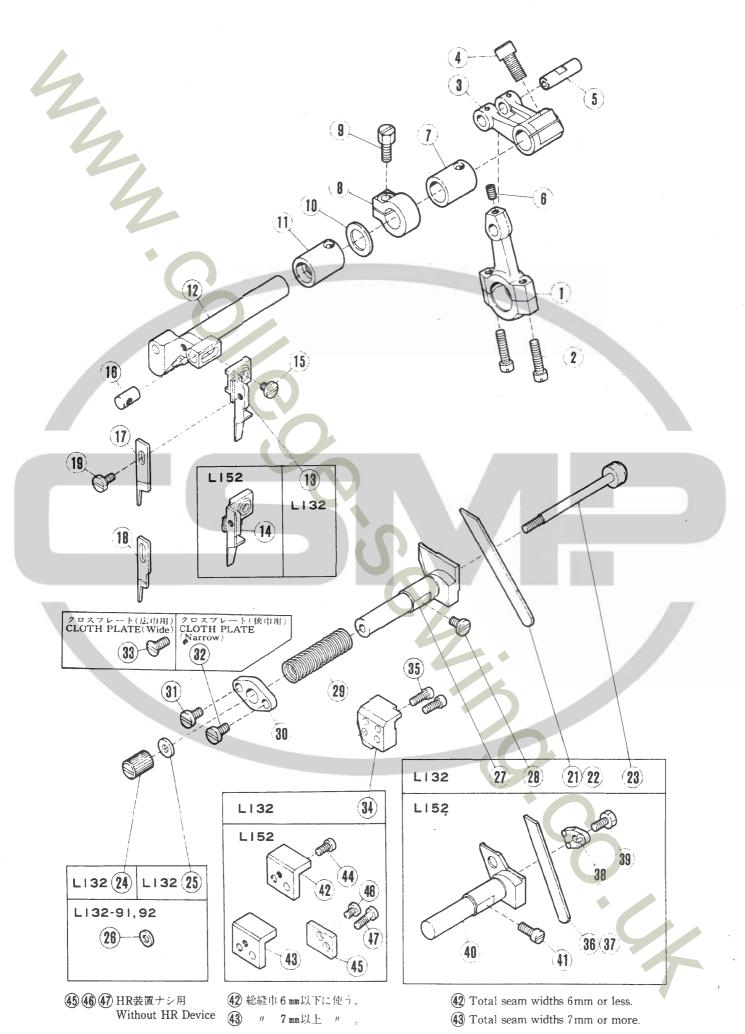
							d for:	
PEF.	PART NO.					通使丿	刊機 種	<u>. </u>
VO.	د ۱۱۳ ٪	メイショウ	NAME	Q1.	L	Ε	۴	R
1	208680	ハペランスウェイト	BALANCEWEIGHT	1	_		-	-
2	5461	F * * * * * * * * * * * * * * * * * * *	SCREW	2	*	:2	Ç.	*
3	210136		RATCHET WHEEL COMPLETE	1	-	Ē	F	
4	211807	フッラケット	BRACKET	ī	-	E	F	-
5	211806	ホイール	WHEEL	ī	_	E	F	-
-				_		-	·	
6	5157	ヒラネシ"/C3	SCREW	3	; <u>*</u> ¢	\$	2,3	¢
7	5461	トメネシ"/C5	SCREW	2	7.2	44.	**	\$
3	208411	ラチェツト(クミ)	RATCHET COMPLETE	1	L	Ε	F	-
9	208413	フッラケット	BRACKET	1	L	E	F	-
10	208412	うチェット	RATCHET	1	L	E	F	-
11	208463	ネフ* リンク**E* ン	PIN	2		_	_	
12	5336			2	L	-	-	
13	208415	E545%/C1	SCREW	1	- 02	* -	*	*
		7"912"1" 2	SPRING	2	L	E	F	-
14	211802	エキセンノオクリチョウセツ	ECCENTRIC/FEED REGULATING	1	-	E	F	-
15	211904	XF3N	STOPPER	1	-	Ē	F	-
16	5437	75251/03	SCREW	i	*	¢		*
17	210140	ロットペノオクリ	CONNECTION/FEED DRIVE	1		E	_	_
18	204084	ニート"ルヘッアリンク"	NEEDLE BEARING	1	L		-	_
19	210141	クランク/オツリ	CRANK/FEED DRIVE	1	_	E E	E	_
20	5457	t5%5%/C9	SCREW	1	**	*	*	¢
				-				
21	210127	エキセン/オクリ	FEED ECCENTRIC	1	-	E	F32	1-
22	210129	エキセンアンナイ	GUIDE/FEED ECCENTRIC	1	-	E	F	-
23	210130	19/1"2	SPRING	1	-	E	F	-
24	5292	トメネシ*/C3	SCREW	1	10	3,5	202	42
25	5427	FX45"/C3	SCREW	1	*	*	**	i,
26	210282A	エキセン/ルーハーセ"ンコ"	LOOPER AVOID ECCENTRIC	1	-	E32	F	-
27	210128A	エキセント"ノ"イ	FEED ECCENTRIC RETAINER	1	-	OVR	두	-
23	5461	トメネシッノころ	SCREW	2	¢		÷	٥
29	209304	フキツシュホッタン	PUSH BUTTON	1	-	OVR	F	-
30	208421	7"51211" A	SPRING .	1	L		F	•
31	208949	0122"	O RIGN	1	_	_	_	_
32	202522	F 3 7	RING	1.		c	F	R57
33	210161	リンクノサトペクチョクセツ	LINK/DIFF. FEED REGULATING	1	_	E		-
34	5316	タック・スティング	SCREW	1	*	E	F ⇔	- \$
35	202522	F 3 7 7 5 7 5 7 5 7 5 7 5 7 5 7 5 7 5 7 5	RING	1	1	e E	F	R57
1				•	-	_	- 7	
36	210162	レハペーノサトペウチョウセツ(ミキペ)	RIGHT LEVER/DIFF. FEED REG.	1	-	E	F,	-
37	5457	ヒラネシ*/C9	SCREW	1	:::	2):	tột .	
38	204754A	カラー	THRUST COLLAR	1	L	E o	F	-
39	5084	ロツカクネシペノC5	SCREW	1	:::	* /	\$2	¢:
40	204757	た°ンツキネシ™	LATCH SCREW	1	L	Ε	F	-
/ 1	201754	25""" """	CODING	1	. 4		r	_
41 42	204756	プップシュ フップシュ	SPRING	1	Ĺ	E	F	_
43	204052A		BUSHING OIL SEAL	1		Ε	F	-
44	204752	オイルシール		1	-	Ε		•
45	204755	シックノサトックチョクセツ	SHAFT/DIFF. FEED REGULATING LEVER (LEFT)/DIFF. FEED REG.	1	L	-	F F	-
7)	204133	Un (U) 77777 773767	LEVEL VEGI TOTTI & FEED TEG.	1	L.	-	ř	_
45	5118	ヒラネシ"/C5	SCREW	1	*	*	¢	*
47	204883	ホシ"ヨイタ	LEVER	1	L	•	F	-
43	1216	ヒラネシ"/C4	SCREW	1	2,5	*:	tột	;;:
50	2041428	アンナイイタ	GUIDE PLATE	1	L	-	F	-
51	204143A	チョウセツヘン	LIFT GUIDE	2	L	-	F	-
	5415							
52	5118	E535*/C5	SCREW	2	**	*	ti C	*
53	202868	7 4 7 4 7 4 7 4 7 4 7 4 7 4 7 4 7 4 7 4	WASHER	1			F	R
54 55	204870	マルナット	NUT	1	L	-15		•
27	5321A	タッンツキネシッノリャ	SCREW	- 1	*	*	*	¢



FEED MECHANISM(2)

~~ /	100(113 (-)				Δ1.	so use	d for:	_,
						通使用		
	PART NO.							
NO.	כ ייוו ייד	メイショウ	NAME	01.	L	Ε	F	R
	201675	* =	COLVA			r-	F	
1	201535	カラー	COLLAR	1	-	E		_
2	5060	F # 35 ** / C 8	SCREW	2	*	*	*	÷
3	210102	7 7 7 9 9 1	BUSHING	1	-	Ε	F	-
4	208902	5 7 7 4 2 9	FEED SHAFT	1	-		F	-
5	210144	クランクノシュオクリ	CRANK/MAIN FEED	1	-	٤	F	-
	1152	F = 2 1 1 4 0	CCDCU	,	ata .	.4.	-1-	
6	5457	15351/69	SCREW	1	:;:	\$\$ 50	* F	¢
7	210145	エキセンヒマン	PIN	1	-	E		-
3	210145	7"7"2	WASHER	1	-	E	F	
. 9	5455	ロッカクナット/C3	NUT CHIEF CHIEF	1	ija 1	**	*	*
1)	204129A	シックノオクリタッイアンナイ	BUSHING/FEED BAR GUIDE	1	<u>'</u> _	٤	F	•
11	2133-1	ようネシ*/C5	SCREW	ì	;*:	\$	nt.	*
12	204128A	ダルンツキヒキン	PIN				E	~
13	5084	コツカクネシャノC5	SCREW	1	L	Ė.	*	*
	205857	カクコペマノオクリタペイアンナイ	BLOCK/FEED BAR GUIDE	1		*	-	R
15	204439A	7"7"2	WASHER	1	4	E	F	-
1,	2044378	7 /1 -	WASHER	1	_	_	F	
15	5317	7525 / (3	SCREW	1	*	÷	**	¢
17	204810	カクコペマノオクリシッヨウケッ	BLOCK/FEED BAR LIFT	7.7	4	-	_	_
13	208930	5272941	MAIN FEED BAR	1			-	
19	210147	100/014010500	LINK/MAIN FEED	ī	_ `	£	F	
27	210143	7"751	BUSHING	1	_	ä	F	_
- '	217143	, ,,,,	303/11/10	-		- 1		
21	204115	gwgug	THRUST WASHER	1	L	٤	F	
22	5489	ย _ุ ขอวลอพ/C5	SCREW	1	*	*	*	ф
23	208931	フト"ウオクリタ"イ	DIFF. FEED BAR	1	_	_	F	4
24	210153	リングノサトペウオクリ	LINK/DIFF. FEED	ī	-	E	F	
25	204114	フッツシュノサトッウオクリレンケツリンク		1	L	Ē	F	-
	24414	7 732.71 7177037773	30311210	•	-			
26	204115	7",7",2	WASHER	1	152	Ē	F	-
27	5231	g"n2x9"/C5	SCREW	1	0	*	*	#
28	210152	クランク(クミ)ノサト^ウオクリ	CRANK COMPLETE/DIFF. FEED	1	-	E	F	-
29	5457	t5x5"/C9	SCREW	1	÷	0	•	4
30	5346	ヒラネシ"/C3	SCREW	1	¢	2,4	0	*
-								
31	208953	7fn*4	STOPPER	1	•	E56	-	-
32	210143	7"751	BUSHING	1	-	E	-	
33	210100	7"7"2	WASHER		-	٤	_	-
34	4009-1	t529M/C5	SCREW	1	*	20:	*	÷.
35	XXXXXX	シュオクリハ*(クミ)	MAIN FEED DOG COMPLETE	1				
1								
36	XXXXXX	シュオクリバペ	MAIN FEED DCG	1				
57	XXXXXX	ホシ**ヨオクリハ**	AUX. FEED DOG	1				
33	2922	ヒラネシ"ノご1	SCREW	1	4:	2	*	1,2
39	XXXXXX	シュオクリハ"(クミ)	MAIN FEED DOG COMPLETE	1				
40	XXXXXX	シュオクリハ**	MAIN FEED DOG	1				
41	XXXXXX	ホシ"ヨオクリハ"	AUX. FEED DOG	1				
4?	5655	ヒラネシ"/C1	SCREW	1	*	**	:‡:	¢
43	1175-2	ヒラネシ"/こ4	SCREW	1	*	42	*	*
44	XXXXXX	サトペウオクリバペー	DIFF. FEED DOG	1				
45	XXXXXX	サト"ウオクリバ"	DIFF. FEED DOG	1				
46	1175-3	とラネシ*/C4	SCREW	1	**	***	¢.	ů.
47	1189	ヒラネシャノじゅ	SCREW	1	*	à <u>"</u> :	ψ¢.	4:
48	208108	1049"1 Pot1 (E+")	FEED BAR GUIDE (RIGHT)	1	-	-	F	-
49	5205	でラ ネシ*/ C5	SCREW	2	*	z;	200	\$
50	208952	オクリタペイアンナイ(ヒタペリ)	FEED BAR GUIDE (LEFT)	1	L 🌗	-	F	-
51	5205	ヒラネシ*/C5	SCREW	2	*	3,0	¢	\$\$
5 2	208169	オキリングや	O RING	1	L	E	F	-
53	208109	アフベラヨケノオクリタベイアンナイ	OIL SHIELD/FEED BAR GUIDE	2	L	-	F	-
54	208625	アフペラヨケアンナイ	INSERT PLATE	1	L	-	F	-
55	5346	ヒラネシ*/C3	SCREW	4	*	*	**	¢

XXXXXXは、88~94頁参照 See pages 88~94 for XXXXXX.



上・下メス機構

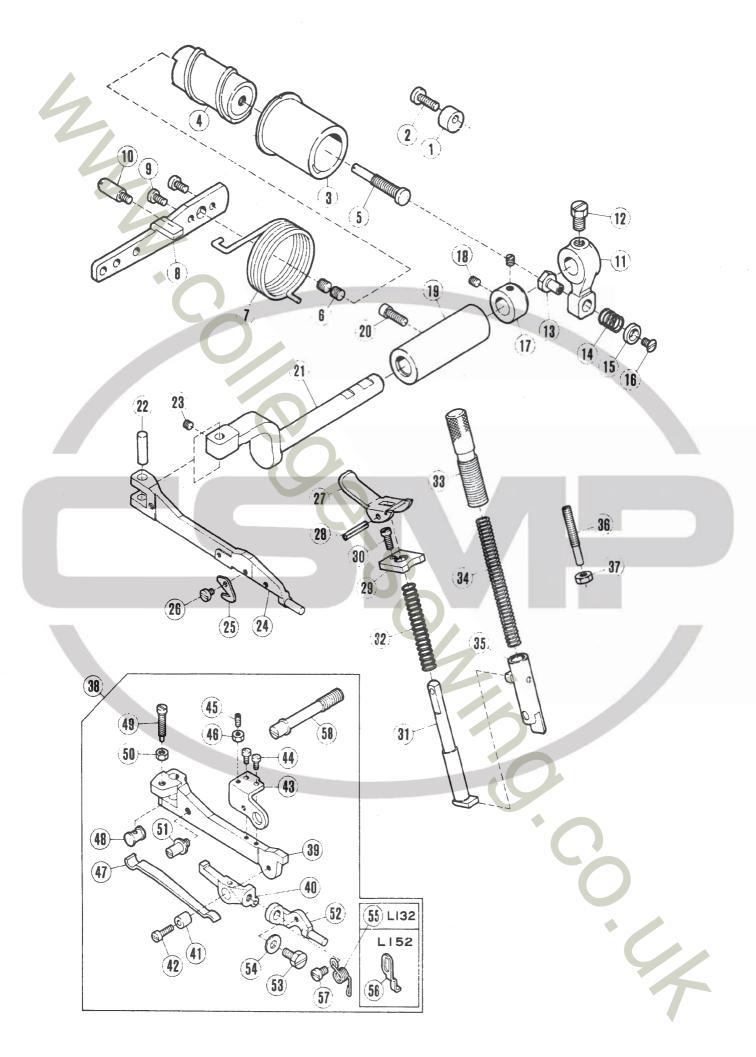
KNIFE MECHANISM

Also used for:

							d Tor:	
REE.	PART NO.				共	遗 使	甲機種	
NO.	ל "וו "כ	メイショウ	NAME	QT.	L	E	F	R
1	204145A	ロットペノクワメス	CONNECTION/UPPER KNIFE DRIVE	1	L		F	-
2		E545*/C7	SCREW	2	13	2/2	ψ,	¢.
	5233			_			F	-
3	204147	クランクノウワメス	CRANK/UPPER KNIFE	1	L	-		
4	5381	とラネシ*/C10	SCREW	1	*	¥:	275	z(z
5	204146	↑イコクと*ン	PIN	1	L	STR	F	-
6	1458	トメネシ"ノC5	SCREW	1	å	**	:0t	250
7	210067	7*"">1(2+")	BUSHING (RIGHT)	1	Ł	Ε	F	-
				ī	Ĺ	-	F	_
3	206151B	15-	THRUST COLLAR		_			
9	5001	ロツカクネシャノCフ	SCREW	1	*	¥	*	Ç.
10	208235	サルカルネ	THRUST WASHER	1	L	-	F.	-
11	204149	7"751(E9"9)	BUSHING (LFET)	1	L	•	F	-
12	208893	クワメスヌペイ	UPPER KNIFE LEVER	1	-	-	F	-
13	210315B	クワメスメルキ	UPPER KNIFE CLAMP	1		£32	F 32	-
14	210173A	27×32**	UPPER KNIFE CLAMP	1	-	OVR	F52	-
15			SCREW	2	¢	*	*	*
1)	5118	t525"/(5	2C4EM	-		7"	**	•
15	208579	アンナイホ"ウ	PIN	I	-	Ε	F32	-
17	201121A	2737/111150	UPPER KNIFE/WIDE	1	L	-	C	R
18	202527A	クワメス/ハハやマ	UPPER KNIFE/NARROW	ī	Ĭ.	-	F	£57
				î	:	12		*
19	5038	ロツカクネシ ** / C 4	SCREW	1	***	*	*	***
21	204161	52 42	LOWER KNIFE	1	L32	-	F32	-
22	204351	ジタメス/チョウコウ	LOWER KNIFE/CAPSIDE TIPPED	1	L32	-	F32	1
	7 T T T T T T T T T T T T T T T T T T T			1	L32	-	F32	-
23	204162	シタ メス トメ ヒャン	CLAMP STUD	-				
24	5260	マルナツトノこち	NUT	1	4	;;:	*	0
25	200098	יית איים איים איים איים איים איים איים א	WASHER	1		•	F	R57
25	209173	7"7"2	WASHER	1	•	_	-	_
			LOWER KNIFE HOLDER	î	_32	-	F32	-
27	208404	99xX3**1					-	
23	4009-1	ヒラネシ*/CS	SCREW	1	*	*	*	*
5.3	204158	アツシュクハペネ	SPRING	1	L	-	F	-
30	204159	1419	SEAT	1	L	-	F	-
31	5117	ヒラネシ*/C5	SCREW	1	¢	Ç.	s¦c	¢
32	5117	ヒラネシ*/C5	SCREW	1	*	*	¢.	*
33	1732	サラネシャノしち	SCREW	ī	÷	438	÷.	*
_			BRACKET	1	_		F32	-
34	208652	フッラケット					-	*
35	1170	とラネシ*/ (4	SCREW	2	ijt.	***	*	4
36	202295	シタメスノアツメス	LOWER KNIFE/THICK	1	L52	-	F52	R57
37	201127	シタメス/ウスメス	LOWER KNIFE/THIN	1	L52	-	F52	R57
			CLAMP/LOWER KNIFE	1	L52	E	F52	_
33	210184	シタメス オサエ		ī	*	*	*	¢
39	2193	ロッカクネシャノC5	SCREW					
40	208851	59 XX 3"1	LOWER KNIFE HOLDER	1	F25	20	F52	-
41	5002	tラネシ*/C5	SCREW	1	*	12	2,5	\$
42	204160A	シタ メス ダペイ アンナイ	GUIDE	1	L	-	F	-
43	208096	シタメスタペイ アンナイ	GUIDE/LOWER KNIFE HOLDER	1	L	-	F	-
	1175-2	E545*/C4	SCREW	N.		::	*	Ç:
44				î	Ĺ	-	F	_
45	204646	ス^*- サー	SPACER PLATE		<u>. </u>	-	t	
46	1216	ヒラネシ*/C4	SCREW	1	\$	*;:	100	¢.
47	5010	とラネシ*/C4	SCREW	1	z¦r	**	2,2	÷.
4 1	3.7.7.4	C/#J / CT	Q-Q-16.11					

××××××は、88~94頁参照 See pages 88~94 for ××××××.

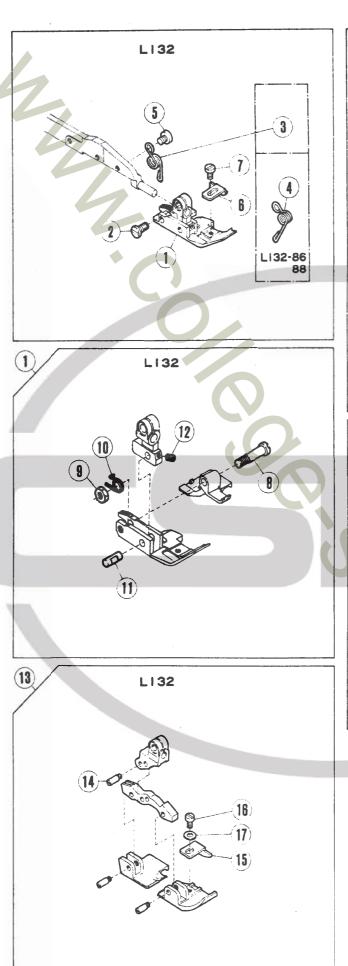
Mark 記号	意味 Meanings
\$	Screws, Nuts, 汎用部品(ネジ、ナット等)
-	Not used. 使用されていません。
L	L32, L52.
L3N	L32-355, 359, 555, 559.
E	E32, E52, E56.
STR	E32, E52.
OVR	E52, E56.
F	F32, F52.
R	R53, R57.

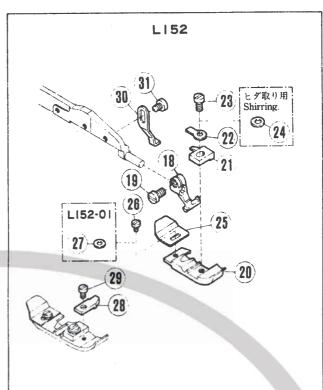


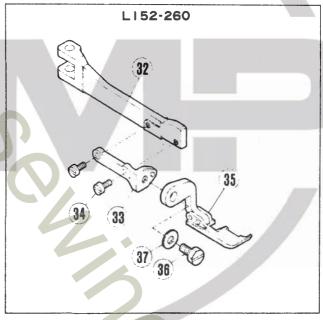
押工機構(1)

PRESSER FOOT MECHANISM(1)

	DART NO				Also used for: 共通使用機種			
NO.	PART NO.	メイショウ	NAME	QT.		E	F	R
1	202683	チョウセツキ	REGULATOR	1	L	£56	F	R
2	5118	t545*/C5	SCREW	1	***	¢	242	\$
	204930	フペツシュノアシアケペアンナイ	BUSHING/FOOT LIFT CAM	1	L	-	F	-
4	204929	7975" 7011	FOOT LIFT CAM	1	L	-	F	~
5	208316	た*ンツキネシ"	STUD	1	L	•	F	-
6	2913-2	1445W/C10	SCREW	2	*	*	*	‡
7	204178	25"11"2	SPRING	1	L	•	F	-
.8	204177B	レバペー/アシアケペ	FOOT LIFT LEVER	1	L	•	F	-
9	1202	tラネジ*/C4	SCREW	2	*	*	2/2	\$
10	5232	t*ンツキネシ*/C5	SCREW	1	*	*	*	*
11	208313	UN-1+919M19M2	INTERMEDIATE LEVER	1	L	-	F	-
12	2022-4	0"D725"/C10	SCREW	1	10t	*	*	÷
13	208314	タペンツキヒ゜ン	PIN	1	L	-	F	•
14	208315	P751211*2	SPRING	1	L	-	F	-
15	202757A	7"7"2	WASHER	1	L	-	F	R
16	5317	7525M/C3	SCREW	1	*	¢	¢	\$ ₽57
17	201056	h5-	THRUST COLLAR	1	μ 	E35	F	R57 ¢
18	1457	FX25*/C5	SCREW-	2	1,2	*	Ë	~
19	208535	フペツシュノオサエタペイシック	BUSHING	1		*	*	÷
20	2133-1	ヒラネシ*/C5	SCREW	1		T		
21	208534	シャクノオサエタペイ	SHAFT/FOOT LIFT	1	L	-	F	7
2.2	208549	ハイコウヒ* ン	PIN	1.	L	-	F	
23	5167	F \$ 25 M / C 5	SCREW	1	2,0	2,1	* \	*
24	208954	47I9"1	PRESSER ARM	1	- ,	· · · · ·	F	_
25	202451	チェインカツター	CHAINCUTTER	1		Ε	F	R
26	2921	ヒラネシ™/C3	SCREW	1	\$	*	ф.	¢
27	208598	テアケ "	HAND LIFT LEVER	1	Ĺ	STR	F	R53
28	202647A	スプ*リング*t*ン	PIN	1	Ļ	STR	F	R53
29	208599	アンナイイタ	BUSHING	1	L	STR	F	R53
30	5029	とうネシ"/C3	SCREW	1	*	*	*	*
31	202645	5 *2/375 *	PLUNGER	1	L	STR	F	R53
32	201395	アツシュクハ"ネ	SPRING	1	L	STR	F	R53
33	208774	チョウセツネシや	THUMB SCREW	1	L	STR	_	-
34	208773	アツシュクハ ** *	SPRING	1	L	-	F	R53
35	208537	オサエホやウ(クミ)	PRESSER BAR COMPLETE	1	L	STR	F	Ė
36	5271	た*ンツキネシ*/C5	SCREW	1	t¦t	4:	* /	\$
37	3044	ロツカクナツトノC5	NUT	1	*	*,*	华	*
3.8	209307	フローテインクペオサエタペイ(クミ)	PRESSER ARM COMPLETE	1	-	-		_
39	209308	オサエタペイ	PRESSER ARM	1	-			-
40	209309	υ //" -	LEVER	1	-			-
41	211511	7*"91	BUSHING	1	7	-	-	
42	5003	とラネシ"/C3	SCREW	1	#	**	*	*
43	209311	UN"-3"+	LEVER GJIDE	$\frac{1}{2}$		_	 J.	,,,
44	2922	ヒラネシ*/C1	SCREW	2	# #	:: ••	¢ o	# #
45	5427	FX49*/C3	SCREW	1	₩.	*	4,0	~
46	5409	ロツカクナツト	NUT	1	*	*	sţ:	*
47	211514	191177	FLAT SPRING	1	•	_	-	-
48	209312	ハペネアンナイ	SPRING GUIDE	1	*	**	*	+
49	5538	じゅうりゅうか	SCREW	1	*	*	₩	*
50	3091	ロツカクナツト/С4	NUT	-			7	•
51	209313	タッンツキネシッ	SCREW	1			-	-
52	211516	フペラケット	BRACKET	1	*	**	-	÷
53	2193	ロツカクネシャ/C5	SCREW	1		E	F	R57
54 55	201185 211517	サ ^ カ^ ネ ネシ ^ リハ^ネ	WASHER SPRING	1	-	-	-	-
				1	_	-		
56	209314	ストツハ*ー	STOPPER SCREW	1	*	*	*	¢
57	2921 5552	ヒラネシ*/C3 タ*ンツキネシ*	SCREW	ī	*	*	*	*
58	2226	テープノエキジ "	and the contact to	_				C 41.







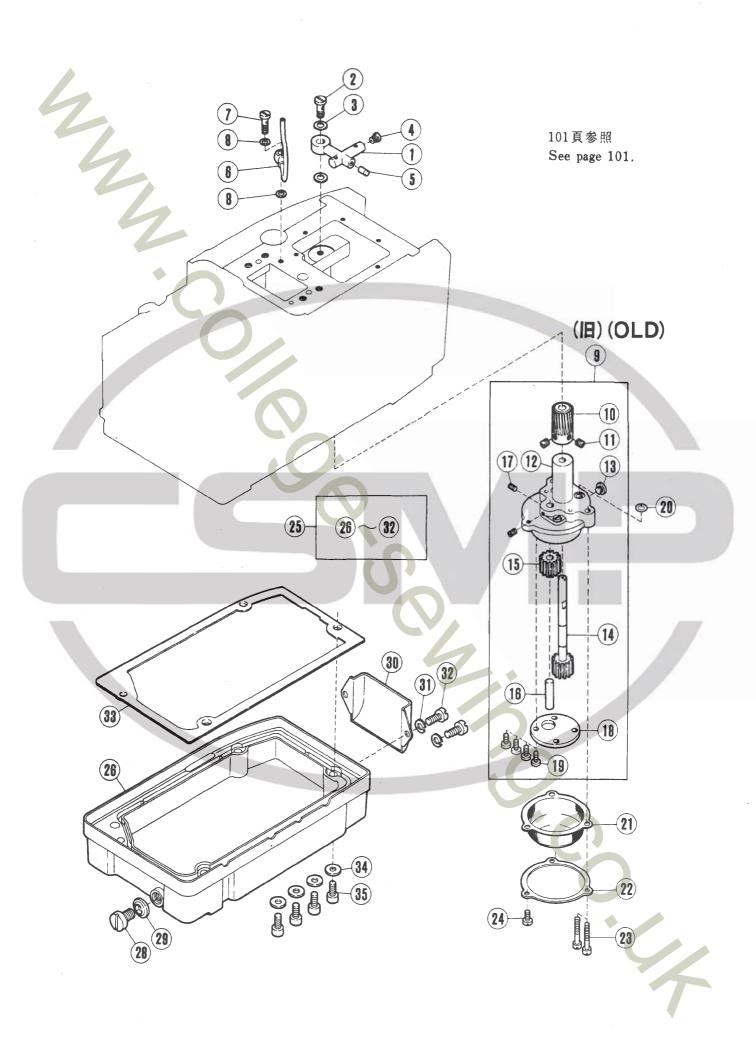
押工機構(2)

PRESSER FOOT MECHANISM(2)

	·				Α	so use	d for:	
DIE	PART NO.				共	通使	电機 種	
	7" 11" 5	メイショウ	NAME	QT.	L	Ε	F	R
1	XXXXXX	t#I(2E)	PRESSER FOOT COMPLETE	1				
2	5328	ヒラネシ ** / C 4	SCREW	1	240	**:	¢	*
3	210341	ネシ ハリハルネ	SPRING	ī	-	E32	F32	-
4	205960	35"IN"3	SPRING	ī		-	-	•
5	2921	とうネシ"/C3	SCREW	<u>-</u>	42	***	ric .	¢:
,	2721	(),45 / (5	SCHER	•	•	•		
5	XXXXXX	ホシ"ヨオサエ	FABRIC GUARD	1				
7	5030	ヒラネシ"/C1	SCREW	1	**	*	1,1	; ;:
3	208528	ヒタンツキネシ 等	SCREW	1	L32	E32	F32	-
9	5409	ロツカクナツト	NUT	1	575	25	\$	\$
10	208913	45"III" 4	SPRING	1	L32	E32	F32	**
11	208527	113750	PIN	1	L32	£32	F32	-
12	5223	F##5%/C1	SCREW	1	ije.	2)2	4	\$
13	XXXXXX	オサエ(クミ)ノテ"ニムヨウ	PRESSER FOOT COMPLETE	1				
14	208958	ヒョンツキネジや	SCREW	3	L	-	F	-
15	204683	ホシペヨオサエ	FABRIC GUARD	1	L32	E32	F 3 2	-
16	5157	t525%/C3	SCREW	1	*		\$	¢
17	202875	9"7"2	WASHER	ī	L	E32	E	R57
13	208525B	フペラケツトノナサエ	PRESSER FOOT HOLDER	ī	152	OVR	F52	-
19	5328	E535M/C4	SCREW	ī	*	*	*	
20	XXXXXX	171	PRESSER FOOT	ī				
				_				
21	XXXXXX	ツメ	FINGER	1				
22	201156	オサエトリツケイタ	SET PLATE/PRESSER FOOT	1	L52	OVR	F52	R
23	5089	にラネシ *	SCREW	1	4	:0:	*	
24	202588	7"7"2	WASHER	1	L	•	F52	R57
25	XXXXXX	ホシ"ヨイタ	UNCURLER	1				
26	5030	t535"/C1	SCREW	1	Ç.	124	#	\$
27	210585	""" " "	WASHER	1	L	OVR	F52	R
28	XXXXXX	ホシ"ヨイタ	UNCUPLER	1				
53	1231	ヒラネシ*/C1	SCREW	1	*	ÚE .	2/2	*
30	208547	ストツハ*ー	REGULATOR	1	L52	-	- "	•
31	2921	ヒラネシ*/C3	SCREW	1	**	*	*	r\$t
32	209232	オサエタやイ	PRESSER ARM	1	-	-	**	-
33	209230	フ"ラケツト	BRACKET	1	-	-	-	-
34	1196	E545*/C3	SCREW	5	2,02	z*c	¢	4
35	209226	49I (9E)	PRESSER FOOT COMPLETE	1	-	-	-	
36	2193	ロツカクネシ**/C5	SCREW	i	*	*	tr /	#
37	201185	9 % 7 % 2	WASHER	ī	L	E	F	R57
-		• •			-	-		

××××××は、88~94頁参照 See pages 88~94 for ××××××.

Mark 記号	意味 Meanings
*	Screws, Nuts, 汎用部品(ネジ、ナット等)
X	Not used. 使用されていません。
L	L32, L52.
L3N	L32-355, 359, 555, 559.
E	E32, E52, E56.
STR	E32, E52.
OVR	E52, E56.
F	F32, F52.
R	R53, R57.

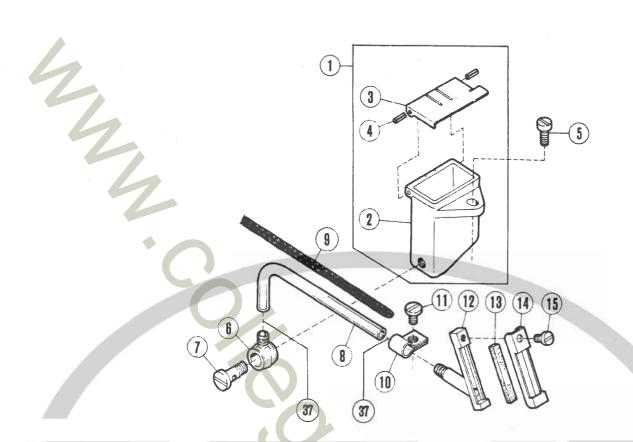


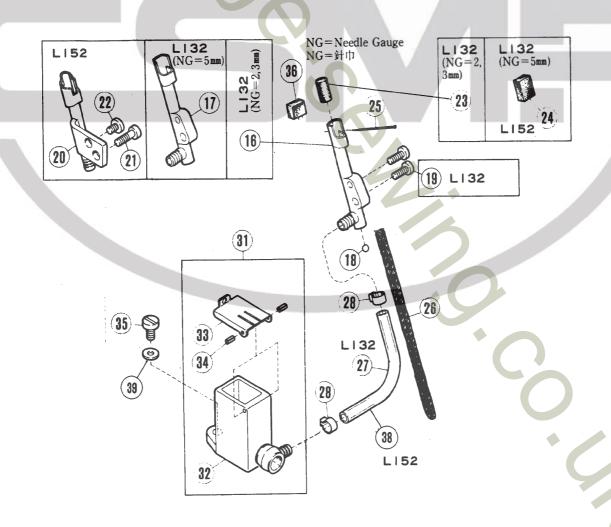
給油機構

LUBRICATING MECHANISM

					Al	so use	d for:	
255	PART NO.				共	通使月	機種	
NO.	7" 11" 5	メイショウ	NAME	QT.	L	E	F	R
1	204193	アフペラ ハイフペンキ	DISTRIBUTOR	1	L	-		-
5	200152	ツキペテネシペ	OIL SPLASH SCREW	ī	Ĺ	Ε	-	R
3	200138	カペスケット	WASHER	2	Ĺ	E	-	-
. 4	201323	フン1クペチネシペ	SCREW	1	Ĺ	_	-	R57
5	202903	(E)	PLUG	ī	Ĺ	_	_	R57
,	202703	63	7 2 3 3	•	_			
6	204194	701 10 (25)	OIL SPLASH PIPE COMPLETE	1	L	-	•	-
7	201758	ツキペテネシペ	OIL SPLASH SCREW	1	L	_	-	R57
3	201759	カ"スケット	WASHER	2	L	-	-	R57
9	204593	キ"ヤホ"ンフ"(クミ)	GEAR PUMP COMPLETE	1	L	_	-	-
10	204187	ウオーム ホイル	WORM WHEEL	1	L	-	-	-
1	271201							
11	5060	h**5"/C8	SCREW	2	2,2	*	:::	\$
12	204180	ケーシングツ (クミ)	CASING COMPLETE	1	L	-	-	-
13	5145	t525 M/C10	SCREW	1	1,5	3,5	2,5	:
14	208687	+"†(A)	PUMP GEAR (RIGHT)	1	L	E	F	-
15	201295	‡"P(3)	PUMP GEAR (LEFT)	1	L	Ε	-	R
16	204184	5"2(B)	PUMP GEAR SHAFT	1	L	Ε	-	-
17	1458	トメネシ"/C5	SCREW	2	*	2)2	*	\$
13	201293A	V213	PLATE	1	L	E		P.
19	5117	ヒラネシ"/CS	SCREW	4	\$\$	*	*	¢
20	204185	オオリンク*	O RING	1	L	E	F	-
21/	201338	フイルター (クミ)	FILTER COMPLETE	1	L	•	-\	R
22	201341	トリツケイタ	FRAME/FILTER	1	L	-	- //	R
2.3	5095	ヒラネシ*/C5	SCREW	2	*	1,2	*	¢.
24	5117	ヒラネシ™/C5	SCREW	1	**	**	*	*
25	209153	オイルハ*ン (クミ)	OIL RESERVOIR COMPLETE	1	-	-	•	-
25	208961	オイルハ・コ	OIL RESERVOIR	1	-	-	-	***
28	51386	ヒラネシ*/H11	SCREW	1	œ.	2/2	*	•
29	202287A	9 " n " 2 "	WASHER	1	L	E	۶	R
30	209150	カセペーアンナイ	AIR GUIDE	1	-	-	-	R
			aura	,		_	-	2
31	202286	11474747	WASHER	2		£ *	F ⇔	? ≉
32	5441	t545*/C5	SCREW	2	*			-
33	208962A	ホ * ウシンコ * ム	CUSHION RUBBER	1		_	-	_
34	208670	ሃ "	WASHER	4	٥	*	8	\$
35	5534	とラネシ*/C8	SCREW	4	46	44.	***	Ž

Mark 記号	意 味 Meanings
\$	Screws, Nuts, 汎用部品(ネジ、ナット等)
_	Not used. 使用されていません。
L	L32, L52.
L3N	L32-355, 359, 555, 559.
E	E32, E52, E56.
STR	E32, E52.
OVR	E52, E56.
F	F32, F52.
R	R53, R57.



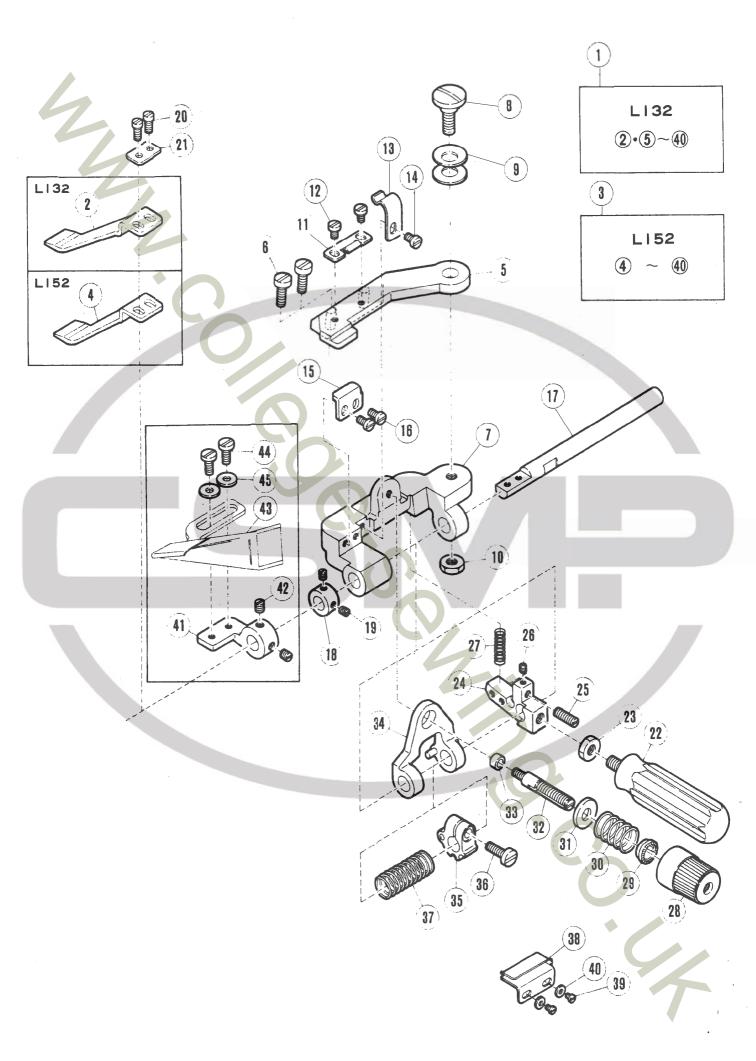


H・R装置

H.R. DEVICE

• •	, 4 3 C PE							
					AI	so use	d for	:
						通使		
	PART NO.						F	R
NO.	フ" ハ" ン	メイショウ	NAME	QT.	L	Ε	F	ĸ
1	208940	シリコンタンク(ウエ)(クミ)	SILICONE OIL RESERVOIR COMPL.	1	-	-	-	-
2	208941-ME	シリコンタンク(ウエ)	SILICONE DIL RESERVOIR	1	-	-	-	•
3	208942	73	CAP	1	-	-	-	•
4	206781	λ7° リンク" t° ン	COVER PIN	2	•	-	-	-
5	2902	ヒラネシッノこち	SCREW	1	*	Ç.	rje	**
)	2902	C745~/C3	SCREW	•	·	•	-	
		4 15 =	OTH COLLECT TOTAL	1	L	Ë	-	R
5	200136	ツキ"テ	OIL SPLASH JOINT		_	E	-	R
7	200152	ツキペテネシペ	OIL SPLASH SCREW	1	Ĺ			
8	2001348	*1010 N*17* (4X6X120)		1	-	-	-	R57
9	202176	キュウユヒモ	OIL WICK	1	L	E	-	-
10	200671	113	SET PLATE	1	-	-	-	-
11	4009-1	t525"/C5	SCREW	1	:::	*	\$	1 ,12
12		ハリイトキュウェキ	THREAD LUBRICATUR	1	_	-	-	•
13	209297	フェルト	FELT	ī	_	_	-	-
3.27 L	100			ı	_	-	-	-
14	208797	117071	THREAD GUIDE	- 1				¢
15	1202	ヒラネシ*/(4	SCREW	1	**	*	*	ų.
16	208655	ハリレイキャクキ (2~3)	NEEDLE COOLER(2.3)	1	-	-	-	•
17	200656	ハリレイキヤクキ (5)	NEEDLE COOLER(5)	1	-	-	-	-
18	210214	כל	PLUG	1	-	E	-	-
19	1175-3	ヒラネシ"/C4	SCREW	2	2/2	*		¢
20	204651	ハリレイキャクキ	NEEDLE COOLER	1	L52	- \	-	-
20	204001	1170111171	TEEDEE COOLEA	-				
	5010	H = 50 N ACA	SCREW	1	*	ije	*	
21	5010	ヒラネシ*/C4	/ * = = *	_			*	₽
55	1216	とうネシ*/C4	SCREW	1	*	z';		
23	204465	キュウェフェルト	OIL FELT	1	L32	-	- 1	
24	204466	キュウェフェルト	OIL FELT	1	L35	E32	-	-
25	210766	ムシ ピン	PIN	1	L	E	-	R
26	202176	キュウユヒモ	OIL WICK	1	L	£	-	-
27	208657	71-7" (4X6X50)	OIL TUBE	1	-	-	-	-
23	200155	2527*	CLAMP	2	L	E	-	R57
31	209411-91	シリコンタンク(シタ)(クミ)	SILICONE OIL RESERVOIR COMPL.	1	1		_	-
				1	_	17.0		-
32	209412-91	シリコン タンク シタ	SILICONE RESERVOIR (LOWER)	1	-	-	-	
33	204862	79	CAP COVER	ĺ	-	-	-	-
34	206781	スフ°リンク"ヒ"ン	COVER PIN	2	-	-	-	-
35	5345	£5à≥°/C5	SCREW	1	7)\$	***	2,2	4
			OIL FELT	1	L	÷ E	_	_
36	240178	キュウコフェルト		1	_	_	_	
37	200155	クランフ [®]	CLAMP					
38	204921	fa-プ	OIL TUBE					
39	201185	/ユン ザガネ	WASHER					
59	201100	ァ ル チ	MADUCU					

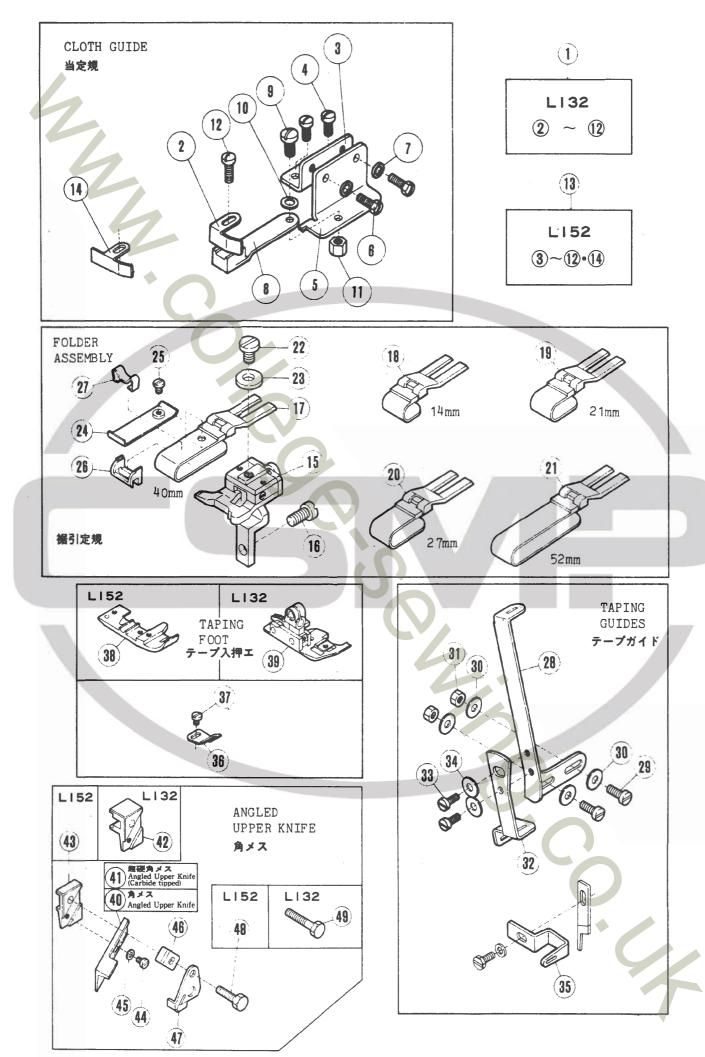
Mark 記号	意 味 Meanings
÷	Screws, Nuts, 汎用部品(ネジ、ナット等)
-	Not used. 使用されていません。
L	L32, L52.
L3N	L32-355, 359, 555, 559.
E	E32, E52, E56.
STR	E32, E52.
OVR	E52, E56.
F	F32, F52.
R	R53, R57.



SHIRRING ATTACHMENT

							so use	d for: 引機糧	
	PART NO.	メイショウ		NAME	QT.		E	F	R
10.	<i>y n y</i>	71737		AA.IC		_	_		
1	208658	シヤーリングペーアダツチメント	(セット)	SHIRRING ATTACHMENT	1	L32	-	-	-
2	210953	フ"レート"		BLADE	1	L32	E32	-	-
3	208659		(セット)	SHIRRING ATTACHMENT	1	L52	-	-	-
4	210954	フ"レート"		BLADE	1	L52	OVR	•	-
5	208660	フ"ラケツト		BRACKET	1	L	-	-	-
6	5152	たラネシ"/C5		SCREW	1	Ċ.	2°2	zįt	\$
7	210936	フペラケツト		BRACKET	1	L	Ε	-	•
9	5513	タペンツキネシペノC8		SCREW	1	*	: :	27	*
9	204888	プラバ"ネ		SPRING WASHER	1	L	Ε	-	-
10	5104	ロツカクナツト/C3		NUT	1	*	:::	**	\$
11	210947	191147		FLAT SPRING	1	L	Ε	-	-
12	1206	tラネシ"/C4		SCREW	2	7.5	Ų.	***	Ф
13	210946	12/1"2		FLAT SPRING	1	1	E	-	-
14	1206	E545Y/C4		SCREW	1	*	2,2	*	*
15	210945	ストッハ・ー		STOPPER	1	L	E	-	-
13	220743	A. 71		310.72.		-			
16	5328	ヒラネシ*/C4		SCREW	i	*	*	\$	\$
17	210937	517		SHAFT	1	L	E	-	-
19	206225	カラー		THRUST COLLAR	1	L	Ē	-	-
19	1457-1	177		SCREW	Š	0		#	*
50	5029	ヒラネシ*/ごろ		SCREW	2	zţt.	4	7,5	#
2.)	3024	C /*3 -/ C 3		SCKEW		•			
21	210955	ג"מ"נ		WASHER	1	L	Ε		-
22	210948	νη"=		LEVER	1	Ĺ	Ē	-\	-
		· ·		NUT	1	韓	*	25	\$
23	5104	ロツカクナツト/C3		BRACKET	î	<u>i</u>	Ė	_ `\	-
24	211614	フペラケツト		SCREW	î	*	*	¢:	*
25	1435	F##9"/C5		SCHEW	_	*	*	•	
14	5292	F##5"/C3		SCREW	1	*	ş.	*	\$
26	210952	アツシェクハペネ		SPRING	ī	L	Ε	-	-
27		ツマミ		POST NUT	ī	L	٤	F	R57
	208447	ラチェット		SPRING BUSHING	1	L	E	F	R57
29	208448			SPRING	i	i.	Ē	_	
30	210940	77912174		SERING	-	-	_		
7.	30/001	***		WASHER	1	L	É	-	-
31	204091	サ *カ*ネ		SCREW STUD	1		4	. 🌣	¢
32	5082A	チョウシホック		WASHER	1	L	Ë	_	-
33	210944	ሃ " ກ " 구			1	1	Ε	_	_
34	211613	7011		GUIDE	1		Ē	-	_
35	210938	ラツチ		LATCH	-	_	L		
		h = 6.1 m 4.0 f		CCOUL	1	÷	101	z(z	
36	5118	ヒラネシ*/C5		SCREW		1		- V	
37	210939	77512117		SPRING	1	<u>_</u>	£ -	E/	7
33	205091	RJ Pott Nºo		SHIRRING EDGE GUIDE	1	Ļ		*	
37	1216	とうネシペ/に4		SCREW	2	¢:	. * 	# F32	R57
40	137906	サ " カ " ネ		WASHER	2	L	Ē	- 3 2	R) Γ
							-	4	_
41	210962	ハ"インタ"ーフ"ラケット		BINDER BRACKET	1	L	E	-	
42	5210	Fxx54/C7		SCREW	2	20);c	*	*
43		ハ"インダ"ー、		BINDER	1	L	-		-
44	1202	ヒラネシ */C 4		SCREW	2	s)t	*	*	\$
45	167066	7"7"2		WASHER	2	L	Ε	F	R57

Mark 記号	意味 Meanings
**	Screws, Nuts, 汎用部品(ネジ、ナット等)
- (Not used. 使用されていません。
L	L32, L52.
L3N	L32-355, 359, 555, 559.
E	E32, E52, E56.
STR	E32, E52.
OVR	E52, E56.
F	F32, F52.
R	R53, R57.

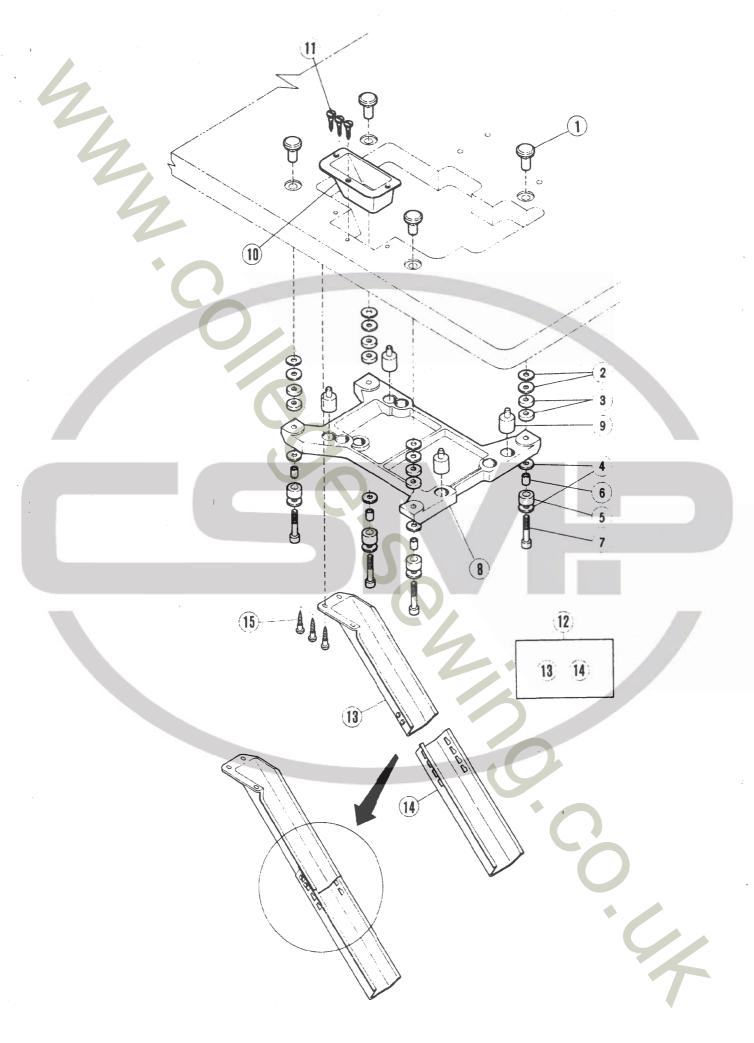


アタッチメント

ATTACHMENTS

					A	lso use	d for:	
PEF.	PART NO.				#	通使	用機種	<u>t</u>
NO.	כ "וו "כ	メイショウ	NAME	91.	L	Ε	F	R
1	204449	アテシ "ヨウキ "タ"イ(クミ)	EDGE GUIDE COMPLETE	1	L32	_	-	-
2	201233A	アデッツヨウキツ	EDGE GUIDE	ī	L52	E32	F52	R
3	204451	フ ラケット	BRACKET	ī	L	_	-	_
4	5117	たラネシ*/C5	SCREW	Ž	*	\$	÷.	25
5	204452	PF 9"30#" 9"1 (A)	BRACKET EXTENSION	1	L	-	-	-
5	2193	ロツカクネシ ゃ/ C5	SCREW	2	oje	#	¢.	¢
7	202286	11.124.12.15	WASHER		1	Ē	F	R57
9	201485		HOLDERZEDGE GUIDE	? 1	1	-	F	R.
9		PF 5 130 + 1 (5)			Ĺ		*	*
	5184	- ダベン以キネシM/C5	SCREW	1	** 1	\$)\$!	F	R57
10	201191	サラハ*ネ	WASHER	1	Ĺ.	٤	. "	זכח
11	3044	ロツカクナツトノCS	NUT	1	4,4	2/2	40	*
12	1202	ヒラスジップレ4	SCREW	1	*	2,5	*	*
13	204896	アテン"ヨウキ" (クミ)	EDGE GUIDE COMPLETS	1	L52	-	-	-
14	204667	アチ シッヨウキッ	EDGE GUIDE	1	152	OVR	F52	-
15	204760A	シ [™] ョウキタ [™] イ(クミ)・	WELT GUIDE HOLDER	1	L52	-	F52	-
16	1175-2	じラネシ"/C4	SCREW	1	4	*	ψ.	٠
17	2012116	シ"ヨウキ"ハネ/40 MM	FULDER/40MM	1	L52	OVR	F52	R
18	205457	シ**3ウキ**ハス/14MM	FOLDER/14MM	1	L52	2	F5?	R
10	205678	Ð"∃ウ‡"ハネ/21MM	FOLDER/21MM	1	L52	OVR	E 5 2	R
20	205679	₽#30+*/14/27MM	FOLDER/27MM	1	F25	OVE	F52	R
21	205456	D"ヨウキ"ハネ/52MM	FOLDER/52MM	1	L52	OVR	F52	R
55	2905	ヒラネシ"/C5	SCREW	1	:	2),5	ψ.	*
23	201185	ג"מ"ני	WASHER	1	L	Ε	F	R 5 7
24	205835	ホシ**ヨハネ	FOLDER AUXILIARY	_1	L52	-	F52	R
25	5299	tラ×シ*/C3	SCREW	1	**	#	帮	*
25	303312A	112745	FOLDER REGULATOR	1	L52	OVR	F52	R
27	303313	1311"2	FLAT SPRING	1	L	OVR	F	R
2.8	208915	テーフ®アンナイ(ウエ)	TAPE GUIDE (UPPER)	1	L	-	F	R53
29	1175-3	ヒラネシ"/じ4	SCREW	2	0	200	¢:	0
30	137906	מ"מ"מ	WASHER	4	L	Ε	F32	R57
31	3091	ロツカクナツトノこ4	NUT	2	*		¢	
32	208915	テーフ・アンナイ(シタ)	TAPE GUIDE (LOWER)	2	L	-	F	R53
33	1216	とラネシ*/じる	SCREW	2		201	ste.	
34	137906	7"7"2	WASHER	2	L	٤	F32	R57
35	205319	7-7*****	TAPE TAKEUP	1	L	-	F	R53
7.	300725	= . 78.2+.4/	TARE CHIRE (TARING TOOT		¥.	2-10	-/	1
35	208735	テーフ・アンナイ	TAPE GUIDE/TAPING FOOT	1	L	-	F	
37	1333	セラネシ*/C1	SCREW	1	*	*	0	*
3.8	208730	テーフ・イレオサエ	TAPING FOOT	1	L52	- 4	F52	-
37	303688	テーフ・イレオサエ	TAPING FOOT	1	L32	7	F32	-
40	211662	うつメス(カクメス)	ANGLED UPPER KNIFE	1			_	•
41	211771	う ワメス(チョウコウカクメス)	ANGLED UPPER KNIFE (CARBIDE)	1	•	-		-
42	210757	ウワメスタ**キ	ANGLED UPPER KNIFE CLAMP	1	-	-	-	-
43	210756	ウワメスタ** ‡	ANGLED UPPER KNIFE CLAMP	1	-	_	-	-
44	1227	ヒラネシ"/C3	SCREW	li	ηţε	*	200	*
45	300248	מיים יים יים יים יים יים יים יים יים יים	WASHER	1	-	-	-	-
46	210758	カクメスオサエ	ANGLED UPPER KNIFE GIB	1	-	-	-	-
47	210759	キリクスペオシ	ANGLED UPPER KNIFE PLATE	1	-	-	-	-
48	5504	מאסמעם "/C5	SCREW	1	*	*	20m	*
49	5503	רבים /C5 מעים	SCREW	1	*	3,1	z¦s	z)z
			-	-				

Mark 記号	意 味 Meanings
42	Screws, Nuts, 汎用部品(ネジ、ナット等)
_	Not used. 使用されていません。
L	L32, L52.
L3N	L32-355, 359, 555, 559.
Ē	E32, E52, E56.
STR	E32, E52.
OVR	E52, E56.
F	F32, F52.
R	R53, R57.

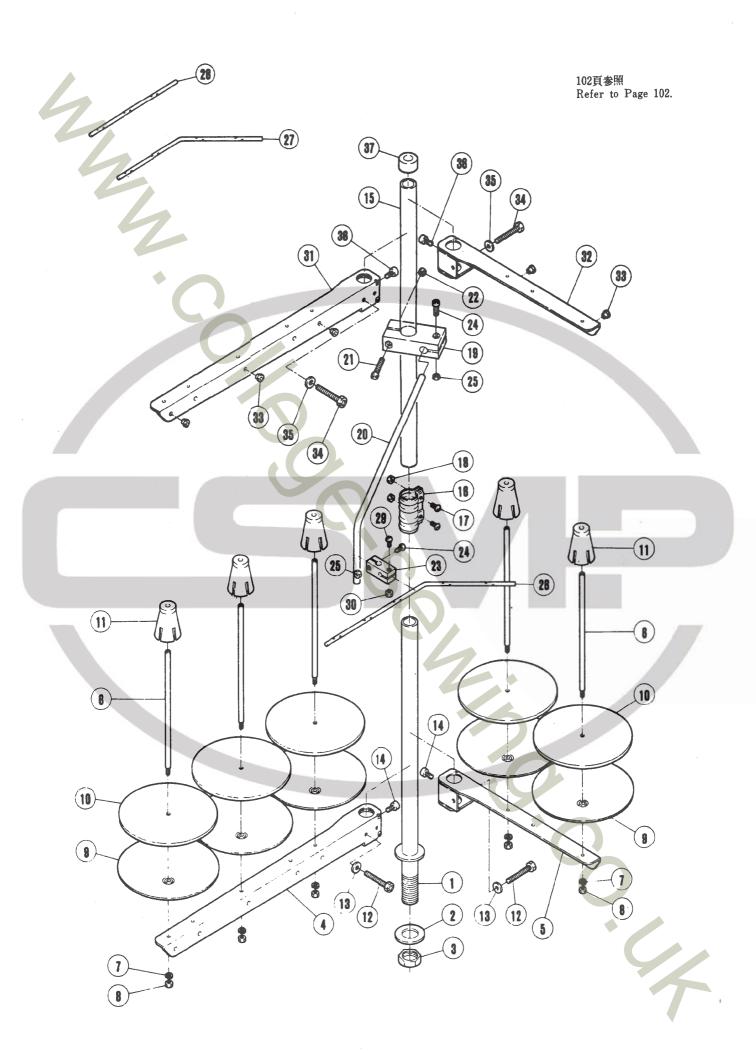


半沈床式据付付属品

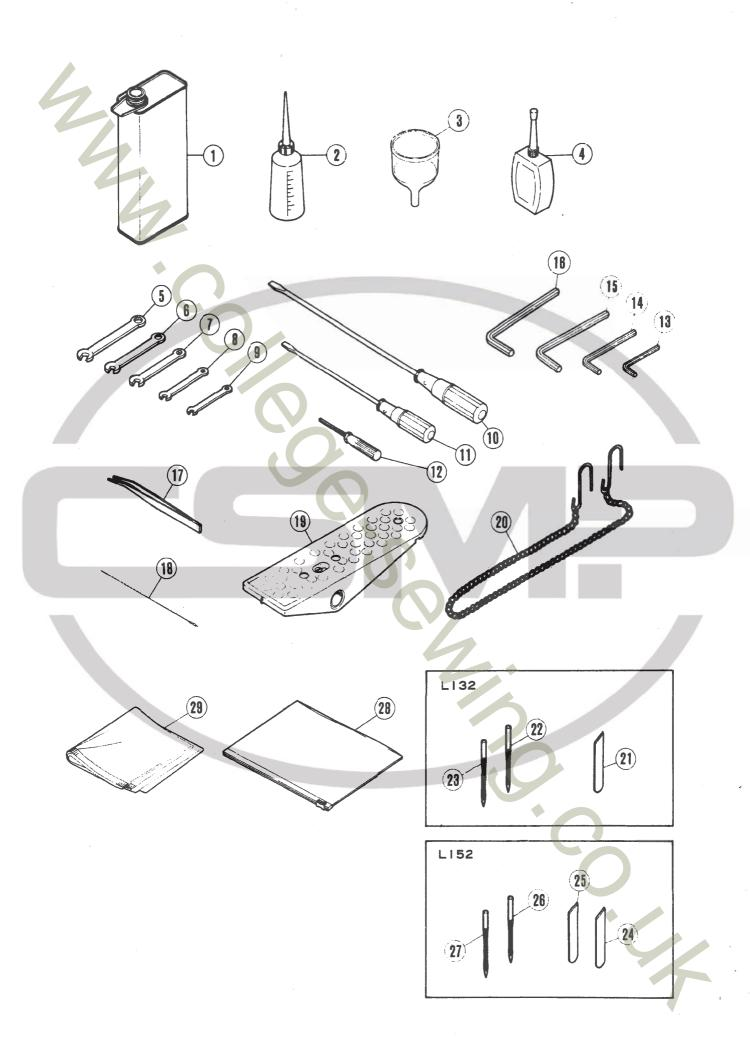
SEMI-SUBMERGED INSTALLATION PARTS

						Also u	sed fo	r:
REF.	PART NU.					共通使	用機	種
NO.	ל "וו "כ	メインヨウ	NAME	QT.	L	Ε	F	R
1	206336	マルナツト	NUT	4	L	Ε	F	R
2	206337	ም ካግች	WASHER	8	L	Ε	F	R
3	205467	スペーサー(タペイ)	SPACER	8	L	Ε	F	R
4	206337	ታ " <mark>አ</mark> " ች	WASHER	4	L	Ε	F	R
5	205764	ホ "クシンコ"ム	RUBBER	4	L	Ε	두	R
5	205765	ライナ⇔	LINER	4	L	Ε	F	R
7	4513	ホペルト/48	HANGER BOLT	4	::	**	:50	*
3	205465	ミシンスエツケイタ	MACHINE REST BOARD	1	L	E	F	R
9	205473	すいクランコット	CUSHION RUBBER	4	L	Ε	۶	R
10	205470-JA	キリクスやウァこ	WASTE CHUTE TOP	. 1	L	٤	F	R
11	4904	サラネシ**	SCREW	3	*	7;:	*	¢
12	9050	‡リクス ^い ウァA。3(クミ)	WASTE CHUTE SET	1	0	Ç.	:,*:	
1.3	205468-JA	キリクス や ウケA	WASTE CHUTE	1	L	E	F	R
14	205469-JA	キリクス"ウケら	WASTE CHUTE EXTENSION	1	L	Ē	E	R
i5	4905	とラネシ"	SCREW	3	:	¢	*	\$





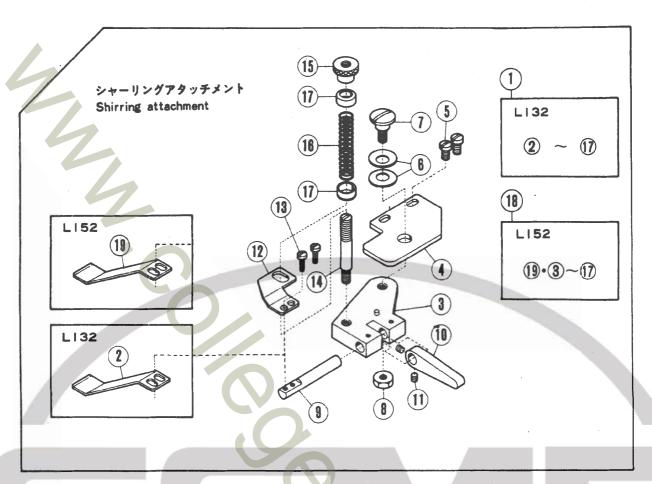
REF.	PART NO. ブ バ ン	メイショウ	NAME	SPOOLS:	3	4	QT 5
	486C91	糸立(組)(3本立)	Thread stand assembly (3-spools)	1		
	486B91	ポ リ (4本立)		4-spools)	-	1	
	486A91	""(5本立)		5-spools)			1
	400/1	. (0.4-32)	`				
1	503-JA	スタンド棒(下)	Thread stand rod (lower)	1	1	1
1	303-311	777117(1)					
2	509	座金	Washer		1	1	1
3	5476	六角ナット	Nut		1	1	1
4	505-JA	ブラケット(3本立)	Bracket	-	1		1
5	505AJA	" (2本立)	Bracket			2	1
6	380A	糸立棒	Spool pin		3	4	5
7	201252	バネ座金	Spring washer		3	4	5
8	4803	六角ナット	Nut		3	4	5
9	381-JA	糸立受皿	Spool tray		3	4	5
10	507	ウレタン	Seat		3	4	5
11	382-JA	ユレ止メ	Spool retaining fig	•	3	4	5
12	7102	六角ネジ .	Screw		1	2	2
13	512	座金	Washer		1	2	2
14	4022	平ネジ	Screw		1	2	2
15	502- JA	スタンド棒(上)	Thread stand rod (upper	.)	1	1	1
16	504-JA	ジョイント	Joint	-	1	1	1
					0	2	9
17	4021	平ネジ	Screw		2 2	2	2 2
18	4805	六角ナット	Nut		1		1
19	383-JA	ブラケット	Bracket		1	1	1
20	384	糸道棒腕	Thread guide bar		1	1	1
21	4014	六角ネジ	Screw		1	1	1
00	4000	<u></u>	Nut		1	1	1
22	4803	六角ナット	Holder		1	1	1
23	233-JA	ホルダー 平ネジ	Screw		2	2	2
24	4012	一六角ナット	Nut		2	2	2
25	4803 293A	ハ角リット " (5本立)	Thread guide bar (5-spo	ols)			1
26	293A	" (574-12)	Timena Baide par (o ope	0.0,			
27	293B	" (4本立)	Thread guide bar (4-spo	ols)		1	
28	293C	" (3本立)	Thread guide bar (3-spo		1		
29	4012	平ネジ	Screw		1	1	1
30	4803	六角ナット	Nut		1	1	1
31	505-JA	ブラケット(3本立)	Bracket		1		1
31	000 311						
32	505AJA	ブラケット(2本立)	Bracket			2	1
33	506	糸目孔	Thread eyelet		3	4	5
34	7102	六角ネジ	Screw		1	2	2
35	512	座金	Washer		1	2	2 2
36	4022	マネジ	Screw		1	2	2
37	386	キャップ	Cap		1	1	1

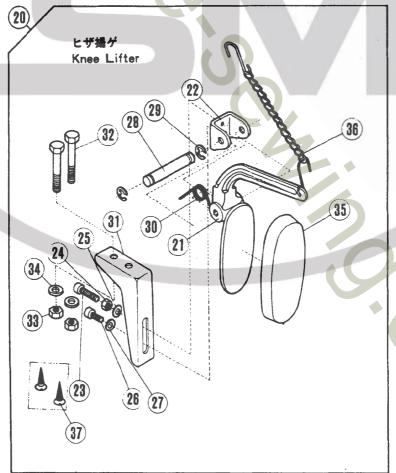


ACCESSORIES

付属品

REF.	PART NO. 7" "" 5	シイショウ	NAME	21.
1 2 3 4 5	452 132 484 178 206	アフ [™] ラカン/750CC アフ [™] ラサシ/150CC シ [™] ヨウコ [™] シリコンオイル/50CC スハ [®] ナ/9。5MM	OIL CONTAINER OILER FUNNEL CONTAINER/SILICOME OIL WRENCH/9.5 MM	
5 7 3 9	285 284 283 391 127	入り。ナ/8MM スル。ナ/7MM スル。ナ/6MM スル。ナ/5MM トルライルー(タルイ)	WRENCH/8MM WRENCH/7MM WRENCH/6MM WRENCH/5MM SCPEWDRIVER (LARGE)	
11 12 13 14 15	128 179 322 132 200	トッライル"-(チュウ) キーレンチトッライル"-/1.50MM キーレンチ/2.38MM キーレンチ/3.17MM キーレンチ/4.76MM	SCREWURIVER (MEDIUM) ALLEN WRENCH ALLEN KEY/2.38MM 3/32" ALLEN KEY/3.17MM ALLEN KEY/4.76MM	
16 17 18 19 20	27? 131 153 478 392	キーレンチノら・UMM ピペンセット イトトウシクッ ヘペスル クサリノマル	ALLEN KEY/6.0MM TWEEZERS THREADING WIRE TREADLE CHAIN	
21 22 23 24 25		53 *X NU NU 59*X/5X*X 59*X/PD*X	LOWER KNIFE/THIN LOWER KNIFE/THICK	
26 27 28 29	482	ハリ ハリ フソ ^ル クカン カハ ^ル ー	NEEDLE NEEDLE ACCESSORY POX DUST COVER	7



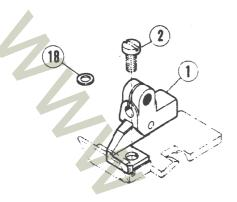


アタッチメント(特別注文品)

ATTACHMENTS(OPTION)

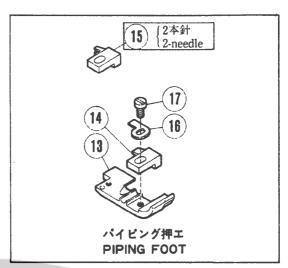
						Α	so us	ed for	:
DEE	PART NO.					共	通使	用機和	1
NO.		・ メイショウ	NAME		T.	L	Ε	F	R
			CUIDDING ATTACHMENT		1	L 32	_	_	-
1	204897	ヒタ*トリソウチ(クミ)/イキ*リス	SHIRRING ATTACHMENT		1	L32	-	-	_
2	204885	フ"レート"	SHIRRING BLADE		_	LJC	_	_	-
3	204886	F#3#1	BASE		1	Ĺ	_	-	-
4	204887	フペラケット	BRACKET			*	*	:31	*
5	5117	ヒラ ネラ*/C5	SCREW		2	44.	**	**	*
6	204888	サラハ™ ≱	SPRING WASHER		2	L	E	-	-
7	5380	タッンツキネシッ/C8	STUD		1	200	*	*,*	*
٩	5104	ロツカクナツトノC8	TUP		1	7,2	\$\\cdot\$	*	*
Q	204889	シックノヒタットリョウオサエ	SHAFT/SHIRRING BLADE		1	L	-	-	-
10	204890	ヒタットリヨウ オサエ	HAND LIFT LEVER	•	1	L	-	**	-
11	1459		SCREW		2	*	200	ψ.	¢
12	204891	チョウセツイタ	BLADE GUIDE		1	L	-	-	-
13	1175-2	Eラネシッ/C4	SCREW		2	*	3,5	177	*
14	204892	チョウセツホやウ	POST		1	L	40	-	-
15	204893	マルナツト	THUMB NUT		1	L	-	-	-
1,	204093	4.0771	THORE NOT						
16	204894	P"99121"*	SPRING		1	L	-	-	-
17	204895	クケサペラ	SPRING CUP		2	L	-	-	-
18	204898	ヒタペトリソウチ(クミ)/イキベリス	SHIRRING ATTACHMENT		1	L52	-	-	-
19	204966	フ"レート"	SHIRRING BLADE		ì	L52	-		•
20	192	ヒサ"アケ"(クミ)	KNEE CONTROLLER ASSEMBLY		1	Ç.	2\$E	**	Ф
21	193	ヒサ"アケ"	KNEE CONTROLLER		1	¢:	::	*	*
2.2	194	ヒンラ*	HINGE		1	*	4	*	**
23	5183	ヒラネシ*/C5	SCREW		1	\$	*	**	*
24	3044	ロツカクナツトノC5	NUT		1	431	2°E	##	**
25	137142	"""" a	WASHER		_1	L	~	•	R
26	5118	t525%/C5	SCREW		1	Ç:	1,2	zje	*
27	137142	ታ "	WASHER		1	L	-	-	R
28	195	タペンツキヒ*ン	PIN		1		*	175	¢
29	202522	F x 7	RING		2	L	E	F	R57
30	196	\$5"II" = \$	SPRING		1	4	ф	*	\$
٠,,	197	フペラケツト	SRACKET		1	÷	Ç.	ů.	0
31		フ **ラケンド ロツカクネシ ** / M5	BOLT		S	*	*	*	*
32	5347		NUT		2		- 01	101	4
33	5348	ロツカクナツト/M5	WASHER		2	ť	_	-	-
34	204585	ケルカルネ コニュルノ	RUBBER PAD		1	*	**	*	*
35	198	P73"4	RODDER PAD		_	· e-			
36	199	241	CHAIN		1	:,:	垃	\$	4
37	4910	モクネシ [™]	SCREW		2	*	200	推	
- 3/	4/44								

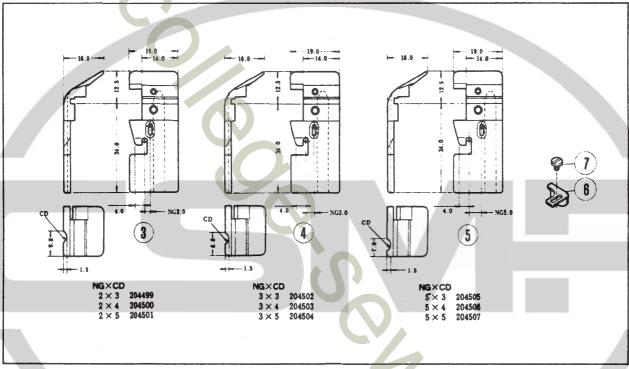
	Mark 記号	意 味 Meanings
	¢	Screws, Nuts, 汎用部品(ネジ、ナット等)
	4	Not used. 使用されていません。
1	L	L32, L52.
	L3N	L32-355, 359, 555, 559.
	E	E32, E52, E56.
	STR	E32, E52.
4	OVR	E52, E56.
Ì	F	F32, F52.
	R	R53, R57.

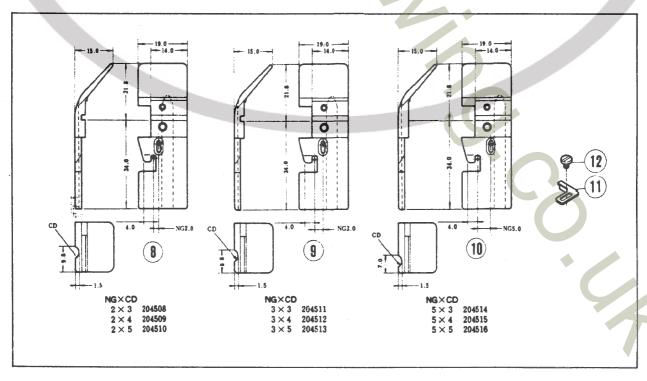


NG=Needle Gauge CD=Cord Diameter NG=針巾

CD=コード径







パイピング押エ・その他

PIPING FEET/OTHERS

					Al	so use	d for:	
265	PART NO.				共	通使丿	用機種	1
NO.	7" N" 5	#1030	NAME	QT.	L	E	F	R
1	208554	フ"ラケット	BRACKET	1	L32	-	F32	, -
2	2921	t525"/C3	SCREW	1	*	*	巾	\$
3	204499	ハº イヒº ンク"オサエノ2 X3	PIPING FOOT/2X3MM	1	L32	•	F32	-
3	204500	nº 1tº ング"オサエノ2 X4	PIPING FOOT/2X4MM	1	-	~	-	-
3	204501	N*イセ*ンク*オサエ/2X5	PIPING FOOT/2X5MM	1	-	-	-	-
4	204502	パイピングオサエノ3X3	PIPING FOOT/3X3MM	1	L32	•	F32	-
4	204503	Nºイヒ°ンクペオサエノ3X4	PIPING FOOT/3X4MM	1	-	-	-	-
4	204504	パイピンク"オサエ/3X5	PIPING FOOT/3X5MM	1	-	-	•	-
5	204505	Nº イヒ° ンクペオサエノ5×3	PIPING FOOT/5X3MM	1	L32	-	F32	-
5	204506	11°16°ンク"オサエノ5 X4	PIPING FOOT/5X4MM	1	•	•	-	-
5	204507	N* 1t° ンク*オサエノ5×5	PIPING FOOT/5X5MM	1	-	•	•	-
6	204460	ホペショ オリエ	PRESSER FOOT FABRIC GUARD	1	-		-	-
7	5077	t525"/C1	SCREW	ī	*	*	#	‡ :
3	204508	11° 1 E° 22" 77 I / 2 X 3	PIPING FOUT/2X3MM	1	L32	•	F32	-
3	204509	11°16° 22" 77112X4	PIPING FOOT/2X4MM	1	•	-	-	-
8	204510	ハ* 1E* ングペオサエノ2K5	PIPING FOOT/2X5KM	1	-	-	-	-
9	204511	ハ・イヒ・ンクペオサエノ3X3	PIPING FOOT/3X3MM	1	L32		F32	-
9	204512	ハº 1t° ンク"オサエノ3×4	PIPING FOOT/3X4MM	1	-		_	-
3	204513	ハ*イヒ°ンク*オサエノ3×5	PIPING FOOT/3X5MM	1	-	•	N	-
10	204514	ハ・イヒャンクペオサエノちゃろ	PIPING FOOT/5X3MM	1	F35	. //	F3?	-
10	204515	ハ*イヒ*ンク**オサエノ5 X4	PIPING FOOT/5X4MM	1	_	-	7	-
10	204516	Nº 15° 22" 77 I / 5 X 5	PIPING FOOT/5X5MM	ī	-	***	-\	-
11	204173A	ホシペラ オヴェ	PRESSER FOOT FABRIC GUARD	1	-	-	- "\	-
12	5077	E575"/C1	SCREW	1	:2:	31,5	r)t	*
12	5077	E529W/C1	SCREW	1	200	2)3	*	\$\$
	71.077 74	48-448-458-45	PIPING FOOT					
13		オサエ(ハ*イヒ*ンク*ヨウ)		1		_		
14	211874	オサエツメ	FINGER	1		_	-	
15	211875	オサエツメ(2ホンパやリヨウ) オサエトリツケイタ	SET PLATE	1			-	
17	5089	セラネシ ゃ/ C3	SCREW	1	*	*	*	*
1,	7007	C749"/C3	JUNEW	1	**			0.00
18	202875	ザガネ	WASHER	1	L32	-	F32	-

送リ形式:2N(2列巾狭)

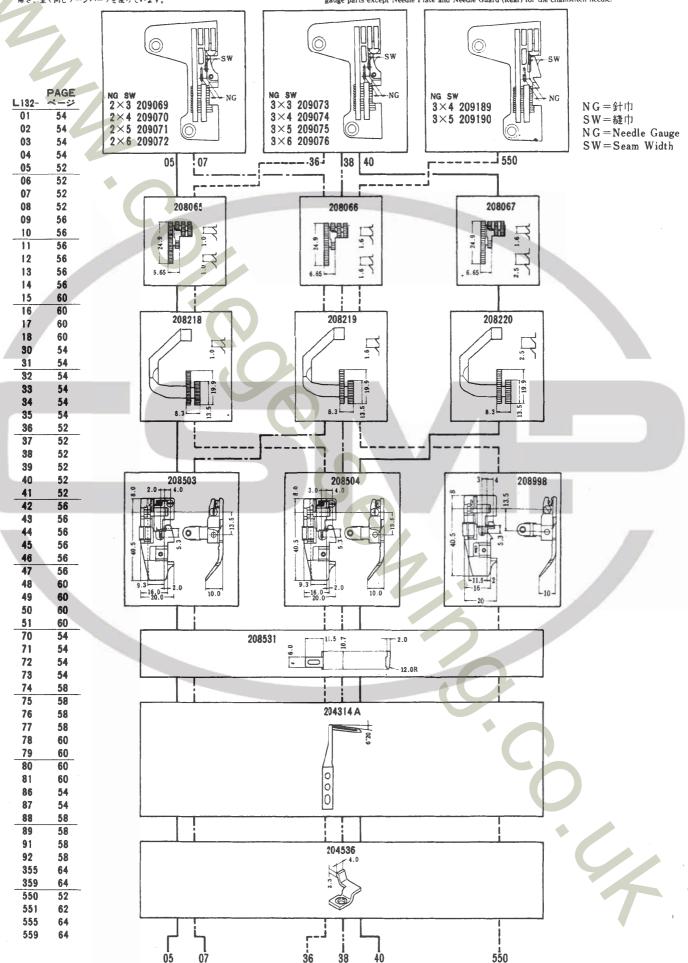
L132-05(-06),-07(-08),-36(-37) -38(-39),-40(-41),-550

GAUGE PARTS CONSTRUCTION CHART

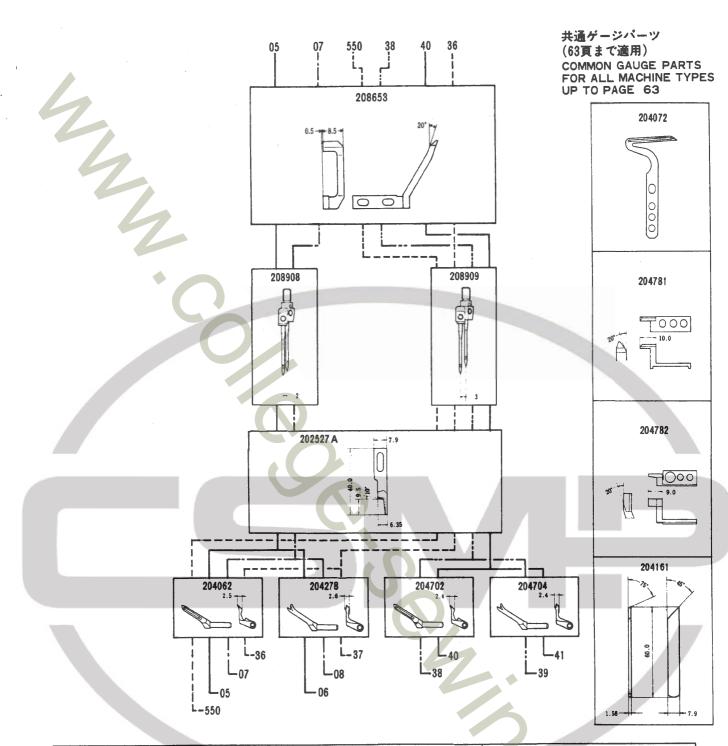
Feed pattern: 2N(2-row narrow)

●同じ形式のL132とL32(例: L132-38とL32-38)は、針板と二重環針の針受(後)を除き、全く同じゲージパーツを使っています。

 L132 and L32 machines of the same type number (Example: L132-38 and L32-38) have the same gauge parts except Needle Plate and Needle Guard (Rear) for the chainstitch needle.



52-



	∐	ZZ:	00	7	O P
L132-05 (L132-06)	2	3,4,5,6	0.6~2	P.P生地、トリコット、その他準物の小廻り用 Fine tooth pitch makes this ideal for se	Fine tooth pitch makes this ideal for seaming on
L132-36 (L132-37)	3	3,4,5,6	0.6~2	P.Pカッターシャツ、トリコットシャツ、ブラウス	permapress fabrics, nylon linings etc.
L132-07 (L132-08)	2	3,4,5,6	0.6~2	一般布帛、ニット、タオル地、その他中厚物の小選 り用	For general seaming on woven or knit fabrics such
L132-38 (L132-39)	3	3,4,5,6	0.6~2	事務服、ジャンバー、ニットシャツ、パジャマ、子 供服	as slacks, pajamas, shirts, sweatpants etc.
L132-40 (L132-41)	3	3,4,5,6	0.6~2	太番手ニット、カーテン生地、その他厚物の小羅り用 極厚セーター、級帳、シートカバー、厚手のガウン	For seaming on heavyweight materials.
L132-550	3	4,5	0.7~2	ポケット縁テープ取り 男・婦人服	Fitted with a binding attachment to insert a tape inside seam. Ensures high quality results.

ゲージパーツ系列構成図

送り形式:2W(2列巾広)

L132-01(-02), -03(-04), -30(-32), -31(-33), -34(-35), -70(-71), -72(-73), -86(-87)

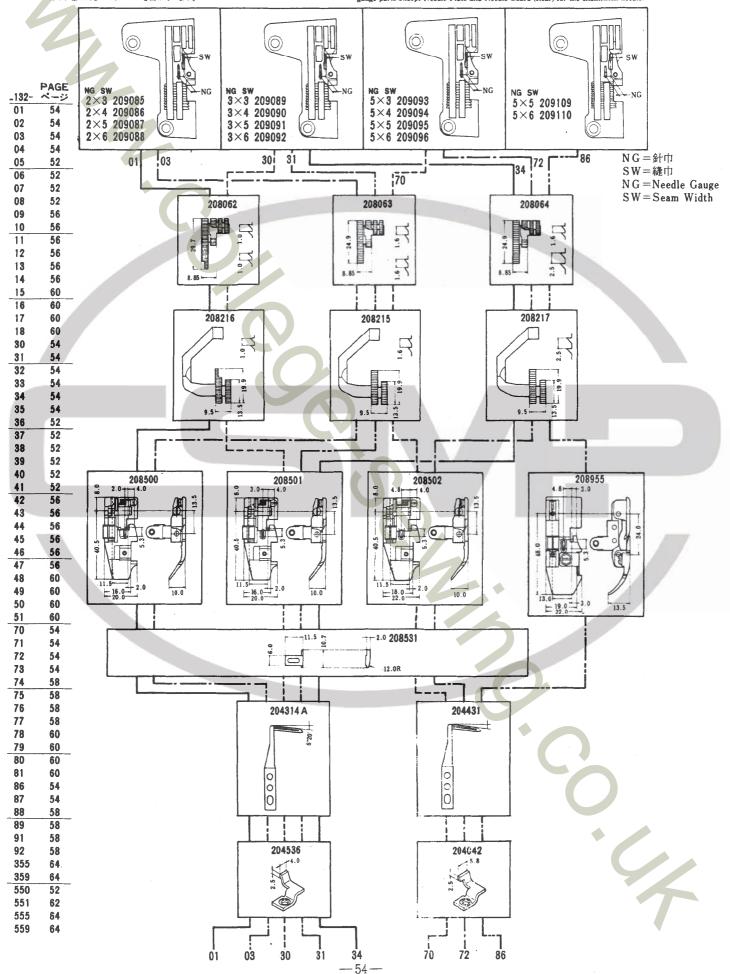
GAUGE PARTS CONSTRUCTION CHART

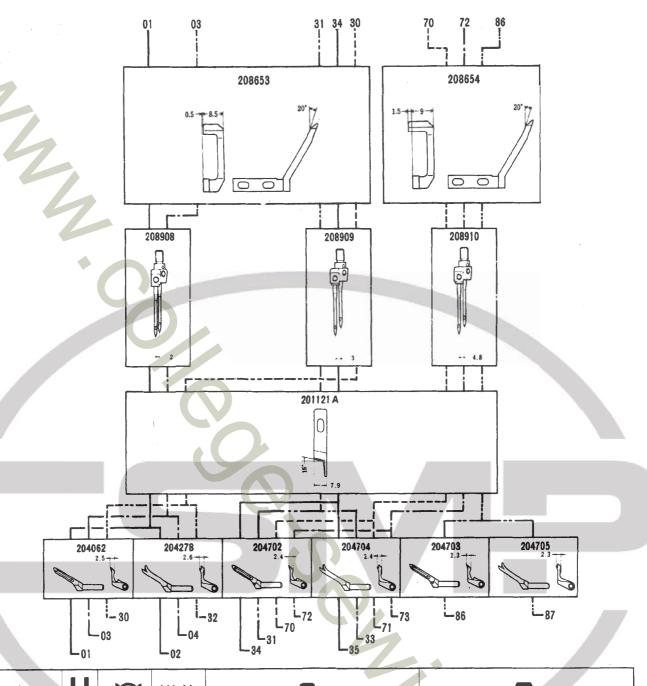
Feed pattern: 2W(2-row wide)

・ 同じ形式のL132とL32(例: L132-38とL32-38)は、針板と二重環針の針受(後)を

除き、全く同じゲージパーツを使っています。

 L132 and L32 machines of the same type number (Example: L132-38 and L32-38) have the same gauge parts except Needle Plate and Needle Guard (Rear) for the chainstitch needle.





	IJ Ŭ	Ü	00	个	7
L132-01 (L132-02)	2	3,4,5,6	0.6-2	P.P生地、トリコット、その他薄物の地議	Fine tooth pitch makes this ideal for seaming on
L132-30 (L132-32)	3	3,4,5,6	0.6~2	P.Pカッターシャツ、トリコットシャツ、ブラウス	permapress fabrics, nylon linings etc.
L132-03 (L132-04)	2	3,4,5,6	0.6~2		
L132-31 (L132-33)	3	3,4,5,6	0.6~2	一般布帛、ニット、タオル地、その他中厚物の地鏈 事務服、ジャンバー、ニットシャツ、バジャマ、子 供服	For general seaming on woven or knit fabrics suc as slacks, pajamas, shirts, sweatpants etc.
L132-70 (L132-71)	5	3,4,5,6	0.6~2		
L132-34 (L132-35)	3	3,4,5,6	0.6~2	太番手ニット、カーテン生地、その他厚物の地鏈	For seaming on heavyweight materials.
L132-72 (L132-73)	5	3,4,5,6	0.6~2	極厚セーター、緞帳、シートカバー、厚手のガウン	
L132-86 (L132-87)	5	5,6	0.6~2	デニム、カーテン生地、その他個厚物の地麓 Gパン、級帳	Fitted with caterpillar foot for trouble-free seaming on jeans, workwear etc.

送リ形式:3W(3列巾広)

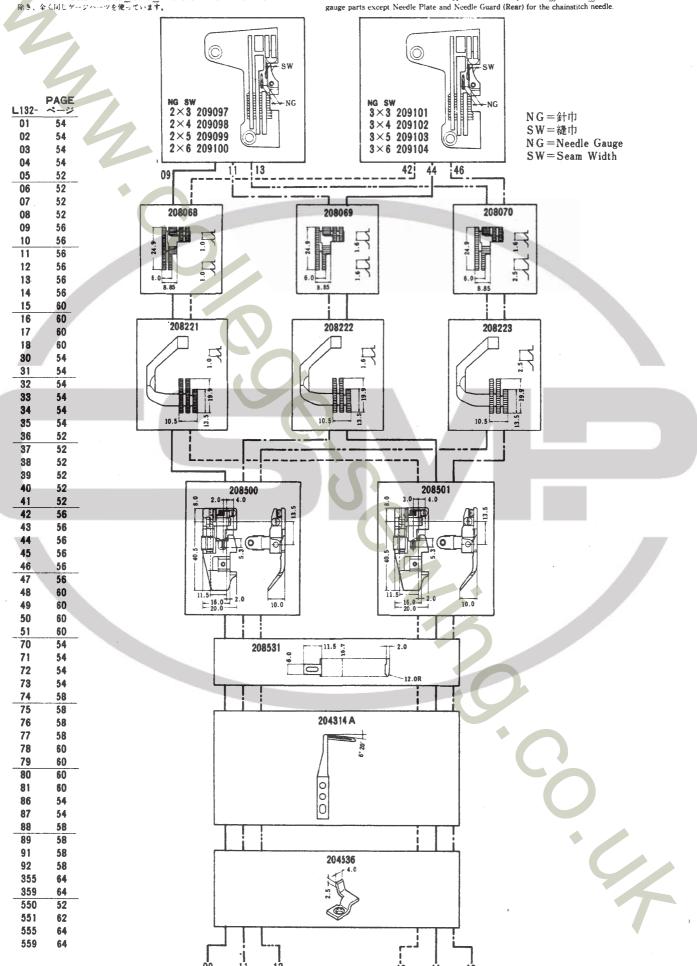
L132-09(-10),-11(-12),-13(-14), -42(-43),-44(-45),-46(-47)

GAUGE PARTS CONSTRUCTION CHART

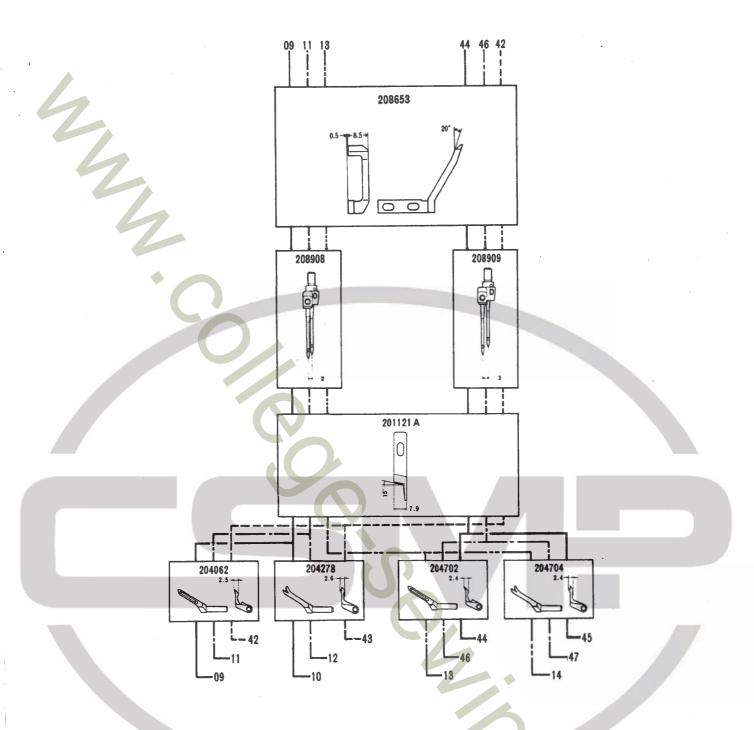
Feed pattern: 3W(3-row wide)

●同し形式のL132とL32(例: L132-38とL32-38)は、針板と二重環針の針受(後)を除き、全く同じケージハーツを使っています。

 L132 and L32 machines of the same type number (Example: L132-38 and L32-38) have the same gauge parts except Needle Plate and Needle Guard (Rear) for the chainstitch needle.



--- 56---



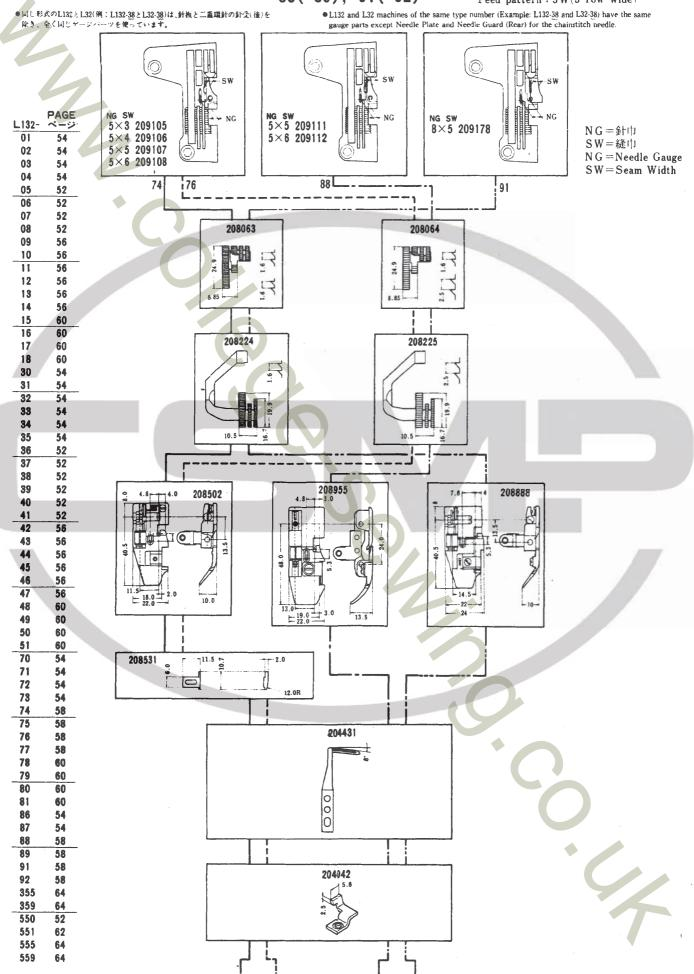
-		:IX	90	7	O P
L132-09 (L132-10)	2	3,4,5,6	0.6~2	P.P生地、トリコット、その他薄物の地鏡	Fine tooth pitch makes this ideal for seaming on
L132-42 (L132-43)	3	3,4,5,6	0.6~2	P.Pカッターシャツ、トリコットシャツ、ブラウス	permapress fabrics, nylon linings. etc.
L132-11 (L132-12)	2	3,4,5,6	0.6~2	一般布帛、ニット、タオル地、その他中厚物の地鏈	For general seaming on woven or knit fabrics suc as slacks, pajamas, shirts, sweatpants etc.
L132-44 (L132-45)	3	3,4,5,6	0.6~2	- 事務服、ジャンバー、ニットシャツ、パジャマ、子 供服	
L132-13 (L132-14)	2	3,4,5,6	0.6~2	太暑手ニット、カーテン生地、その他厚物の地線 極厚セーター、緞帳、シートカバー、厚手のガウン	For seaming on heavyweight materials.
L132-46 (L132-47)	3	3,4,5,6	0.6~2		TOT Scanning on measy weight materials.

送リ形式:3W(3列巾広)

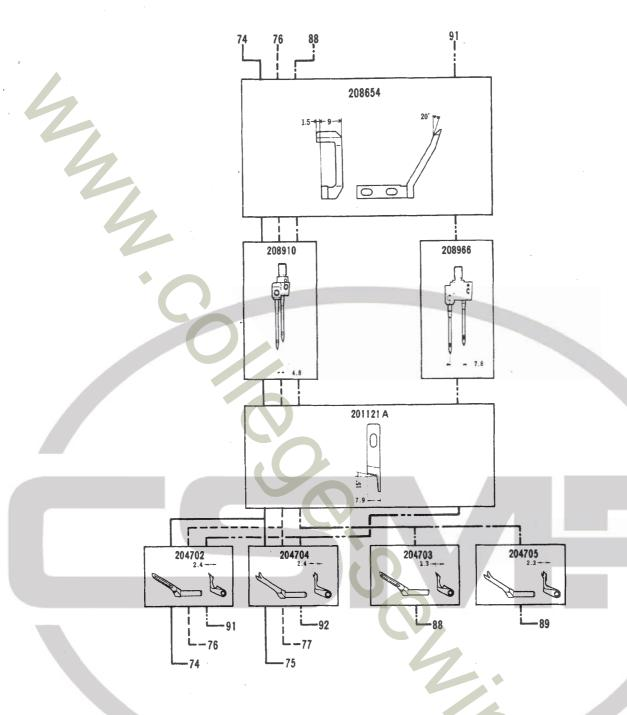
L132-74(-75),-76(-77), -88(-89),-91(-92)

GAUGE PARTS CONSTRUCTION CHART

Feed pattern: 3W(3-row wide)



— 58 —

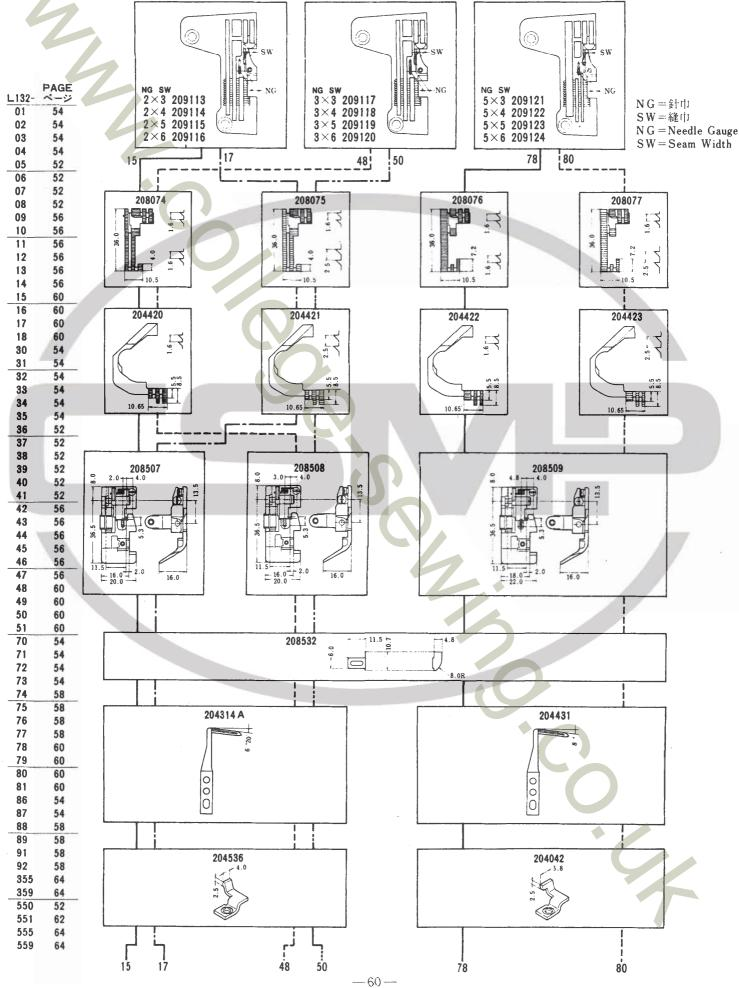


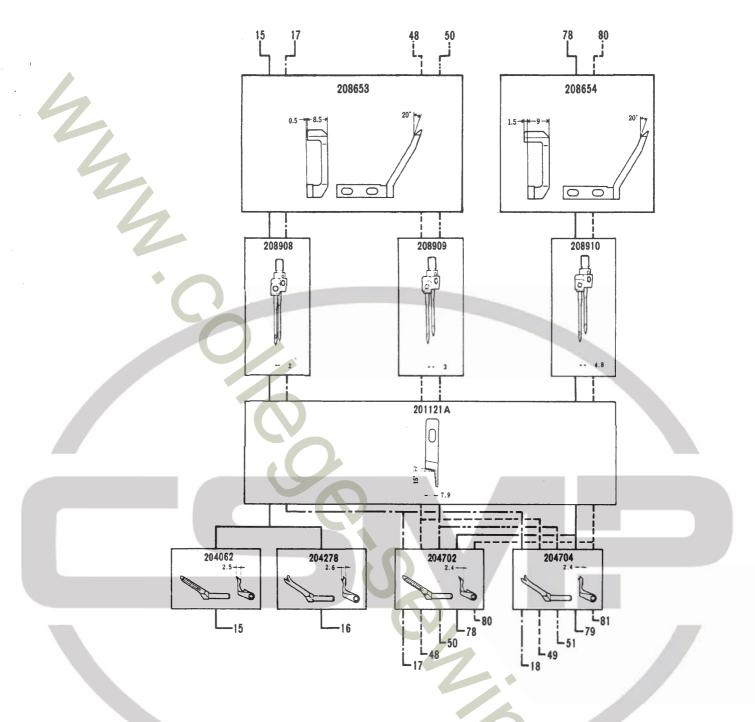
	<u> </u>	:IX	00	4	
L132-74 (L132-75)	5	3,4,5,6	0.6~2	一般布帛、ニット、タオル地、その他中厚物の地縫 事務服、ジャンバー、ニットシャツ、パジャマ、子 供服	For general seaming on woven or knit fabrics such as slacks, pajamas, shirts, sweatpants etc.
L132-76 (L132-77)	5	3,4,5,6	0.6~2	太書手ニット、カーテン生地、その他厚物の地鍵 極厚セーター、般帳、シートカバー、厚手のガウン	For seaming on heavyweight materials.
L132-88 (L132-89)	5	5,6	0.6~2	デニム、カーテン生地、その他種厚物の地縫 Gバン、緞帳	Fitted with caterpillar foot for trouble-free seaming on jeans, workwear etc.
L132-91 (L132-92)	8	5	0.6~2	ショーゼット等の薄物及び一般布帛の地鏡 ブラウス、ワンピース、コート	Extra wide needle gauge. 'Seaming on light to medium woven or knit fabrics such as blouse.

L132-15(-16), -17(-18), -48(-49),-50(-51), -78(-79), -80(-81)

GAUGE PARTS CONSTRUCTION CHART

Shirring machine models ● 同し形式のL132とL32(例:L132-38とL32-38)は、針板と二重環計の針受:後(を除き、全く同じケージパーツを使っています。 ● L132 and L32 machines of the same type number (Example: L132-38) and L32-38) have the same gauge parts except Needle Plate and Needle Guard (Rear) for the chainstitch needle.





	∐ ∓	:D	90	7	P
L132-15 (L132-16)	2	3,4,5,6	1~3		
L132-48 (L132-49)	3	3,4,5,6	1∼3		For intermittent shirring on light to medium weight materials such as negligee, curtains etc.
L132-78 (L132-79)	5	3,4,5,6	l~3		
L132-17 (L132-18)	2	3,4,5,6	l∼3	厚手の布帛、カーテン生地、その他厚物のヒダ取り用 級帳、シートカバー、厚手のガウン	*
L132-50 (L132-51)	3	3,4,5,6	1~3		For intermittent shirring on heavy weight materials such as curtains, bed spreaders, gowns etc.
L132-80 (L132-81)	5	3,4,5,6	1~3		

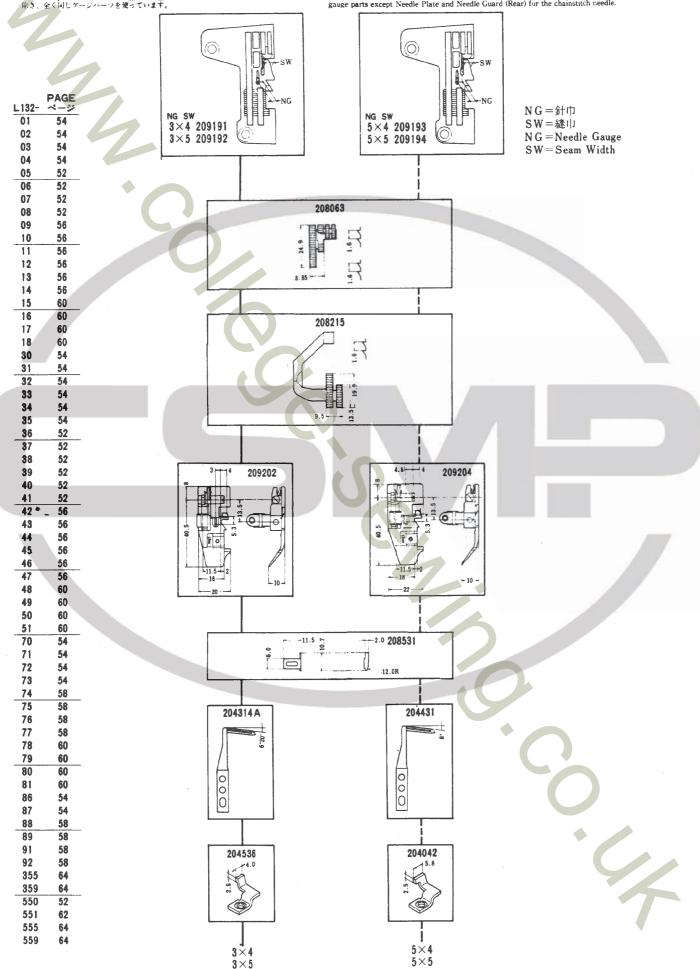
送り形式:2W(2列巾広)

L132-551

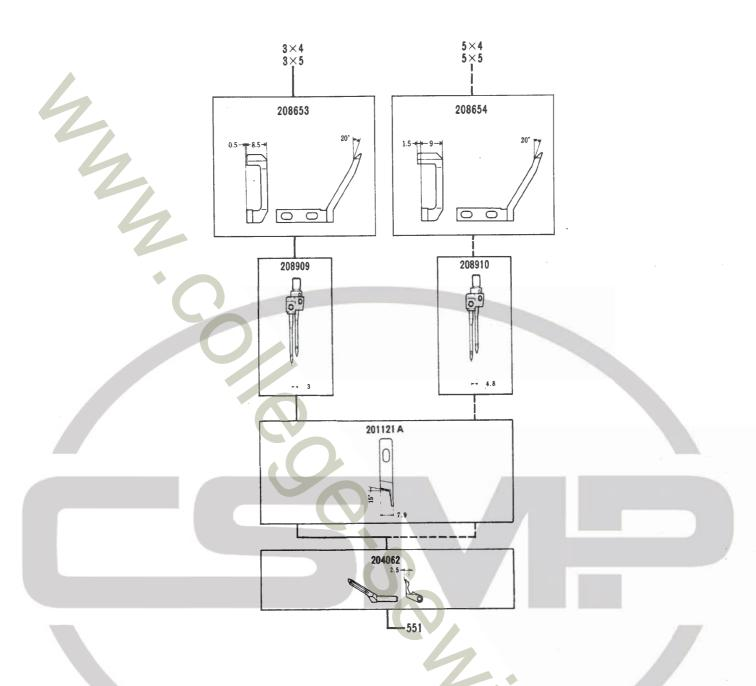
GAUGE PARTS CONSTRUCTION CHART

Feed pattern: 2W(2-row wide)

● 同じ形式のL132とL32(例: L132-38とL32-38)は、針板と二重環針の針受(後)を (後) を へんばじ ケーニハーツを値っています。 L132 and L32 machines of the same type number (Example: L132-38 and L32-38) have the same gauge parts except Needle Plate and Needle Guard (Rear) for the chainstitch needle.



—62 —



		:Z	00	7	T
L132-551	3 5	4,5	0.7~2	ポケット縁テープ取り 男・婦人服	Fitted with a binding attachment to insert a tape inside seam. Ensures high quality results.

2W(2列巾広)

送リ形式:2N(2列巾狭)

∟132-355,359,555,559

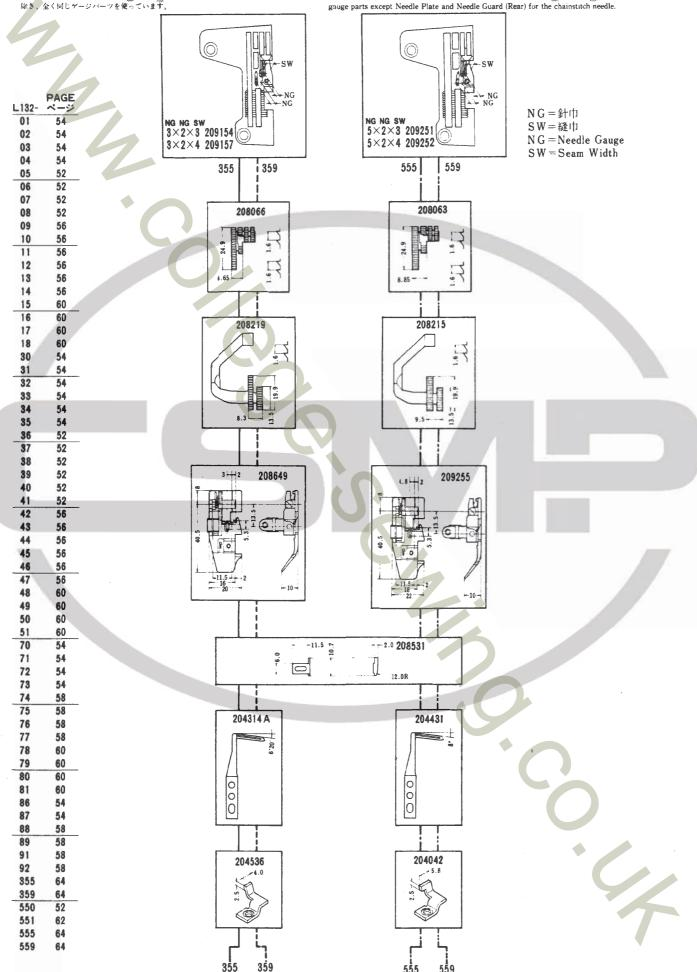
GAUGE PARTS CONSTRUCTION CHART

Feed pattern: 2N(2-row narrow)

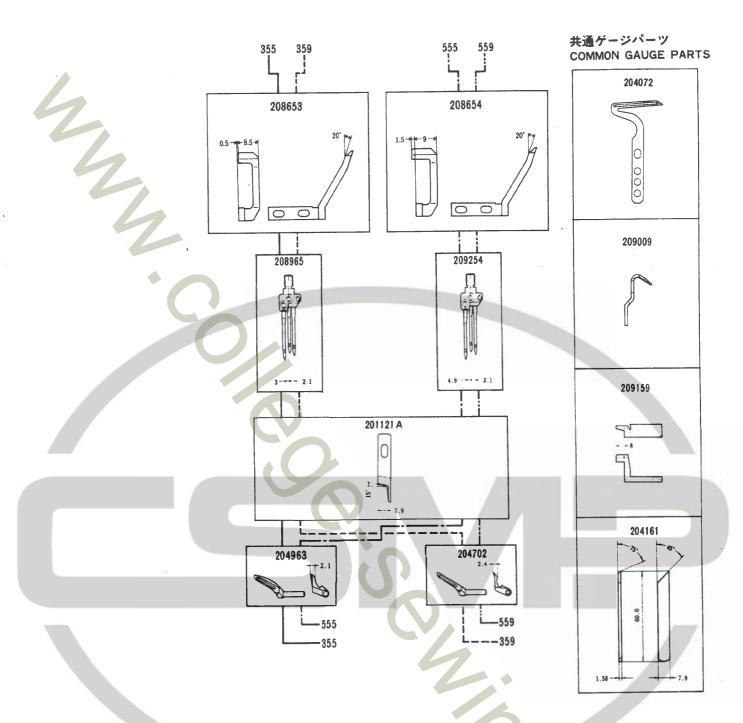
2W(2-row wide)

●同じ形式のL132とL32(例:L132-38とL32-38)は、針板と二重環針の針受(後)を

● L132 and L32 machines of the same type number (Example: L132-38 and L32-38) have the same



--- 64 ---



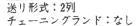
		:Z	00	₽	T
L132-355	3×2	3,4	0.6~2		
L132-359	3×2	3,4	0.6~2	極厚物から中厚物でかがり幅の広さとより強い鏈目 用 ジョーゼットのブラウス、婦人服	Versatile high speed machines. Five different stitch types make them especially suitable for short run, high fashion locations. Two further stitch types
L132-555	5×2	3,4	0.6~2		(503, 515) can be obtained merely by changing the upper looper.
L132-559	5×2	3,4	0.6~2		

L152-01,01s1,02

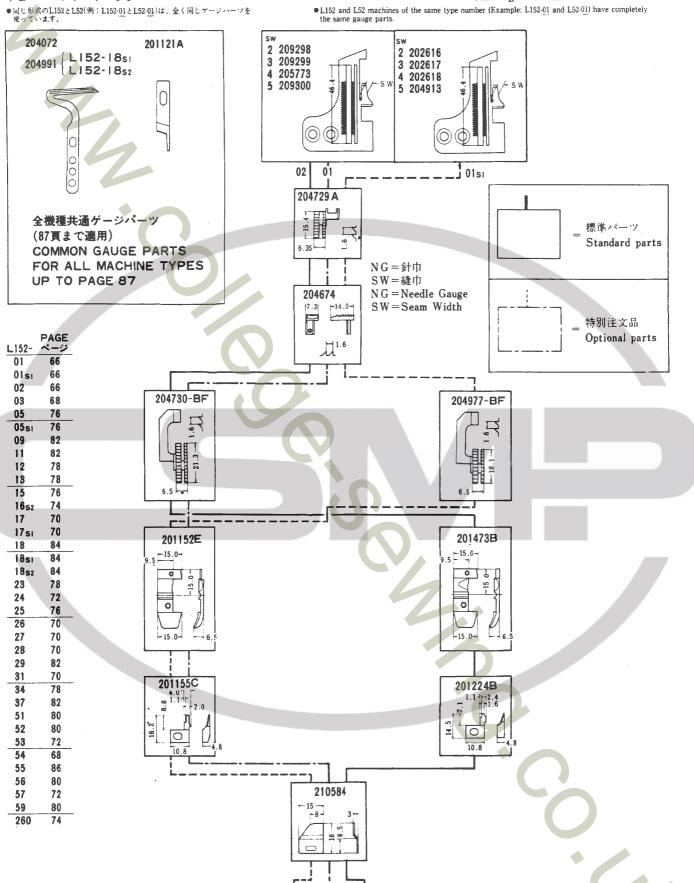
GAUGE PARTS CONSTRUCTION CHART

Feed pattern: 2-row

Chaining land: no

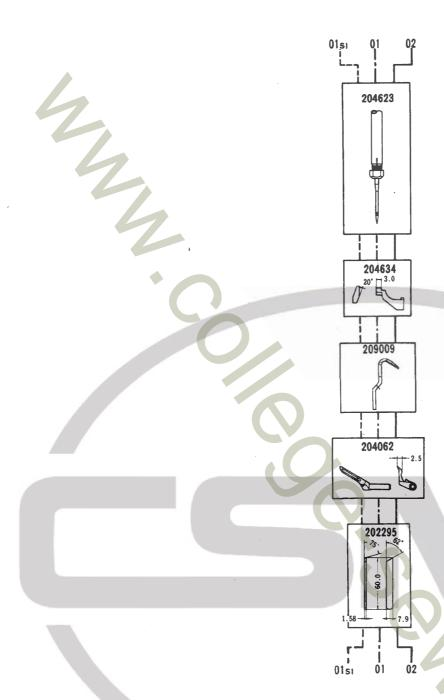


●同じ形式のL152とL52(例: L152-01とL52-01)は、全く同じゲージハーツを使っています。



02

01s1





	:ZZ	\$	00	?	7
L152-01	2,3,4,5	505	0.6~2	淳生地、中厚生地の裾引及び地鏡 一般メリヤス肌着:U首シャツ、ランニング、 ショーツ	Three thread blindstitch hemming on U-necked undershirts athletic shirts, mens and womens
L152-01s1	2,3,4,5	505	I~3		briefs etc.
L152-02	2,3,4,5	504	0.6~2	淳生地、中厚生地の地離 メリヤス肌着、婦人子供服	For sleeve, side and shoulder closing operations on light to medium weight materials such as underwear and ladies' and children's outerwear.

ゲージパーツ系列構成図

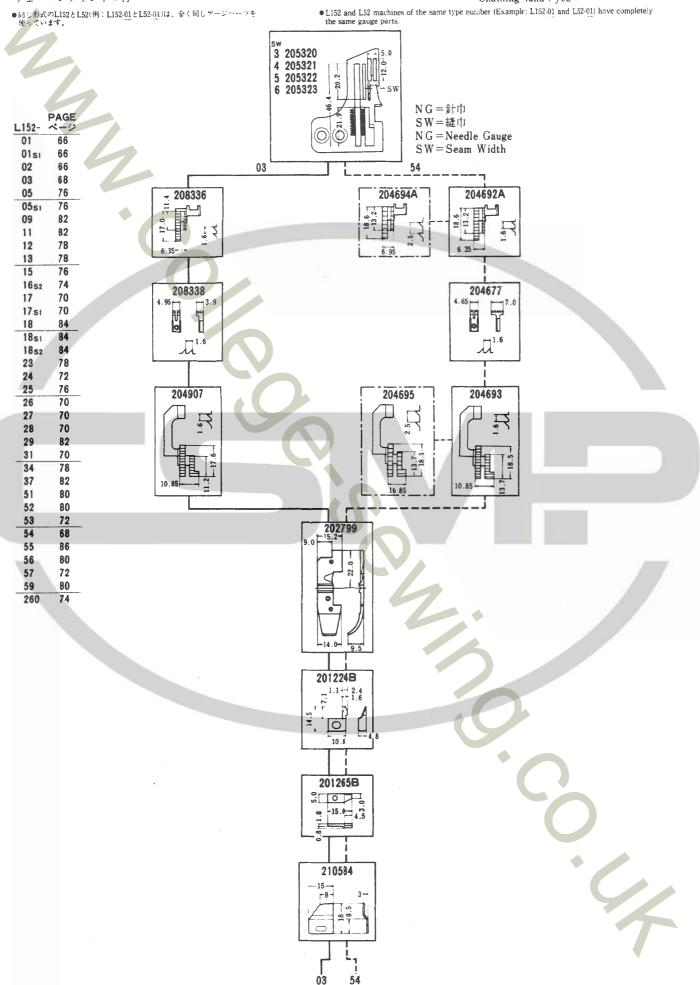
送り形式:2列

チェーニングランド:付

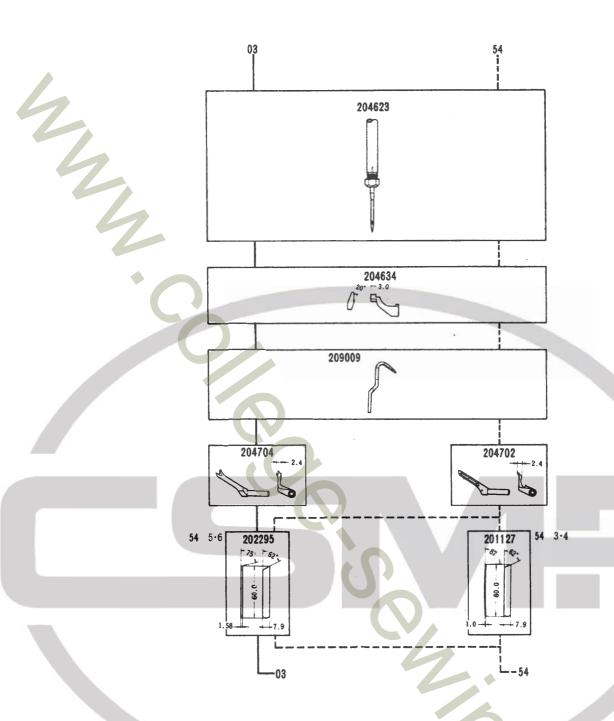
L152-03,54

GAUGE PARTS CONSTRUCTION CHART

Feed pattern: 2-row Chaining land: yes



--- 68 ---



	:IX	\$	90	4	
L152-03	3,4,5,6	503	0.6~1.3	中厚生地のサージング 学生服、ズボン、ジャケット	General serging operations on slacks, jackets working wear etc.
L152-54	3,4,5,6	504	0.6~2	薄生地、中厚生地の地議 婦人子供服、スポーツウェア	For sleeve, side and shoulder closing operations on light to medium weight materials such as underwear and ladies' and children's outerwear.

ゲージパーツ系列構成図

送り形式:3列

L152-17, 17s1, 26, 27, 28, 31

GAUGE PARTS CONSTRUCTION CHART

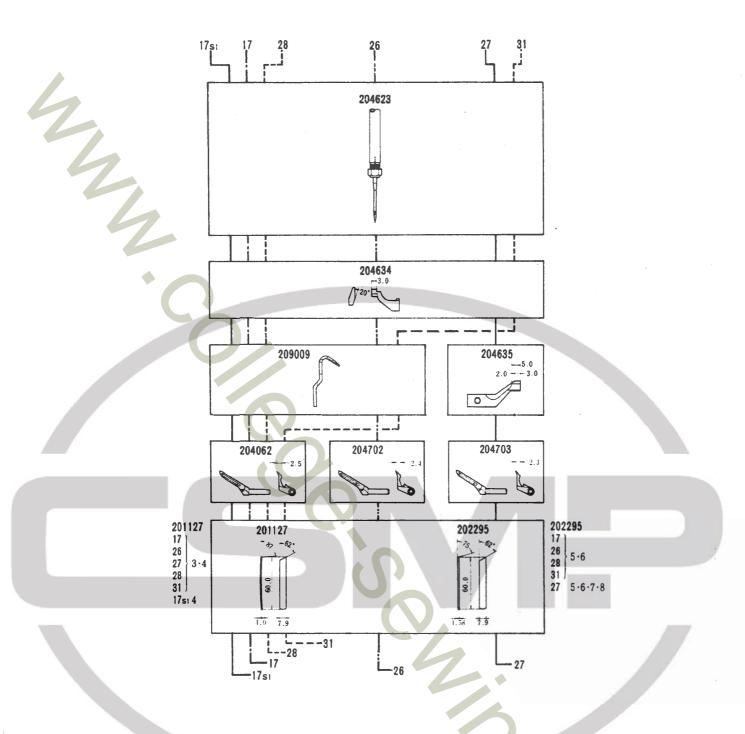
31

Feed pattern: 3-row チェーニングランド:なし Chaining land: no 同じ形式のL152とL52(例:L152-01とL52-01)は、全く同じゲージバーツを使っています。 • L152 and L52 machines of the same type number (Example: L152.01 and L52.01) have completely the same gauge parts. sw 7 204797 8 204731 3 202542E 4 202546E 5 202596E 6 202597E 4 209294 L152-01sı NG=針巾 17s1 SW=縫巾 204723A $NG = Needle\ Gauge$ 204675A-BF 204678A-BF 05si SW=Seam Width 6.2 6.2 16s2 17sı 18sı 11.6 18₅₂ 204676-BF 204690-BF 204691-BF 201230C 0/ 5.5 -16.0--16.0-31 { 201224B 10.8 201265B \$ O I -15.0 - m

- 70 -

F- 17.0 →

17s1



	Z:	\$	00	T	个个
L152-17	3,4,5,6	504	0.6~2	薄生地、中厚生地の地議 メリヤス肌着、婦人子供服	For sleeve, side and shoulder closing operations on light to medium weight materials such as underwear and ladies' and children's outerwear.
L152-17si	4	504	0.6~2	ジョーゼット等の薄生地の脇縒及び捨縫 ブラウス、ワンピース	For sleeve, side and shoulder closing operations on fine materials such as georgette.
L152-26	3,4,5,6	504	1~3	厚生地(毛編物)の地鍵 セーター、カーディガン	Specially designed for seaming bulky knit materials such as sweaters, cardigans etc.
L152-27	3,4,5,6 7,8	504	0.6~2	デニム、橿厚生地の地議 Gバン、緞帳	Seaming or serging on extra heavy weight materials such as jeans.
L152-28	3,4,5,6	504	1-3	中厚生地の地鍵 セーター、カーディガン、ガードル、水着	For sleeve, side and shoulder closing operations on light to medium weight materials such as underwear and ladies' and children's outerwear.
L152-31	3,4,5,6	504	1~3	薄生地、中厚生地のヒダ取り用 婦人子供服、ネグリジェ、エプロン、カーテン	Single needle overedgers for intermittent shirring on light to medium weight materials such as negligee, curtains etc.

チェーニングランド:付

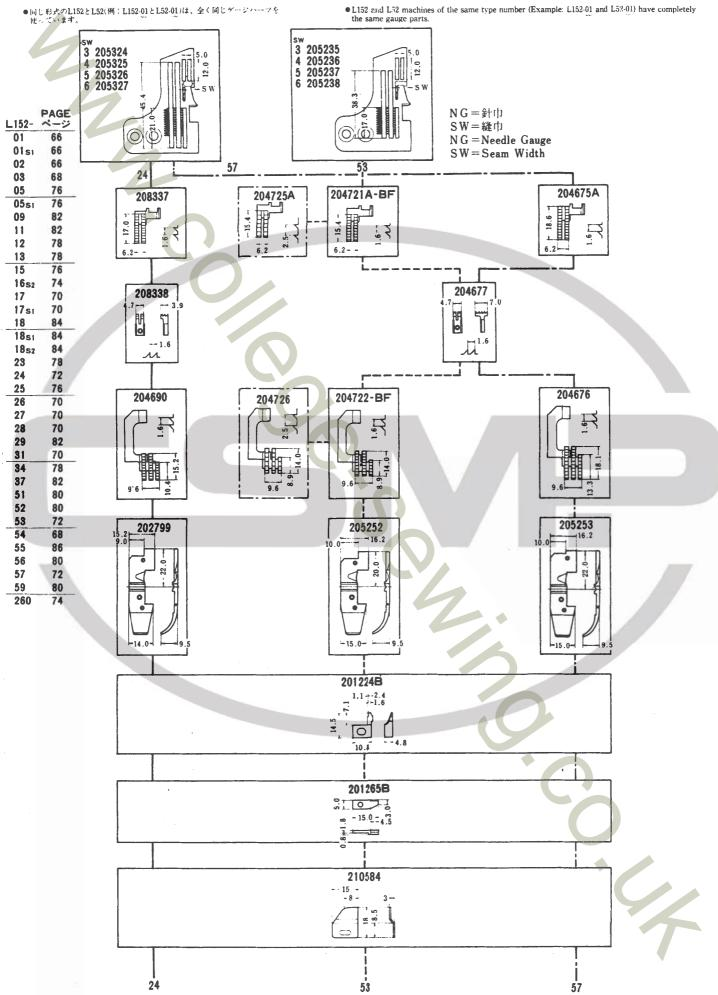
送り形式:3列

L152-24,53,57

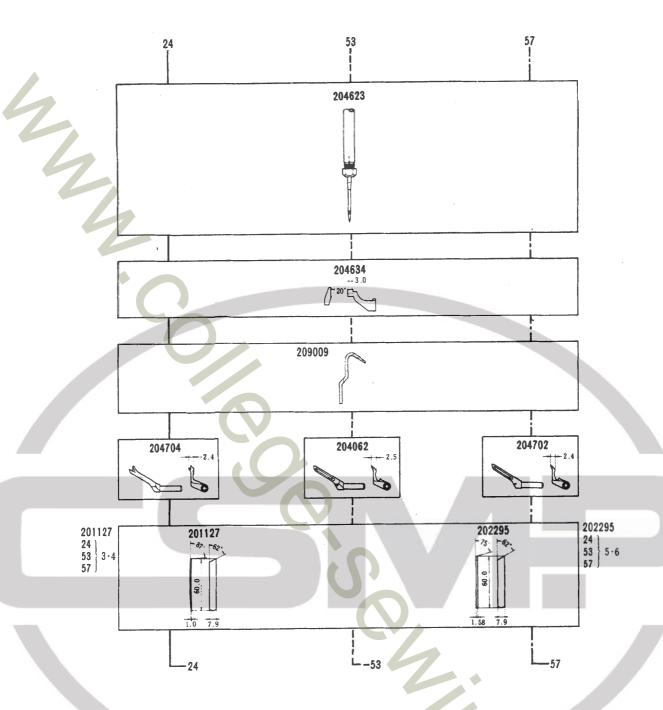
GAUGE PARTS CONSTRUCTION CHART

Feed pattern: 3-row Chaining land: yes

L152 and L52 machines of the same type number (Example: L152-01 and L52-01) have completely
the same gauge parts.



- 72 - -



	:IZ	\$	00	4	
L152-24	3,4,5,6	503	0.6~1.3	中厚生地のサージング 学生服、ズボン、ジャケット	General serging operations on slacks, jackets working wear etc.
L152-53	3,4,5,6	504	0.6~2	淳生地、中厚生地の地縺 下着、セーター、ドレス	For sleeve, side and shoulder closing operations on light to medium weight materials such as underwear and ladies' and children's outerwear.
L152-57	3,4,5,6	504	0.6~2	中厚生地の地鎌 ベッドカバー、椅子カバー	Seaming on medium heavy materials such as bed spreaders, chair covers etc.

送リ形式:2列,1列 チェーニングランド:なし $L152-16s_2, 260$

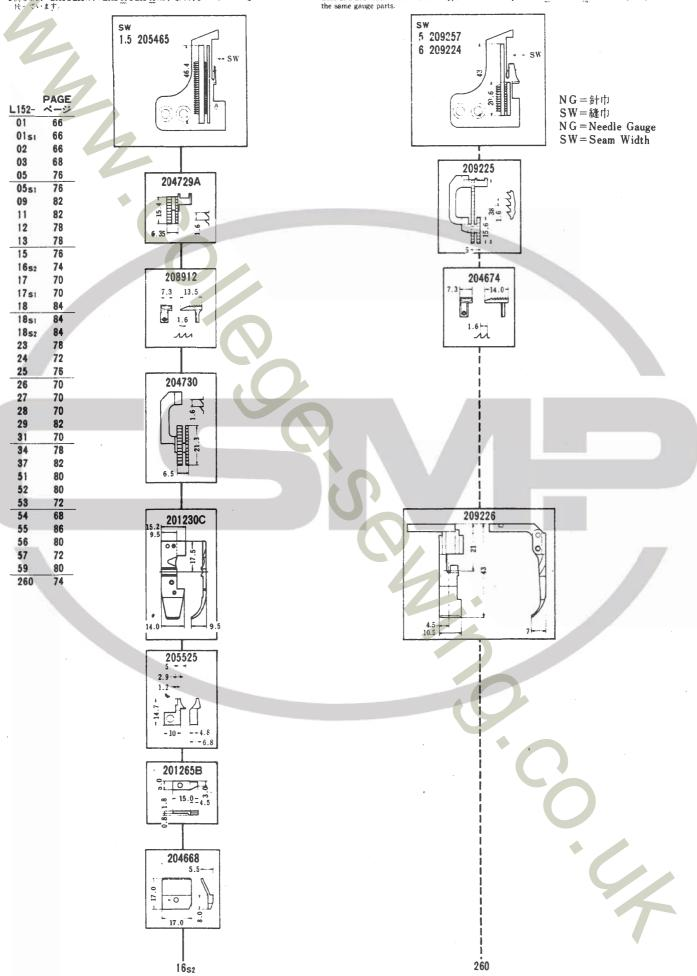
GAUGE PARTS CONSTRUCTION CHART

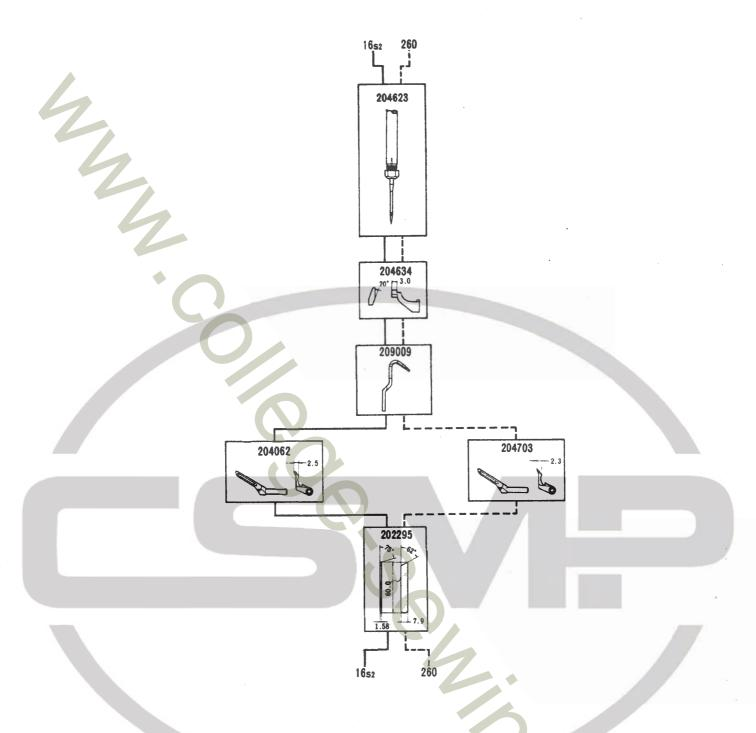
Feed pattern: 2-row, 1-row

Chaining land: no

●同じ形式のL152とL52(例:L152-01とL52-01)は、全く同じゲージハーツを 使っています。

ullet L152 and L52 machines of the same type number (Example: L152-01 and L52-01) have completely the same gauge parts.





	Z:	\$	00	4	
L152-16s2	1.5	504	0.6~2	巻爪付押工を装備した薄生地の下巻舗 ワンビース、ブラウス等婦人服の袖口及びカー テン、ハンカチ、ネッカチーフ	Three thread overedger for turndown hemming on lightweight materials such as handkerchiefs, curtains etc.
L152-260	5,6	504		ジッパー付用 Gパン	Attaching zipper.

送り形式:2列

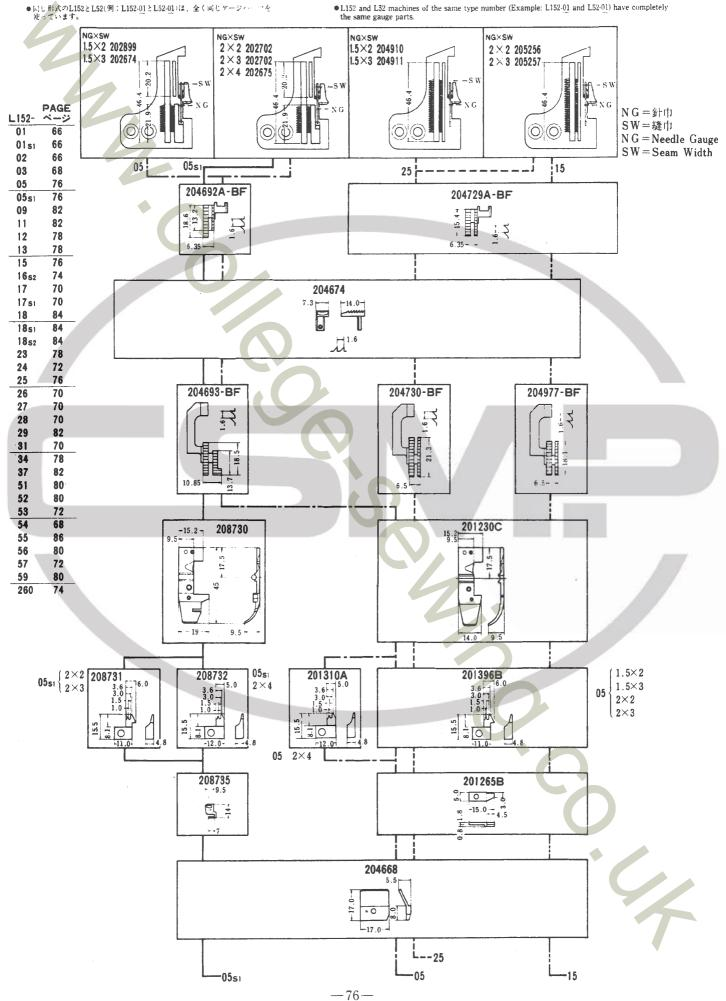
L152-05,05s1,15,25

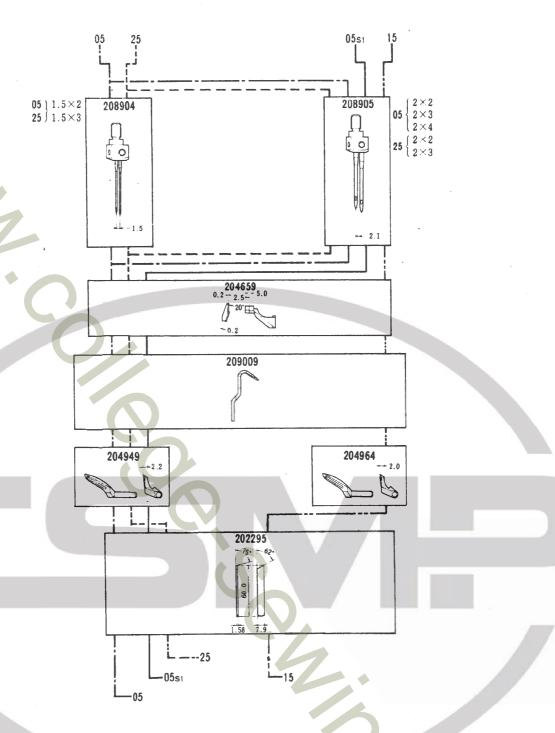
GAUGE PARTS CONSTRUCTION CHART

Feed pattern: 2-row Chaining land: no

チェーニングランド: なし

ullet L152 and L32 machines of the same type number (Example: L152-01 and L52-01) have completely the same gauge parts.





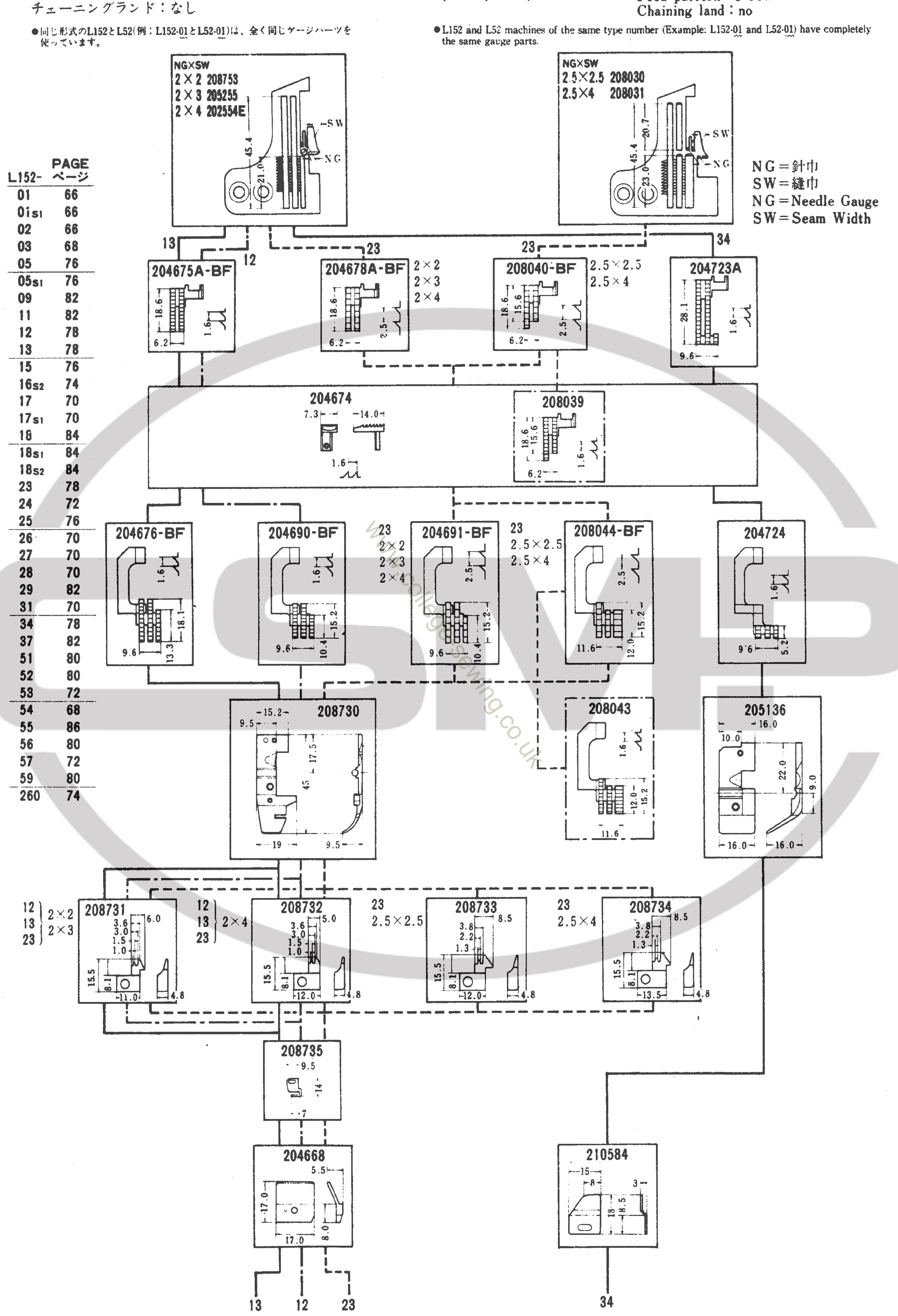
	IJ Ä	:Z	\$	90	4	*
	1.5	2,3	514	0.6~2		
L152-05	2	2,3,4	314	0.6 -2	薄生地、中厚生地の地縫	Two needle machines for closing and attaching sleeves and side closing on light to medium
L152-05s1	2	2,3,4	514	1~3	メリヤス肌着、婦人子供服、カジュアルウェア	weight materials.
L152-15	2	2,3	514	1~3	中厚生地の地縒 セーター、カーディガン	Specially designed for seaming bulky knit materials such as sweaters, cardigans etc.
L152-25	1.5	2,3	514	0.6~2	薄生地、中厚生地の地縫 メリヤス肌着、セーター、カーディガン	Two needle machines for closing and attaching sleeves and side closing on light to medium weight materials.

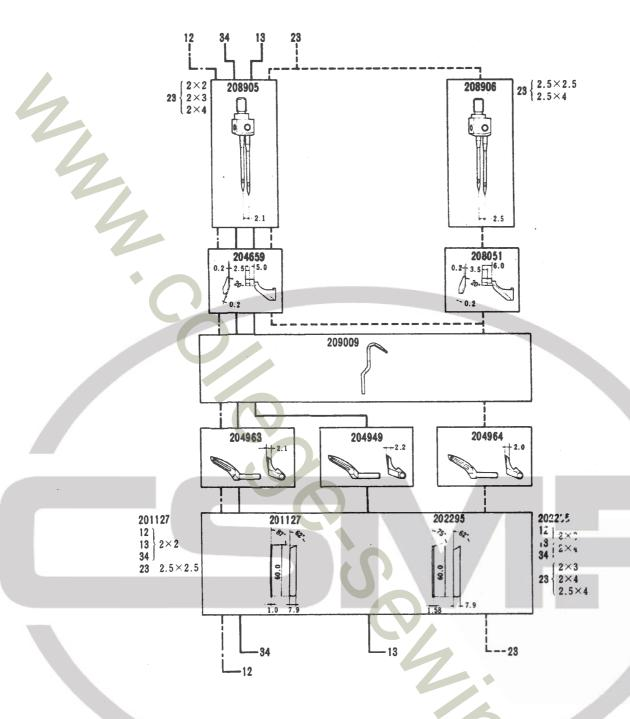
送リ形式:3列

L152-12, 13, 23, 34

GAUGE PARTS CONSTRUCTION CHART

Feed pattern: 3-row Chaining land: no





	III	÷12	\$	00	4	7
L152-12	2	2,3,4	514	1~3	薄生地、中厚生地の地議 メリヤス肌着、婦人服、カジュアルウェア	Specially designed for seaming bulky knit materials such as sweaters, cardigans etc.
L152-13	2	2,3,4	5 4	0.6~2	() () () () () () () () () ()	Two needle machines for closing and attaching sleeves and side closing on light to medium weight materials.
L152-23	2	2,3,4	F14		厚生地(毛織物)の地織用	Specially designed for seaming bulky knit mate-
L152-23	2.5	2.5,4	514	1~3	セーター、カーディガン	rials such as sweaters, cardigans etc.
L152-34	2	2,3,4	5 4	I~3	淳生地、中厚生地のヒダ取り 婦人子供服、ネグリジェ、エプロン、カーテン	Two needle overedgers for intermittent shirring on light to medium weight materials such as negligee, curtains etc.

送り形式:3列

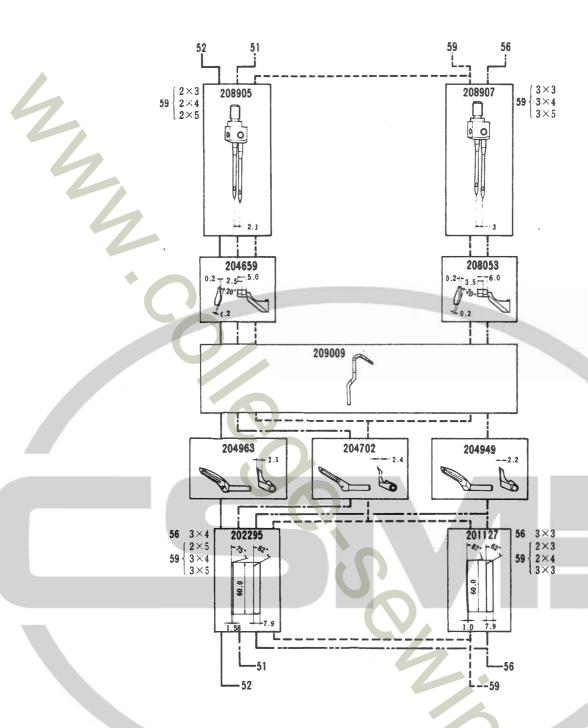
L152-51, 52, 56, 59

GAUGE PARTS CONSTRUCTION CHART

Feed pattern: 3-row Chaining land: yes

チェーニングランド:付 • L152 and L52 machines of the same type number (Example: L152-01 and L52-01) have completely ●同じ形式のL152とL52(例:L152-01とL52-01)は、全く同じゲージパーツを使っています。 the same gauge parts. NGXSW NG×SW NG×SW 2×3 208325 $52 - 2 \times 4 \ 205243$ 3×3 208036 2×5 205244 15.0 3×4 208037 7.65 2×4 208326 12.0 3×5 208038 2×5 208327 PAGE L152-01 66 01si 66 02 66 59 NG=針山 : 56 52 03 51 68 SW=縫巾 05 76 56-(208039-BF) 52-(204675A-BF) 208039 NG=Needle Gauge 204675A 208040 05s1 76 SW=Seam Width 09 82 18.6 11 82 12 78 6.2 6.2 13 15 76 16s2 74 56-(208095-BF) 52-(204677-BF) 208095 204677 4.7 7.0 17 70 17sı 70 9 H 18 18st 84 18s2 84 لمار м 23 78 24 72 56-(204676-BF) 56-(208041-BF) 208042 208041 204676 25 76 26 70 27 70 28 70 29 18.9 82 13.3 31 70 34 78 11.6 37 82 51 80 52 80 205253 53 72 (3×3) 202799 10.0 -16.2-2×4 $59 \left\{ \begin{array}{l} 3 \times 4 \\ 3 \times 5 \end{array} \right.$ 59 54 68 2×5 55 86 56 80 22.0-57 72 59 80 260 -15.0-201396B 208049 208050 201310A 56 3×4 56 3×3 2×4 2×3 59 $59 \left\{ \begin{array}{l} 3 \times 4 \\ 3 \times 5 \end{array} \right.$ 2×5 201265B 2019 -15.0-4.5 210584 15 --2007 59 52 56

-80-



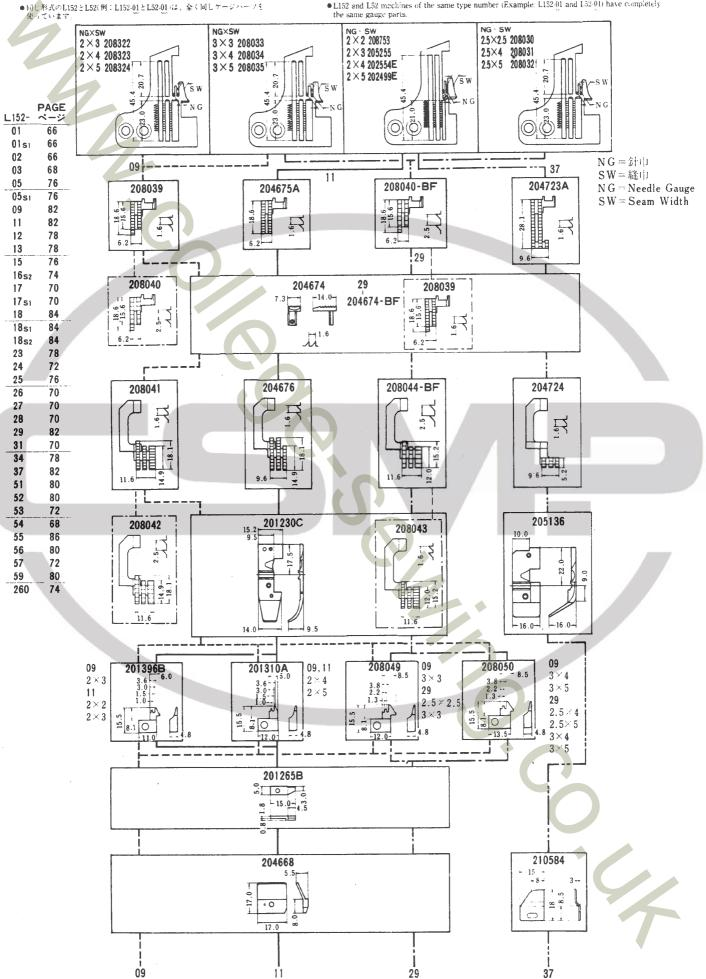
	ĬĬ Ŭ	‡Z	\$	00	4	* 7
L152-51	2	4,5	512	0.6~2	薄生地、中厚生地の地議 水着、パジャマ、作業服、婦人子供服、事務服、 カッターシャツ	Closing and attaching sleeves and side closing on dress shirts.
L152-52	2	4,5	514	0.6~2	薄生地、中厚生地の地縫 セーター、水着、スリーマー	Two needle machines for closing and attaching sleeves and side closing on light to medium
L152-56	3	3,4	514	0.6~2	薄生地、中厚生地の地種 ネグリジェ、メリヤス肌着、バジャマ	weight materials.
L152-59	2	3,4,5	512	0.6~2	薄生地、中厚生地の地鏡 水着、ガードル、セーター、カッターシャツ	Closing and attaching sleeves and side closing on dress shirts.

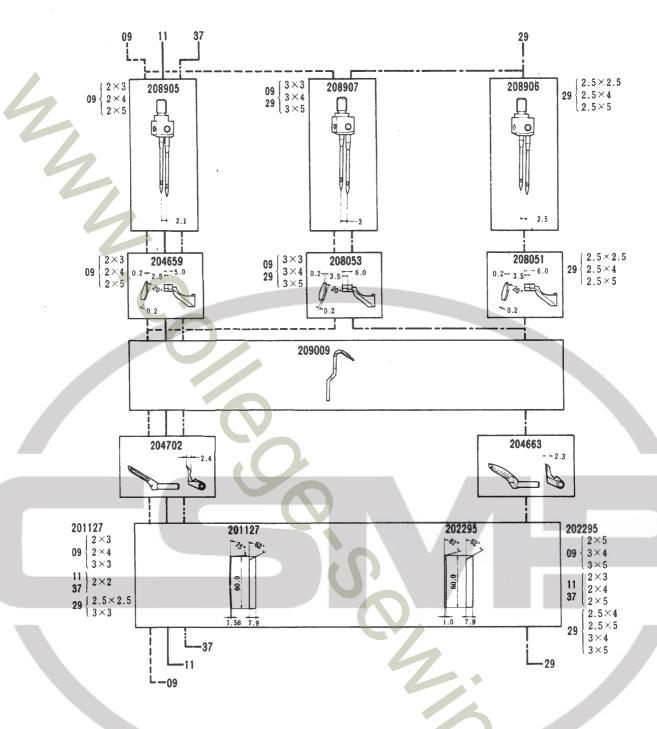
送り形式:3列 チェーニングランド:なし **∟**152-09, 11, 29, 37

GAUGE PARTS CONSTRUCTION CHART

Feed pattern: 3-row Chaining land: no

• L152 and L52 machines of the same type number (Example: L152-01 and L52-01) have completely the same gauge parts.





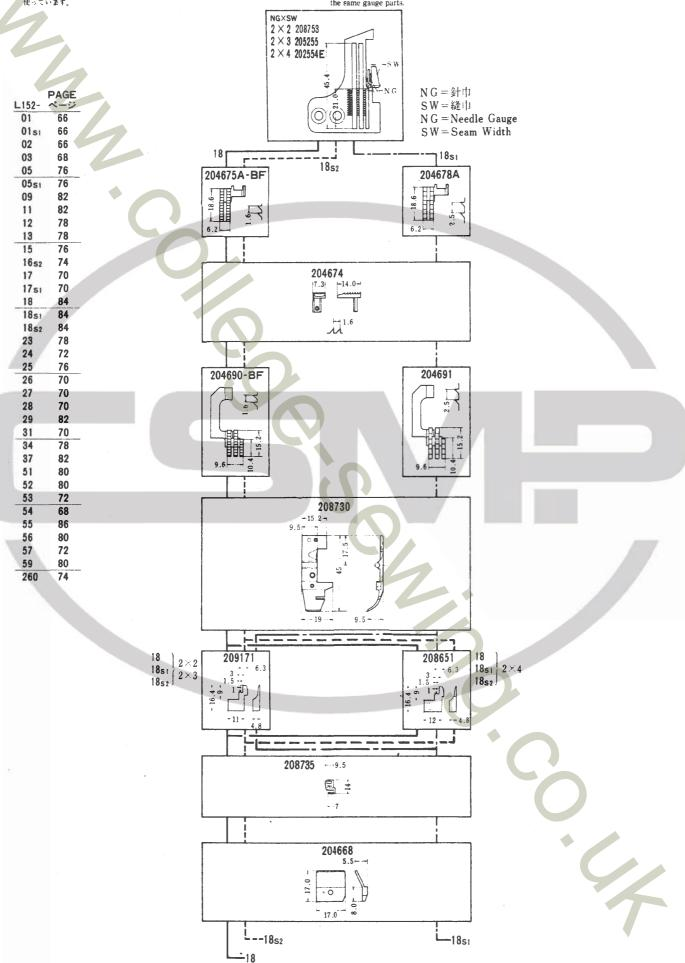
	IJ ĕ	:IX	\$	90	个	4
1.150.00	2	2.4.5	512	0.6-2	薄生地、中厚生地の地議	
L152-09	3	3,4,5	512	0.6~2	カッターシャツ、ブラウス、ワンピース	Closing and attaching sleeves and side closing on
L152-11	2	2,3,4,5	512	0.6~2	薄生地、中厚生地の地線 水着、作業服、セーター、婦人子供服、カッタ ーシャツ	dress shirts.
	2.5	2.5,4,5	512	0.6~2	厚生地(毛鑞物)の地線	Specially designed for seaming bulky knit and
L152-29	3	3,4,5	512	0.6~2	セーター、カーディガン	woven materials such as sweaters, work wear etc.
L152-37	2	2,3,4,5	512	l~3	薄生地、中厚生地のヒダ取り 婦人子供服、ネグリジェ、エプロン、カーテン	Mock safety stitch overedgers for intermittent shirring on light to medium weight materials such as negligee, curtain etc.

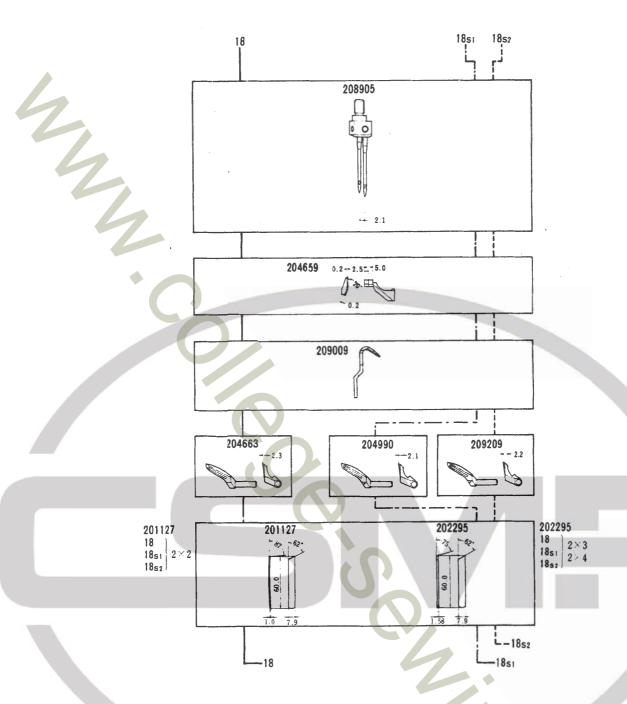
送り形式:3列 チェーニングランド:なし L152-18, 18s1, 18s2

GAUGE PARTS CONSTRUCTION CHART

Feed pattern: 3-row Chaining land: no

 L152 and L52 machines of the same type number (Example: L152.01 and L52.01) have completely the same gauge parts.





		:Z	\$	00	4	7
L152-18	2	2,3,4	514	1~3	中厚生地の地議及び拾継 セーター、カーディガン、ガードル、水着	Two needle machines for closing and attaching sleeves and side closing on light to medium weight materials.
L152-18si	2	2,3,4	514	1~3	厚生地(毛編物)の地麓	Specially designed for seaming bulky knit mate-
L152-18s2	2	2,3,4	514	1~3	セーター、カーディガン	rials such as sweaters, cardigans etc.

送り形式: 2列

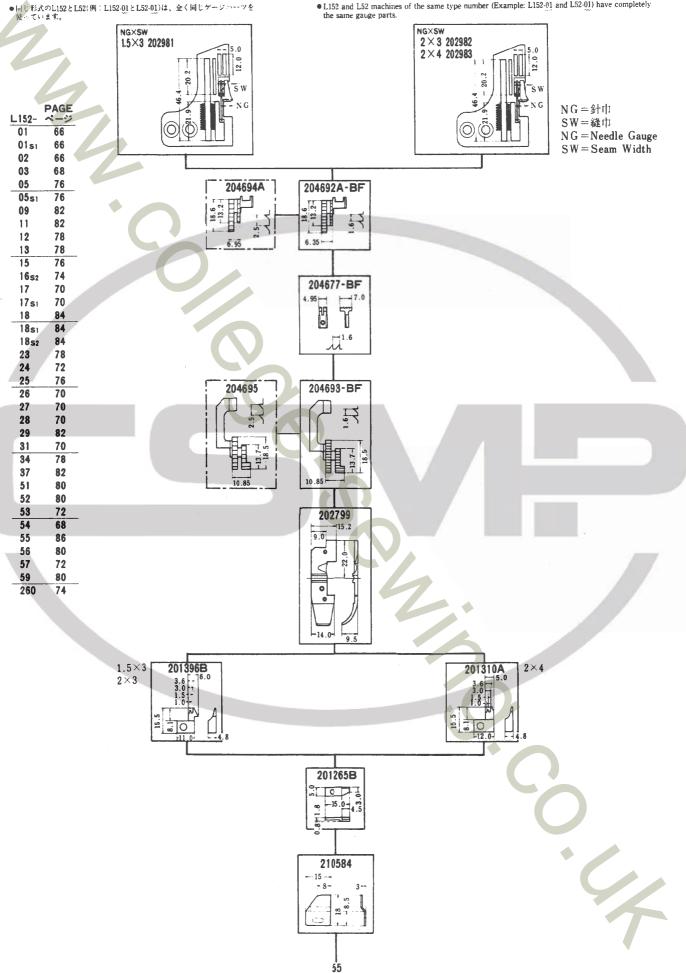
チェーニングランド:付

∟152-55

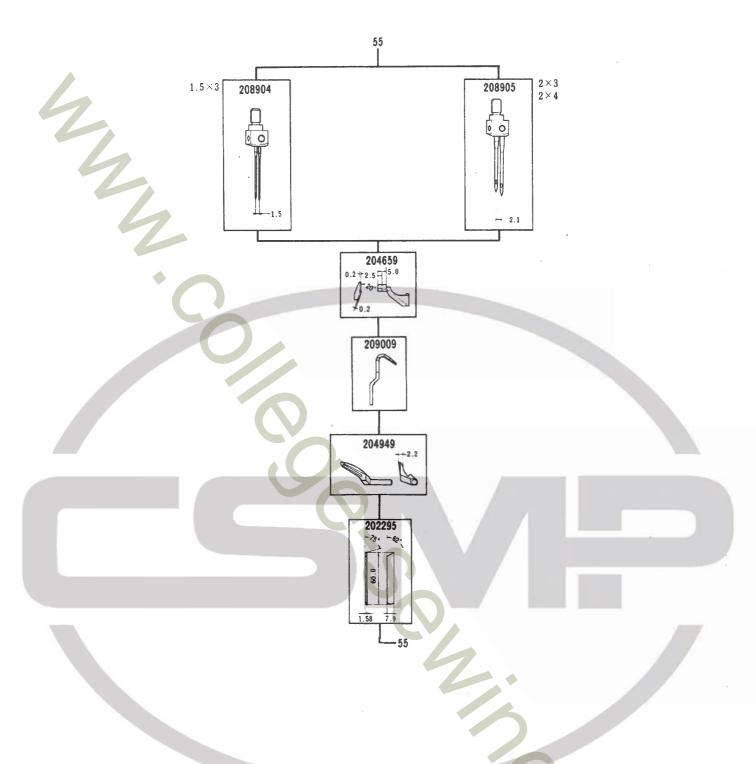
GAUGE PARTS CONSTRUCTION CHART

Feed pattern: 2-row Chaining land: yes

• L152 and L52 machines of the same type number (Example: L152-01 and L52-01) have completely the same gauge parts.



-- 86 --



	↓ ↓ SE	:Z	\$	00	个	4
L152-55	1.5	3	514	0.6~2	薄生地、中厚生地の地線 メルセスの夢・リー第25セツ ランニング スリ	Two needle machines for closing and attaching sleeves and side closing on light to medium
L152-55	2	3,4	314	0.0~2	一マ	weight materials.

同じ形式のL132とL32(例:L132.38とL32.38)は、針板と二重環針の針受(後)を 80% へんロドゲーニューラを加っています。

除き、全く同じケージハーツを使っています。

LIST NEEDLE S12E 917w 201121A #16 201121A #16 201121A #11 201121A #11 201121A #14 201121A #11 202527A #11 #11 201121A #16 202527A #11 201121A #11 201121A 201121A L132 GAUGE PARTS UPPER KNIFE NEEDLE HOLDE? (000) GUARD NEEDLE 204314A 204536 204314A 204536 204314A 204536 FRUNT (31) TOWING HIGH 204314A 204314A 204314A 204314A 204314A 204314A 204314A 204314A 204314A 37° L79" - 16-11 -- L132 and L32 machines of the same type number (Example:L132:38 and L32:38) have the same gauge parts except Needle Plate and Needle Guard(Rear) for the chainstitch needle. UPPER 401 SPREADER LOOPER #1 # * # 3 #] # 204052 UPPER LOOPER 7 # 45"349I 208531 PRESSER FOOT COMP. FAB.GRD MAIN FEED DIFF. DOG COMP. FEED DOG 5149411 75"5 (25) 79411 (2E) 208052 □132ゲージパーツ表 209116 209113 209114 209115 NEEDLE PLATE 209086 209098 209099 L132-15 L132-16 L132-17 L132-18 L132-30 L132-32 L132-31 L132-33 L132-34 L132-35 E55715# L132-01 L132-02 L132-05 L132-07 L132-09 L132-10 L132-11 L132-12 L132-13 L132-14 MACHINE TYPE L132-03

共通ゲージパーツ COM 204782 オーバーロック針受(前) Overlo 204781 " (後) Overlo 204072 下ルーパー Lower 204072 下メストストストルーパー Lower 204161 下メス

マ COMMON GAUGE PARTS ロック針受(前) Overlock needle guard (front) (後) Overlock needle guard (rear) Lower looper

L132 GAUGE PARTS LIST

シ渉
~
<i>`</i> `
7
32
3
$\overline{}$

													l	
MACHINE	GAUGE NG SM	NEEDLE PLATE	MAIN FEED DOG COMP.	DIFF. FEED DOG	PRESSER COMP.	FOOT FA3.GRD	UPPER LOOPER	UPPER SPREADER	20	NEEDLE G FRONT	GUARD REAR	NEEDLE HOLDER	UPPER KNIFE	NE E DLE SIZE
1			ite i	6m46					2	ハリクケ	11127		2000	N 17
190749#	NC SM	11919	(95)	77411m	79I(9E)	н	2716-N	17. Lygn-	N-1	(31)	(1990)	111111	202627	71 4
L132-36		200073	20805	208218	208204	208551	20402	204278	204514A	204556	20802	606807	ZUZZZZA	111
75.35		209075				:	2						:	
		20602	- 1		-	:	:	2				:		
L132-38	M M	209073	208066	208219	208504	208531	204702	204704	204314A	204536	208653	208909	202527A	*14
		209075		:	:	:			:	-	2	:		
		209076	1	- 1		:							**	
L132-40		209073	208067	208220	208504	208531	204702	204704	204314A	204536	208653	208909	202527A	#16
T\$-25T7		* 10002	:			:	**************************************		:		•	:	:	
		209076	:	:		:	:	:	:			:	:	
3		209101	208068	208221	208591	208531	2	204278	204314A	204536	208653	508808	201121A	#11
L132-43		201602	t	00	:			" #1	: (:	: !	: :	z :	
		209103		:	2	:	2	2 :	2		: 1	: :	: 1	
	- 1	209104					2				2000	- 19	10	
L132-44		209101	208069	208222	208501	208551	204102	504702	204514A	204228	20802	K0 K0 Z	WIZITOZ	*
*		20102	ı	:	:	:		2		:				
		209104		:	:		:		:	:		2	:	
132-4		209101	208070	208223	208501	208531	204702	70	204314A	204536	208653	508909	201121A	#16
1132-47		2001602	2 ,	:	:		**	# #3	:	:	:			
		209103		2 1	:	:		: :	: :	::		: :	: :	
		209104	1	- 10						, , , , ,	100	00000	4 . C V C	
L132-48		209117	208074	204420	208208	208532	204702	204705	204314A	204250			**************************************	* T #
		209119	:		:		:		:	:	:	:	:	
-		209120	:	2				:	:	:	:	:	=	
1132-50		209117	208025	204421	208502	208532	204702	204704	204314A	204536	208653	208909	201121A	#16
32-5		200118	: :	: :			3			: :		:		
		209120	:	:		:			:				:	
L132-550	20	209189	208066	208219	866802	208531	204062		204314A	204536	208653	208909	202527A	*11
L132-551	m	209191	208063	208215	202602	208531	204052		204314A	204536	208653	208909	201121A	#11
		209192		:			2#	!			:			
		209193			502602				204451	240402	* 60802	016802	: 1	
L132-70		209093	208063	208215	208802	208531	70	204704	204431	204042	208654	208910	201121A	#14
L132-71		209094	: ;	: :	: :	: :	7#	Ϋ́ *	: :			: :	: 2	
	^ v	209095		: :		: :	:		: :			2		
L132-72		6060	208054	208217	208802	208531	204702	204704	204431	204042	208654	208910	201121A	#16
32-7	> 5	0 1		: :	2 :		5	£	: :		: :		: 1	-
	S 4	200005		: :	: :			: :	: :			: 1	: =	
32-7		0010	208063	208224	208502	208531	204702	204704	204431	200002	208654	208910	201121A	#14
L132-75	300	209106	: :	: :		::	5 # : :	₩ : :					: :	-
<i> </i>	0 v	209108		4			:						2	
, , A, , T														

共通ゲージパーツ204782 オーバーロック針受(前) 0 204781 " (後) 0 204072 下ルーパー L 204161 下メス L

COMMON GAUGE PARTS

Overlock needle guard (front)

Overlock needle guard (rear)

Lower looper

Lower knife

同じ形式のL132とL32(例:L132-38とL32-38)は、針板と二重環針の針受(後)を除き、全く同じケージパーツを使っています。

NEEDLE SIZE L132 GAUGE PARTS LIST 717" 201121A #14 201121A UPPER NEEDLE HOLDER 1198 nx 208910 208654 208654 (0960) GUARD : : 20002 NEEDLE 204042 FRUNT (1Z) いりつか こう 20カン 401 LOOPER 204431 L132 and L32 machines of the same type number (Example:L132:38 and L32:38) have the same gauge parts except Needle Plate and Needle Guard(Rear) for the chainstitch needle. SPREADER - MEUJOK -204704 204704 UPPER FOOT UPPER FAS.GRD LOOPER 204702 クラルーハー 204702 ボシ^M ヨオサエ 268532 208531 PRESSER COMP. 47I(9E) 208509 208805 DIFF. FEED DOG 204422 #2411W MAIN FEED DJG CUMP. シュオクリハル 208076 208064 (93) 209106 209108 209107 209121 NEEDL L132ゲージパーツ表 GAUGE 74-54 NG SM L132-76 L132-77 ミシンケイシキ MACHINE TYPE

#16

201121A

208910

202654

204042

204431

204794

204702

208532

203509

204423

208077

209124 209122

L132-80 L152-81

209122 209123

L132-78 L132-79

:

₩

*

7

:

201121A #21

201121A

208010 208910

208654

-HC DH-204431 294431

204704

204702

#

204703

204633

556802

208225

208888

208224

208053

L132-87 L132-87 L132-83 L132-89 L132-92

208554

204942 204042 204042

204431 .. -HC

204705

204703

204683

208955

208217

208064

209124 209109 209110 209112

:

.

208965

208654

Overlock needle guard (front) Overlock needle guard (rear) **COMMON GAUGE PARTS** Lower looper Lower knife (後) ーバーロック針受(前) 共通ゲージページ 下ルーパー 下メス 204072 204161 204782 204781

ンパーシ表 L1325

LIST

L132 GAUGE PARTS

NEEDLE SIZE N 4 74 X W #11 #11 2011214 201121A 201121A 201121A UPPER KNIME クフメス 298965 NEEDLE HOLDER 209254 20805 209254 298654 208653 208654 208653 (096) REAR GUARD FRONT 204535 294045 204535 204042 (1Z) こういょうカン ハリウナ 204314A 204314A 204431 204431 RECCC 11-11 27. UYSW-SPREADFR 1 1 1 1 1 1 1 1 1 1 111111 SEGGO ボジャヨオガエ クワルーハ・一 204732 204792 FAB. GRD LOOPER 204953 204953 ## 500 \† #£ 208531 208531 208531 208531 F001 PRESSER #9I(0E) 208649 208649 209255 209255 CCMP. FEED 006 208215 208219 208219 208215 6m16 #2411W MAIN FEED DOG COMP. 52 #9411W 208053 208066 208066 208053 NEEDLE PLATE 209154 209154 209157 209251 209252 209251 209252 11113 GAUGE NG SM MS SM 7"-5" 1132-559 L132-359 L132-355 L132-555 MACHINE TYPE ミシンケイシキ

COMMON GAUGE PARTS Movable needle guard Overlock needle guard (front) Lower looper Lower knife L132-355~559 オーバーロック針受(前) 移動式針受 トルーパー ツスージ 共通ゲ 209009 209159 204072 204161

L152 GAUGE PARTS LIST

•同じ形式のL152とL52 (例:L152-01とL52-01)は、全く同じケージハーツを使っています。 ●L152 and L52 machines of the same type number (Example:L152-01 and L52-01) have completely the same gauge parts.

	-152ゲージパーツ表	***	- ツ表		• L152 an have cor	 L152 and L52 machines of the same type number (Example: L152-01 and L52-01) have completely the same gauge parts. 	of the same ty ne gauge parts.	type number ts.	(Example: L.	152-01 and Lo	(10-2		152 GA	L152 GAUGE PARTS LIST	ARTS	LIST
	HATHUE	GAUSE	NEEDLE	NIAN	AUX.	DIFF.	PRESSER	F 00T			LOWER	UPPER	:uJ	G7A70	NEEDLE	
	TYPE	3002	PLATE	FEED 036	FEED DOG	FEED 90G	500 Y	FINGER	FA3.690	UNCURLER	KNIFE	LOOPER	_	REAR	BAH COM.	NEGOLE
		"G-"L			#5w3	カトルウ				4 % I			N.19.55	11197	パーボレー・	-
	三シンケイシキ	NG ST	111113	5242411W	#94BW	#2411W	A U I	オサエツメ	ホシャラオサエ	ホシャヨイタ	シタメス	クラルール。-	(ZI)	(076)	(22)	
1	1152-0151	2	209298	2047294	204674	204730	201152E	201155C	1 1 1 1	210584	202205	204062	204634	209005	204023	DCX.
		8	209299	9F	:	u. 13 1	:	:	1 1 1 1	:		2#		: :	: :	
-		7	205773	:		:	:	:		:				: :	: :	
	!	5	209300	••	:	:	P4			•	:					5
Ĺ	L152-01	2	202616	204729A	204674	204977	201152E	201155C		210584	202275	204062	204654	A00602	20402	TVO
		8	202617	3F	:	** -3F	:					# 5	: :	: :	: =	
		4	202618	:	:	=	:	:	1 1 1 1 1	:			: :	: :	: :	
		2	204913	:	:	:	:									
<u> </u>	L152-02	2	202616	204729A	204674	204730	2014738	201224B	1 1 1 1 1	210584	202205	204062	204634	209009	20402	DCAI
	:	2	202617	-3F	:	u 1000 €	:	:	t			**		: :	: :	<u>`</u>
		7	202618	:	:	=	:	:			:			:	: :	
		٧.	204913	:	:			:			2				:	
1	L152-03	3	205320	208336	208338	204907	202799	2012248	2012653	210584	202202	504705	204634	500002	204625	חראו
		7	205321		**	•	:	:	:	•		***		: :	: :	• • • • • • • • • • • • • • • • • • •
		2	205322	:	:		•		•		:		: :	: :	: :	
		9	205323	:		:	:				:					
1	L152-1652	1.5	205465	204729A	208912	204730	201239C	202525	2012658	204668	202295	204052	204634	600602	204625	#11
	1152-17	~	202542F		204674	204676	2012300	201230C 2012248	2012653	204668	201127	20002	204634	209009	204623	DCX1
	17 777	7	202546F) L		: lik.	:	= (:		**	:	:	•	0,
1		· 10	202596E		:		:	•	:	:	202295	:	•	:	•	
		9	202597E	:	:		:		:	:	:	:	•	=	00	
1	L152-1751		209294	204675-BF	204674	204676-3F		201230C 2012245 2012655	2012653	204568	201127	204052 #2	204634	209009	204623	#9
.1	1152-24	3	205324	208337	208338	294690	202799	2012248 2	2012653	210584	201127	204704	204634	500602	204623	DCXI
		7	205325	:	:			:	:	:	:	™ #±	•	•	:	*I*
		2	205326	:	:		:	·	:	:	202295	:	•	:		
		•	205327	:	:	:	22		:	:						
1							7									

共通ゲージパーツ COMMON GAUGE PARTS Lower looper Upper knife 下ルーパー上メイトメス 204072 201121A

-
S
ເກ
H
2
4
0
3日
O
\supset
4
G
2
=
٦

	1159 62	2 22
同じ形式のL152とL52 (例: L152-01とL52-01)は、全く同じゲージハーツを使っています。	• L152 and L52 machines of the same type number (Example:L152-01 and L52-01)	have completely the same gauge parts.
	事へ	¥

L152	-152ゲージパーツ表	ーツ表		• L152 a	• L152 and L52 machines of the same type number (Example:L152-01 and L52-01) have completely the same gauge parts.	s of the same ty	the same type number (Exan gauge parts.	ber (Example	L152-01 and I	L52-01)	_	L152 GAUGE	UGE F	PARTS LIS	LIST
MACHINE	1	NEEDLE	MAIN	AUX.	DIFF.	PRESSER	F 00T			LOWER	UPDER	VEEDLE 6	GUARD	NEEDLE .	
TYPE	MS SN	PLATE	FEED DJG	FEED DOG	FEED DOG	SODY	FINSER	FA3.GPD	UNCURLER	KNIFE	LOOPER	FRONT	REAR	BAR COM.	NEEOLE
	から-ルケ			#5wa					# 7 I			ハリウブ	11955	くっだひ	
こうつうイラキ		111173	シュオクリハル	#2411W	#7411W	4 % I	オリエツメ		ホシャヨイタ	5347	1711-11-1-	(4I)	(056)	(5 %)	-
L152-26	3	202542E		204674	204691	201230C	2012243	2012658	204668	201127	204702	504634	500602	204023	DCX1
	7	202546E	=		ա 	•	:	:	:	:	7# ::		:	:	#14
	>	202596	:			•	:	:	:	202295	:	:	•	:	
	9	202597E	:	:	:	:	:	94	96			20		:	
L152-27		202542E	2045784	204674	204679	201230C	2012245	201265B	204668	201127	204703	204634	204635	204623	DCX1
	7	202546E		:	2	:		:	:		: #2	:	:	•	6. ₹
	\$	202595E		:	:	•	:	:	:	202295		:	:	•	
	\$	2025975	:		:	:	:	:	:		:	:	:		
	7	204797	:	•		:	:	:	:	:	:	:	:	:	
	α	204731		8.	•	:	:		:		;	2		:	
L152-28		202542E	204	204674	294690	201230C	2012248	2012653	204668	201127	290702	204634	209009	204623	DCX1
	7	202546E	* +8F	:	t∟ -(1) 	•	:				<pre>2# :</pre>	=	:		7 7 8
	2	202596E	:		:	:	:			202295	:		:		
	9	202597E	:	**	:		:	••		•	2		:	•	
L152-31	3	202542E	204723A	204674	204724	205135	1 1 1		210584	201127	204052	204634	209009	204623	DCXI
	7	202546E		BF	:	•			:		2 **		•		11#
-	2	202596E	:	=	:	205136				202295	•		:	:	
	9	202597E	•8		**					•	•	**		:	
L152-53	m	205235	204721A	204677	204722	202525	2012243	2012653	210584	201127	204062	204634	209009	204623	DCX1
- 0	7	205235	-35	#3F	u. 103 1			:			Z##		: :	: :	T T #
	2	205237	•	•			:	:	•	202295		:	:		
		205238	90			•	•	1		•	:				
L152-54	m	205320	204692A	204677	204693	502799	2012246	2012658	210584	201127	204702	204634	660602	204625	DCXI
	7	205321		2	:			:		•	7 **		:	: :	7 T M
	S	205322	2	•		:	:		:	202202	:	•	2		
	9	205323				***		••	••	••	2	:			
L152-57	7 3	205324	204675A	204677	204676	205253	2012245	2012658	210584	201127		204634	500002	204623	DCX1
-	4	502252					1	: :	. ;		9	:			P
	v,	205326	= :	: :			: :	: :	: :	202295	: :	: :	: :		
		775507			Samuel a series and								00000	20000	
L152-260	50 05	209257	209225	294674		209225			1 1 1 1 1 1 1 1 1 1 1 1 1 1 1 1 1 1 1 1	202295	204703	504654	600602	50407	#13

共通ゲージバーツ COMMON GAUGE PARTS 204072 下ルーバー Lower looper 201121A 上メス Upper knife

--- 92 ---

L152 GAUGE PARTS LIST

●同じ形式の1152とL52 (例:L152-01とL52-01)は、全く同じゲージハーツを使っています。 ●L152 and machines of the same type number (Example:L152-01 a('2-01) have completely the same gauge parts.

シパーツ表 and have com GAUGE NEEDLE MAIN AUX. NG SW PLATE FEED DOG FEED DOG	AUX AUX FEE	AUX.	e col		The state of the s	type number ts.	the same type number (Example:L152.01) gauge parts. RESSER FOOT ODY FINSER FASS ONCO	a a	2-01) LOWER KNIFE	UPPER LOOPER	L152 GA	ы	PARTS NEEDLE HOLDER	LIST
2 5	158	_	1	404111	2	オサエツメ	34 Y I		~	うつルール・-	4	11107 (050)	74	
202899		3	204674	204693	201230C	2013968	2012658 20	4568	202295	204949	204659	500002	70680	5 5 5 8 8 8 8 8 8 8 8 8 8 8 8 8 8 8 8 8
20270	. ~ ~	1			::	::	: :			•		::	208905	#9
20267	1 1	•		•	•	201030A							2000	. >
202702	2 2	204092A " -3F	204674	204693 " -5F	208730	208731	208735 20	4568	202295	204949	204659	60060 0 : :	<pre><pre><pre><pre><pre></pre></pre></pre></pre></pre>	4 4 5 4 7 8
2026	53	204675A	204674	204590	208730	208732	08735 2	04568	0112	670	204659	209009	208905	DCX1
2052	55 54F	-9F	: :	73	::	208732			202202	XO 82				171
208	753	204675A	204674	204576	208730	208731	208735 20	89970	201127	204949	204659	600602	208905	DCX1
202	254E		:	0		208732					- 1		- 19	
205	256	204729A	204674	204977	201230C	2013968	2012658 20	04668	202295	204964	204659	500602	0880	#14
208	753	97	204674	204690	208730	209171	208735 20	04668	201127	204663	204659	500002	208905	DCX1 #11
0 0	554F	1	:)	:	208551	:							
20	208753	204678A " -BF	204674	204691 " -BF	208730	209171	08735	4668	201127 202295 	209209	204659	600602	<06802 ::	#11
02	25545				2000	208551	76 257806	0448	5	209209	659702	209009	208905	0CX1
200	5255	#670402 # -3F	* / Q * D Z	1 1 1 1 1 1 1 1 1 1 1 1 1 1 1 1 1 1 1	60 1000				202295	#13))			#11
20	25545		,,,	- 15	0000	162802	208725	0.448	10	204064	204659	209009	208905	DC X1
0 2 0	208755	2046/8A 3F	\$. 0 \$ 0 ? : :	: -8F	667802	208732	7::	0	202295	*	,) - -	#14
5 20	8030	208040	::	208044	: :	208733	::		201127	: :	208051	: :	208906	
202	4910	2047294	204674	204730	201230C	2013968	2012658 20	04668	201127	204949	204659	209009	208904	DCX3 #9
202	10			•	: :	/.	: :		† 		::	: :	208905	DCX1
200	5257	2047224	201.671	204724	205135			10584	10	6 7 0	204659	209009	208905	DCX1
2000	200	7	5	,					202295	80 #a			::	#11
202	5243	204675A	204677	204575	205253	201310A	53 2	10564	202202	204963	204659	500000	208905	DCX1 #
20	2981	204692A	204677	204693	202799	2013968	2012658 2	10584	202295	504949	204659	600602	208904	DCX3 #9
20	202982		::				::			. #11	::	: :	208905	DCXI #9
202	O MO N	208039	208095	208041	205253	208049	2012658 2	210584	201127	204949	208053	209009	208907	DCXI #9
3	പ	'	١											

--93--

共通ゲージパーツ 204072 下ルーパー(L152-18s1, 18s2を除く) 204991 下ルーパー(L152-18s1, 18s2専用) 201121A 上メス 204072 204991 201121A

Lower looper except L152-18si, 18sz Lower looper for L152-18si, 18sz only Upper knife COMMON GAUGE PARTS

●同じ形式のL152とL52 (何:L152-01とL52-01)は、全く同じケージバーツを使っています。 ●L152 and L52 machines of the same type number (Example:L152-01 and L52-01) have completely the same gauge parts.

し152ゲージパーツ表	ーパパー	- ツ表		• 同 じ 作 • L152 have	●同じ形式のL152と152 (例:L152-01とL52-01)は、全く同じケージパーツを使っています ●L152 and L52 machines of the same type number (Example:L152-01 and L52-01) have completely the same gauge parts.	(191]: L152-01 2-L5 es of the same ty came gauge parts.	E L52-01)(1, and the type number arts.	L152-01 とL52-01)は、全く同じアージスーンを使っています the same type number (Example:L152-01 and L52-01) gauge parts.	ハーツを使って .152-01 and I	.52.01)	Ľ	L152 GAUGE		PARTS LIST	LIST
MACHINE	GAUGE	NEEDLE	((DIFF	PRESSER	FOOT	140	O3 ICHOMI	LOWER	UPPER	NEEDLE G	GUARD	NEEDLE .	4 (0 3 1 N
-	30 0E	<	2	2	3	200	Y US N I		A 7 I	2 17 114		1	11957	מסר מרי	46.000
=30510#	5	111173	32474NW	42411m	#2411W	4 7 I	47173	*BATT	#5"319	シタメス	うりほーハ*ー		(0000)	NUFWX	N 19
152	2 3	208322	208039	204674	208041	015	2013966 201310A	2012653	204668	201127	204702	204659	209009	208905	DCX1 #11
		0332	:		•	:	V 047404	:	:	202295	:	:	ı	:	
	2 2	080			:	:	208049		:	201127		208053	:	208802	
		080	:			:	208050	:/		202295	:		z :	: ;	
		0803				- 14					:		-	000	
L152-11	2 5	208753	2046754	729702	294676	2012300	2013968	2012655	204563	201127	204702	204659	500602	<04802	#11
		0255	:	:	:		201319A	:	:	7		:	:	:	
		0249	:	:	:	:		:	:	·	;	:	=	=	
L152-29	.5	208030	208040	204674	9	201230C	208049	012655	204568	201127	204663	208051	209009.	208906	DCX1
	• 5	0803	-3E	m I	3F	:	208050	:		202295	2#	:	:		カーカー
	• 2	\circ	2	: :	. :	. :				1	: :	1		0	
		0803		: :	: :		20802			721102		20805	: :	706807	•
		0303	: :	: :	: :	::	# # # # # # # # # # # # # # # # # # #			667707		: :	: :	:	
1152-27		2000	2067234	204674	702700	205136			210584	201127	204702	984405	209009	208905	DCX1
1							77.00			202295	**				#11
		02554	:	2	:		1		:	:		:	:	:	
		0249	:		:				i		**	!		••	
L152-51		0	204675A	204677	204676	205253	201310A	2012658	210584	202295	204702	204659	209009	208905	DCX1
	-	0224	200020	200000	170000	202700	- A1704H	201265	210526	201127	206.200	207.450	200000	208005	1 T I
^		0832	0 0))			201510A			.9	1 7 H				*111
		0832	:	:	:			:	:	202295		:	:	:	
		0832	:'	b			:	:	:	202295	:	:		:	
		0	:	:	:		208959	• :		202295	: 1	: :	: :	: :	
	~	8033	:				4				- 1				
L152-18s4	2 0	209387-30	0 209384 0 " -BE	208095	209385	209386	201396B		211600	202295	209209	204659	209009	208905	#14
	5.5	209388-25	_	H	t t	ŧ	208049		*	*	204990	208051	4	208906	
		-35		×	"		200			, ,	*	"			
	2.5 4.	4-	= 6	0	0	10	208020		* 000	C	*	2000	*	20000	1
L152-18s5	N 0	209387-30	0 209384 0 " -BF	208080	209383	095607	201310A		"	V	802802	800+07 *	80080%	00007	414
	.5	209388-25	*	н		k	208049	1 1 1	и	"	204990	208051	"	208906	
	2.5 3.5	135	5				208050		2 2					= =	
	?						2000								

共通ゲージパーツ 204072 204991 201121A 211771

COMMON GAUGE PARTS

ドルーペー(Li52-1884,1885を除く) Lower looper except Li52-1884,1885 - トルーペー(Li52-1884,1885 専用) Lower looper for Li52-1884,1885 only Li×ス (Li52-1884 を除く) Upper knife except Li52-1884 世用 Upper knife for Li52-1884

--- 94 ---

L152 SPECIFIC PARTS LIST

表
떕
恕
田
曹
S
S
, I

T	×	$\overline{}$																								T		T										
	NEEDLE BAR DRIVE CRANK	針棒クランク(後)	201360B		=	=	-	=			201441B	-	201360B	80 8	-	•	11	201360B		201441B	11	4.1	201360B	014		*				=	2		=	11	-	=	-	
	UPPER LOOPER CRANK (REAR)	上ルーパークランク	204048A	-		=		11	=		C404	04	204048A	11			1	204048A	•			-			204788			0404	204 788	0404				-	=		204788	70
	LOWER LOOPER DRIVE CRANK	下ルーパークランク	204787		=		=	•	11		204 788		204787	11				204788	=		-			=		11		E			11	-	=		ш	11		п
	FRONT COVER	削カバー	208926						=	-	08	0898	208926		11	11	11	11		208988	08		=	=	11			0892	208988	0892	0898	0892	=	=	=		208988	=
	SIDE COVER	横カバー	204857A-FA	Transfer of the state of the st		5A-F	204857A-FA	4	204865A-FA		The same of the sa			=				204857A-FA		204865A-FA	11	1	204857A-FA			204865A-FA				04857	204865A-FA						11	=
	CLOTH PLATE COMPLETE	大カバー(組)	208611		The state of the s	208612	0861		208612		1	1						208611	1	208612	2-	=	208611			208612			ı	208611	208612		=	1	1			
	TYPE (GAUGE)			181		3	532			9	(3-6)		8		3	+		5	5.8.1	6		2	3	77	23	8S1	\$2	(2)		5	9		7		C.I	5	9	6
	MACHINE		L152-01		100		16		24	2(V	7 7 7 7 8	3	5	75	5,	0	10	0	*		<u></u>	2				N		2,1	2	~	olbe	2	5	5	5	5.

針のサイズと上ルーパー(スプレッダー)

針のサイズ及び縫目形式に応じ、上ルーパー(スプレッダー)を使ってください。

NEEDLE SIZE AND UPPER LOOPER/SPREADER

Use Upper Looper/Spreader according to the needle size and stitch type as shown.

縫目形式	針サイズ	部品番号				
STITCH TYPE	NEEDLE SIZE	PART NO.	USED FOR	適 用		
500	9-12	204278 (#1)	0.41	T 150 0 + 4		
503 515	13-16	204704 (#3)	2-thread L152. 4-thread L132.	L152・2 本糸 L132・4 本糸		
212	17-21	204705 (#5)	4-tiffead L132.	L132 4 478		
504	9-12	204062 (#2)	2 41 J T 159	L152・3 本糸		
505	13-16	204702 (#4)	3-thread L152. 5-thread L132.	L132 · 5 本糸		
516	17-21	204703 (#6)	J-tilleau 1132.	D132 3 7-7K		
	9-12	204963 (#8)				
	13-16	204964 (#9)				
514	17-21	204965 (#10)	2-needle L152.	L152 · 2 本針		
	13-16	204990 (#12)				
A	13-16	209209 (#13)				
	9-12	204702 (#4)	2-needle L152	L152·(2本針)		
512	13-16	204663 (#7)	(mock-safety	(一本外シ)		
	17-21	204949 (#11)	stitch)	(17)		

LIST OF THE COMPONENT PARTS FOR MAIN FEED DOG COMPLETE L 152

L132

主送リ歯(組)構成部品表

Main feed dog	Component p	parts 構	成部品		Main feed dog	Component p	parts 構	戊部品
complete	Main feed dog	Aux. feed d	og Screw		complete	Main feed dog	Aux. feed d	og Screw
主送り歯(組)	主送り歯	補助送り歯	止ネジ		主送り歯(組)	主送り歯	補助送り歯	止ネジ
208078-BF	204675A	204674	2922		208062	204125B	204424	2922
208079-BF	204675A	204677	n		208063	204248B	208059	"
208080-BF	204678A	204674	n		208064	204394	208059	"
208082-BF	204692A	204674	n		208065	204395	204425	"
208083-BF	204692A	204677	"		208066	204396	208060	"
208084	204694A	204677	n		208067	204397	208060	н
208085-BF	204721A	204677	"		208068	204398	204427	"
208086	204723A	204674	n		208069	204399	208061	n,
208087	204723A	204677	n		208070	204400	208061	. "
208088	204725A	204677	"		208071	204401	204424	"
208089	204727A	204677	"		208072	204402	208059	"
208090-BF	204729A	204674	#		208073	204403	208059	"
208091	208039	204674	<i>y</i> .		208074	204931	208061	"
208092-BF	208039	208095	"		208075	204932	208061	"
208093-BF	208040	204674	n	i	208076	204933	208059	"
208167	208040	208095	"		208077	204934	208059	"
208334	208336	208338	"					
208335	208337	208338	11					
208911	204729A	208912	"					
209293	209225	204674	"					

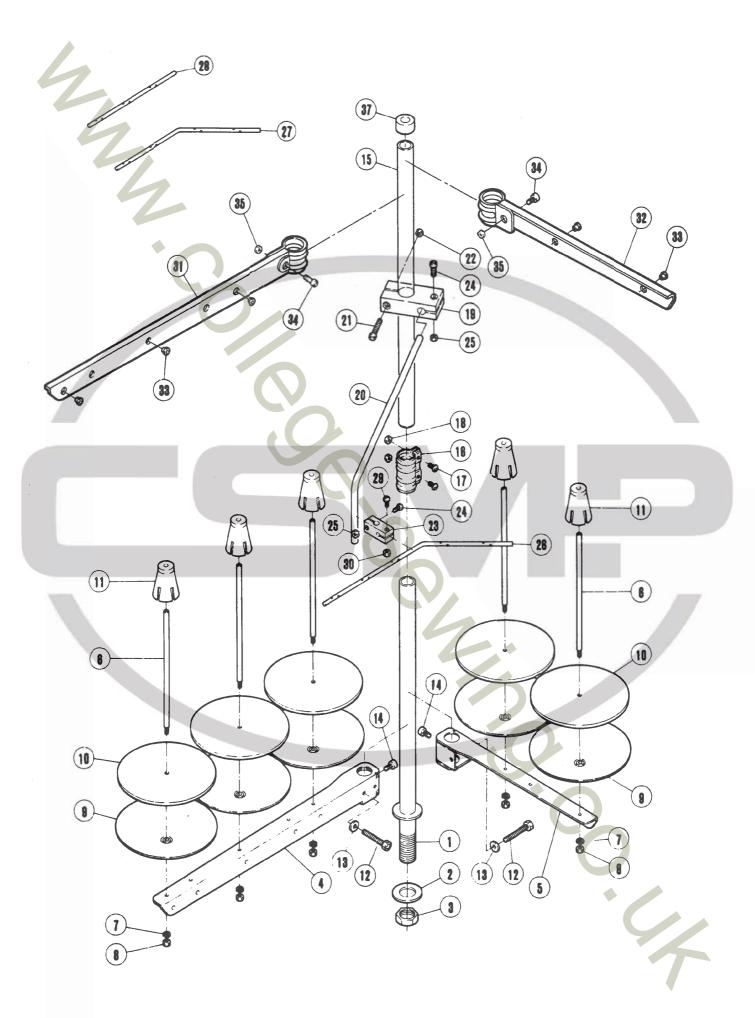
INDEX

INDEX									
PART NO.	NO. PAGE REF.	PART NO.	NO. PAGE REF.	PART NO.	PAGE REF.	PART NO.	PAGE REF.	PART NO.	NO. PAGE REF.
DCX1 DCX1 #11 DCX1 #11 DCX1 #11 DCX1 #11 DCX1 #11 DCX1 #14 DCX1 #14 DCX1 #14	47 22 47 26 91 92 93 94 92 93 94 94 94 94 94 94 94	1189 1189 1196 1202 1202 1202 1202 1202 1202	21 24 27 47 33 34 5 47 7 39 31 9 37 15 39 44 41 12 15 62	4009-1 4009-1HC 4012 4012 4014 4021 4022 4022 4513 4802	37 11 1 1 1 1 1 1 1 1 1	5142 5143A 5147 5152 5157 5157 5163 5167 5182	15 54 13 8 35 13 7 20 39 6 25 6 33 16 3 8 31 23 7 10	5461 5461 5476 5482 5489 5492 5494 5501 5503 5504	25 7 1 25 28 1 45 3 1 5 25 1 27 22 1 15 47 1 23 32 1 15 66 1 41 49 1 41 48 1
DCX1 #18 DCX1 #9 DCX1 #9 DCX13 DCX27 DCX27 DCX3 DCX3 DCX3 #9 127	92 91 93 47 23 11 38 11 39 11 40 47 27 93 47 10	1206 1206 1206 1216 1216 1216 1216 1216	15 64 39 12 39 14 1	4803 4803 4803 4803 4805 4904 4905 4910 5001 5002	45 8 45 22 45 25 45 30 45 18 43 11 43 15 49 37 29 9 29 41	5183 5184 5205 5205 5210 5223 5227 5227 5231 5232	49 23 41 9 27 49 27 51 39 42 33 12 15 37 15 45 27 27 31 10	5513 5534 5538 5546 5546 5549 5552 5552 7102 7102	39 8 35 35 31 49 17 4 19 4 9 4 3 7 31 58 45 12 45 34
128 131 132 153 178 179 182 192 193 194	47 11 47 17 47 2 47 18 47 4 47 12 47 14 49 20 49 21 49 22 40 22	1227 1231 1234 1234 1234 1333 1435 1435 1457 1457	41 44 33 29 5 32 23 41 41 37 7 43 39 25 7 5 11 22 23 5	5003 5010 5010 5012 5012 5022 5029 5029 5029 5030	31 42 29 47 37 21 15 40 17 57 15 43 15 43 31 30 39 20 33 7	5233 5233 5234 5237 5239 5240 5259 5260 5267 5271	11 3 29 2 11 5 3 6 17 30 9 28 23 25 29 24 9 7 31 36	9050 9070-2 137142 137142 137906 137906 137906 137906 137906 137906	43 12 11 48 49 25 49 27 5 15 5 48 23 42 39 40 41 30 41 34
195 196 197 198 199 200 233-JA 272 283 284	49 28 49 30 49 31 49 35 49 36 47 15 45 23 47 16 47 8 47 7 47 7 47 8 47 7 47 8 47 7 47 8 47 7 47 8 47 7 47 8 47 7 47 8 47 7 47 8 47 7 47 8 47 7 47 8 47 7 47 8 47 7 47 8 47 7 47 8 47 7 47 8 47 7 47 8 47 7 47 8 47 7 47 8 47 7 47 8 47 8 47 7 47 8 4	1457 1457-1 1458 1458 1459 1459 1732 1732 1732-HC 1998-2	31 18 39 19 29 6 35 17 7 44 49 11 7 31 7 31 15 34 17 48 17 48 1	5030 5053 5053 5060 5060 5060 5077 5077 5077	33 26 7 47 11 31 1 5 9 9 27 2 35 11 23 37 51 7 51 12 3 2	5284 5284 5286 5292 5292 5292 5292 5292 5292 5292 529	19 31 121 21 1 17 31 15 51 11 19 11 41 23 30 25 24 39 26 11 51	167066 167072 167077 167079 198192 200030 200041 200098 200134B 200136	39 45 23 10 23 7 23 2 5 35 11 23 11 46 29 25 37 8 37 6
285 286 293A 293B 293C 322 380A 381-JA 382-JA 383-JA	47 6 1 47 5 1 45 26 1 45 27 1 45 28 1 47 13 4 45 6 1 45 9 9 45 11 1 45 19 1	2022 2022 2022-4 2022-4 2022-4 2033-1 2133-1 2193	3 22 9 20 11 15 17 19 19 20 31 12 27 11 31 20 17 23 19 28 19 28 1	5080 5081 5082A 5082A 5082A 5082A 5084 5084 5084 5084	9 2 9 3 1 13 12 17 15 19 15 19 15 19 17 34 1 21 16 21 16 23 14	5299 5304 5312 5316 5317 5317 5321A 5328 5328 5328	41 25 9 24 11 16 25 34 27 16 31 16 25 55 7 7 7 9 38 11 10	200138 200152 200152 200155 200155 200162A 200555 200555 200654 201002	35 3 1 35 2 1 37 7 1 37 28 1 37 37 1 7 25 1 5 50 1 13 31 1 11 18 1 3 3 1
384 386 391 392 452 478 482 484 486A91 486B91	45 20 4 45 37 1 47 9 4 47 20 4 47 19 47 28 4 47 3 4 45 45	2193 2193 2193 2193 2193 2902 2902 2902 2902 2905 2905	29 39 1 31 53 1 33 36 1 41 6 7 7 13 1 17 50 1 19 37 5 7 18 1 17 55 1	5084 5084 5088 5089 5089 5091 5091 5091	23 17 1 25 39 1 27 13 1 29 19 1 33 23 1 51 17 7 7 9 7 54 1 15 56 1 15 58 1	5328 5328 5328 5328 5332 5336 5345 5346 5346 5347	21 15 1 33 2 1 33 19 1 39 16 1 25 12 1 37 35 1 27 30 1 27 55 1 49 32 1	201056 201056 201068	3 11 93 13 4 23 13 23 13 31 17 13 10 17 11 17 7 19 7
486C91 502-JA 503-JA 504-JA 505-JA 505-JA 505AJA 505AJA 506 507	45 15 1 45 16 1 45 16 1 45 31 1 45 31 1 45 5 1 45 32 1 45 33 1 45 10 1	2905 2913-2 2921 2921 2921 2921 2921 2921 2922 2922	41 22 1 31 6 1 17 52 1 31 26 31 57 33 5 1 33 3 1 1 51 2 5 5 56 21 26	5091 5095 5095 5095 5104 5104 5107 5113	23 3 1 5 3 1 5 53 1 35 23 1 39 10 1 39 23 1 49 8 1 15 38 1 7 57 1 13 32 1	5348 5357 5359 5361 5362 5376 5376 5380 5381	49 33 15 52 11 44 9 34 7 50 17 2 19 2 49 7 11 8 29 4	201074A 201086 201086 201117 201121A 201121A 201121A 201121A	17 3 19 3 13 14 19 11 11 9 29 17 88 89 90 91
509 512 512 909 1157-2 1170 1170-1 1170-3 1175-2 1175-2	45 2 1 45 13 1 45 35 1 47 29 1 9 22 1 29 35 1 9 27 1 11 27 1 17 42 1 27 43 1	2922 3044 3044 3044 3044 3056 3091	27 38 27 42 31 44 7 16 31 37 41 11 149 24 23 6 5 14 31 50	5113 5117 5117 5117 5117 5117 5117 5117	23 44 5 17 5 21 9 14 1 29 31 1 29 35 19 1 35 24 1 49 5 1 1 1 1 1 1 1 1 1 1 1 1 1 1 1 1 1 1	5408 5409 5409 5427 5427 5437 5441 5441 5453 5455	17 41 131 46 133 9 25 25 15 16 17 15 135 32 23 39 23 28	201121A 201127 201127 201127 201127 201127	92 93 94 129 37 147 24 191 192 193 194 17 4 1
1175-2 1175-2 1175-2 1175-3 1175-3 1175-3 1175-3 1175-3 1175-3 1175-3	29 44 41 16 49 13 5 13 15 60 17 19 41 29 11 50 11 15 0 11	3091 3119 4009-1 4009-1 4009-1 4009-1 4009-1 4009-1 4009-1	41 31 11 37 5 11 5 24 6 5 28 7 2 13 23 27 34 29 28 1	5118 5118 5118 5118 5118 5118 5137 5137 5137 5138	25 46 25 52 29 15 31 2 39 36 49 26 5 54 13 17 13 19 35 28 1	5455 5457 5457 5457 5457 5457 5457 5459 5461	27 9 1 21 10 1 23 19 1 25 20 1 25 37 1 27 6 1 27 29 1 3 13 1 21 2 1 25 2 1	201152E 201155C 201156 201185 201185 201185 201185 201191 201211B 201224B	91 91 33 22 1 31 54 1 33 37 1 37 39 1 41 23 1 41 10 1 41 17 1 91

INDEX			NO		NO.		NO.		NO
PART NO.	NO. PAGE REF.	PART NO.	PAGE REF.	PART NO.	NO. PAGE REF.	PART NO.	NO. PAGE REF.	PART NO.	NO. PAGE REF.
201224B 201230C 201230C 201230C 201230C 201233A 201252 201265B 201265B 201265B	92 1 91 1 92 1 93 1 94 2 41 2 4 45 7 9 91 92 1 93 1	202799 202799 202799 202799 202849 202868 202875 202875 202875 202899	91 1 92 1 93 1 94 1 23 11 25 53 1 17 53 1 51 18 1 93 1	204293 204314A 204314A 204314A 204319 204351 204420 204420 204421 204421	21 22 88 89 90 9 37 29 22 88 89 88 89 1	204681 204683 204683 204690 204690-BF 204691-BF 204691-BF 204692A 204692A	5 55 I 33 15 I 90 I 91 I 92 I 93 I 92 I 93 I 92 I 93 I	204888 204889 204890 204891 204892 204893 204894 204895 204896 204897	49 6 1 49 9 1 49 10 1 49 12 1 49 14 1 49 15 1 49 16 1 49 17 1 41 13 1 49 1 1
201265B 201293A 201295 201310A 201310A 201323 201338 201341 201360B 201395	94 35 18 35 15 93 94 35 24 35 22 11 6 31 32	202903 202981 202982 202983 204003 204010 204014 204016 204018 204019A	35 5 93 93 93 93 93 93 93	204422 204431 204431 204431-HC 204439A 204449 204451 204452 204460	90 90 90 90 90 90 90 90	204693 204693-BF 204702 204702 204702 204702 204702 204703 204703 204704	92 93 88 89 90 92 94 90 92 94 92 88 1	204898 204901 204902 204903 204905 204907 204910 204911 204913 204921	49 18 19 36 17 51 17 56 17 54 91 93 93 91 37 38
201396B 201396B 201439A 201439A 201441B 201473B 201485 201523A 201629 201635	93 94 17 6 19 6 11 7 91 41 8 9 18 7 35 27 1 9	204020A 204022 204023 204026 204029 204042 204048A 204052A 204052A	9 15 9 13 9 5 11 2 89 17 17 1 17 25 25 43	204465 204466 204499 204500 204501 204502 204503 204503 204504 204505 204506	37 23 37 24 51 3 51 3 51 4 51 4 51 5 51 5	204704 204704 204704 204705 204706 204707 204721A-BF 204722-BF 204723A 204723A	89 90 91 92 92 93 93	204929 204930 204949 204963 204963 204964 204966 204977-BF 204977-BF 204990	31 4 31 3 93 90 93 93 94 19 94 1
201758 201759 202045 202175 202175 202176 202176 202176 202176 202176 202186	35 7 35 8 17 32 17 46 17 59 11 20 21 14 37 9 37 26 7 14	204055B 204062 204062 204062 204062 204072 204072 204072 204072 204072	17 29 88 9 9 1 92 88 89 90 91 92 1	204507 204508 204509 204510 204511 204512 204513 204514 204515 204516	51 5 1 51 8 1 51 8 1 51 8 1 51 9 1 51 9 1 51 10 1 51 10 1	204723A 204724 204724 204729A 204729A-BF 204729A-BF 204730 204730-BF 204730-BF	94 92 93 94 95 95 95 95 95 95 95	204991 204991 205015 205088 205091 205135 205136 205136 205235	93 1 94 1 23 23 2 23 21 3 39 38 92 1 92 1 93 1 94 1 92 1
202286 202286 202286 202286 202286 202286 2022874 202295 202295 202295	17 5 1 17 24 1 19 5 1 19 27 1 35 31 1 41 7 1 35 29 1 29 36 47 25 1 91	204072 204072 204084 204091 204093 204095A 204099 204107 204107 204114	93 94 25 18 139 31 21 20 23 29 123 4 17 22 19 26 27 25 1	204536 204536 204536 204535 204585 204623 204623 204623 204623 204625A 204627A	88 89 90 49 34 35 9 11 36 91 11 24 11 28	204731 204737 204742 204743 204744 204745 204746 204747 204748 204749	92 9 36 7 49 7 40 7 38 7 51 7 45 7 46 7 48 7 42	205236 205237 205238 205243 205243 205244 205252 205253 205253 205253	92 92 92 93 94 92 92 93 94 94 92 93 94 94 94 94 94 95 95 95
202295 202295 202295 202433 202451 202495 202499E 202522 202522 202522	92 1 93 1 94 1 23 27 1 31 25 1 11 45 1 94 1 25 32 1 25 35 1 49 29 1	204115 204115 204128A 204129A 204142B 204143A 204145A 204146 204147	27 21 27 26 27 12 27 10 25 50 25 51 29 1 29 29 3 29 11	204630 204631 204634 204634 204635 204636 204646 204651 204659 204659	15 51 1 15 53 1 92 1 92 1 15 59 1 29 45 1 37 20 1 93 94 1		15 50 25 44 25 38 25 45 25 40 25 40 41 15 15 57 15 39 88	205257 205319 205320 205320	93 93 94 93 94 95 95 95 95 95 95 95
202526 202527A 202527A 202527A 202542E 202542E 202546E 202546E 202554E 202554E	3 26 29 18 88 89 91 92 91 92 93 94 1	204158 204159 204160A 204161 204161 204161 204161 204161 204162 204172	29 29 29 30 29 42 1	204663 204664 204664 204667 204668 204668 204668 204668 204674 204674	93 94 119 29 141 14 15 15 15 15 15 1	204781 204781 204782 204782 204782 204782 204783 204787 204788 204788	89 90 15 41 88 89 90 15 35 19 18 17 18 19 19 1	205325 205326	91 1 92 1 92 1 92 1 92 1 92 1 92 1 92 1 92 1 92 1 92 1 92 1 92 1 92 1
202576 202588 202596E 202596E 202597E 202597E 202616 202617 202618 202645	7 3 1 33 24 1 91 1 92 1 91 1 92 1 91 3 91 1 91 1 31 31 1	204173A 204177B 204178 204180 204184 204185 204186 204187 204193 204194	51 11 31 8 31 7 35 12 35 35 20 35 20 35 10 35 10 35 1 35 6	204674 204675 – BF 204675A 204675A 204675A – BF 204675A – BF 204675A – BF 204676 – BF 204676	93 94 91 92 94 91 92 93 92 94 94 94 94 94 94 94	204789 204789 204797 204810 204827 204828 204848A 204857A-FA 204862 204865A-FA	9 31 19 25 92 17 17 17 17 17 17 17 1	205327 205327 205456 205457 205465 205466 205467 205468-JA 205469-JA 205470-JA	91
202647A 202653 202674 202675 202683 202689 202702 202705A 202706A 202757A	31 28 1 5 30 1 93 1 93 1 31 1 1 5 31 1 93 1 11 43 1 11 49 1 31 15 1	204218 204223 204242 204243 204251 204274 204278 204278 204293 204293	7 23 5 33 7 27 7 29 3 4 17 43 88 89 19 32 21 11	204676-BF 204677-BF 204677-BF 204677-BF 204677-BF 204678A-BF 204678A-BF 204678A-BF	91 1 93 1 92 1 94 1 92 1 93 1 92 1 93 1 92 1	204867 204868 204870 204873 204881 204883 204885 204886 204886 204888	7 56 7 12 25 54 9 33 9 35 25 47 49 2 49 3 49 4 39 9	205473 205495 205525 205678 205679 205764 205765 205773 205835 205857	43 9 1 11 4 1 91 41 19 1 41 20 1 43 5 1 43 6 1 91 1 41 24 1 27 14 1
				_					

INDEX									NO.	
PART NO.	NO. PAGE REF.	PART NO.	NO. PAGE REF.	PART NO.	PAGE REF.	PART NO.	PAGE REF.	PART NO.	PAGE REF.	
206181B 206225 206336 206337 206337 206457 206682 206781 206781 207358	29 8 39 18 43 1 43 2 43 4 5 6 5 7 37 4 9 25	208219 208220 208221 208221 208222 208222 208223 208223 208224 208224	90 I 89 I 88 I 89 I 88 I 89 I 89 I 89 I	208532 208532 208534 208535 208537 208547 208549 208554 208560	89 90 31 21 131 15 15 15 15 15 15	208907 208907 208908 208909 208909 208910 208910 208912 208913 208915	93 94 188 88 89 190 91 91 33 10 41 28	209105 209106 209106 209107 209107 209108 209108 209109 209110 209111	90 I 89 I 90 I 89 I 90 I 90 I 90 I 90 I	
208009 208010 208028 208029 208030 208030 208031 208031 208032 208033	5 49 5 52 21 4 21 5 93 94 94 94 94	208225 208235 208245 208247 208248 208249 208250 208258 208272 208292	90 1 29 10 7 7 52 1 11 13 1 11 11 1 11 12 1 17 33 7 9 11 1 17 26 1	208562 208563 208568 208579 208592 208598 208599 208602-HD 208603-HD 208604	13 28 13 29 13 25 29 16 17 45 31 27 31 29 3 1 3 5 7 19	208916 208917-FD 208918-FD 208919 208921 208923 208924 208926 208928 208930	41 32 32 32 32 32 32 32 32	209112 209113 209114 209115 209116 209117 209118 209119 209120 209121	90 88 1 88 1 88 1 88 1 88 1 89	
208034 208035 208036 208037 208037 208038 208039 208039-BF 208040-BF 208040-BF	94 93 94 94 94 94 94 93 94 94	208313 208314 208315 208316 208322 208323 208324 208325 208326 208327	31 11 31 13 31 14 31 5 94 94 94 94 94 94 94	208611 208612 208616 208617 208621 208625 208649 208651 208652 208653	7 37 7 36 11 30 11 29 11 21 27 54 90 1 29 34 88 1	208931 208934 208935 208937 208938 208939 208940 208941-ME 208942 208945	27 23 9 9 15 55 17 39 17 44 23 12 37 1 37 2 37 3 7 6 1	209122 209123 209124 209124 209145 209150 209153 209154 209157 209159 209159	90 90 90 90 90 90 90 90	
208041 208041-BF 208044-BF 208044-BF 208049 208049 208050 208050 208051	94 93 93 94 93 94 93 94 93 94	208336 208337 208338 208341 208342 208346 208346 208362 208399 208400	91 91 91 5 20 5 22 17 1 19 1 23 43 13 22 13 24	208653 208653 208654 208654 208655 208655 208657 208658 208659 208660	89 90 89 90 97 97 97 97 97 97 9	208949 208950 208951 208952 208953 208954 208955 208958 208960 208961	25 31 7 11 9 23 9 25 1 1 1 1 1 1 1 1 1	209171 209173 209174 209175 209178 209187	15 36 13 18 18 19 19 19 19 19 19	
208053 208053 208062 208063 208063 208063 208064 208064 208064 208065	93 94 88 88 89 90 88 89 90 88	208404 208411 208412 208413 208415 208421 208424 208425 208427 208427	29 27 25 8 25 10 25 9 25 13 25 30 11 14 11 17 11 26 17 28	208669 208670 208671 208680 208682 208683-FA 208685-HD 208687 208687	3 21 1 35 34 1 37 10 1 25 1 1 5 18 1 9 1 1 35 14 1 9 21 1	208962A 208963-FD 208965 208966 208974 208976 208982 208984 208988	35 33 1 5 16 1 90 1 17 36 1 17 35 40 1 5 40 1 5 42 1 5 43 1	209190 209191 209192 209193 209194 209202 209204 209209 209209 209224	89 89 89 89 89 89 89 89 93 94 92	
208065 208066 208066 208066 208067 208068 208068 208069 208069 208069	89 88 89 90 89 88 89 88 89	208430 208434 208445 208447 208447 208447 208447 208448 208448	7 1 3 9 17 49 13 2 17 9 19 9 39 28 13 3 17 10 19 10	208690 208713 208724 208730 208730 208730 208731 208732 208733 208733 208733	9 8 1 13 30 1 5 36 1 41 38 1 93 93 93 93 93 93 93 93 93 93 93 941 36 1	208990 208998 209007 209009 209009 209009 209009 209009 209009 209009 209008	5 44 89 19 30 15 65 19 90 91 92 93 94 11 47	209226 209226 209230 209232 209250 209251 209252 209254	92 33 35 92 33 33 33 32 17 38 90 90 90 90	
208070 208074 208074 208075 208075 208076 208077 208095 208095-BF 208096	89 88 89 88 89 90 90 94 93 29 43			208735 208737 208738 208740 208741 208747 208753 208773 208774	93 1 7 34 7 7 33 7 7 30 7 7 30 7 93 94 1 31 34 1 31 33	209069 209070 209071 209072 209073 209074 209075 209076 209081 209085	88 88 88 88 89 89 89 89 89 7 22 88	209257 209294 209297 209298 209299 209300 209300 209307 209308 209309	92 91 37 13 91 91 91 91 25 29 31 38 31 39 31 40	
208108 208109 208168 208169A 208173 208192 208194 208195 208196 208215	21 13 21 8	208482 208500 208501	7 26 88 88 89 89 90 88	I 208777 I 208778 I 208791 I 208792-HD I 208793 I 208794 I 208795 I 208795 I 208796-ME I 208797	13 21 13 20 5 8 15 2 13 16 13 15 17 16 19 16 37 12 37 14 1	209088 209089 209090 209091 209092 209093 209094	88 88 88 88 88 88 89 89	209311 209312 209313 209314 209374-FD 209384-BF 209385 209386 209387-30 209387-40	31 43 31 48 31 51 31 56 5 57 94 94 94	
208215 208215 208216 208217 208217 208217 208218 208218 208219 208219	90 88 88 89 90 88 89 88	I 208507 I 208508 I 208509 I 208525B I 208527 I 208528 I 208531 I 208531 I 208531 I 208532		208851 208888 208893 208902 208903 208904 208905 208905 208906	29 40 90 29 12 12 13 32 19 3 93 94 93 94 10 10 10 10 10 10 10 1		89 88 88 88 89 89 89 89	209388-25 209388-35 209388-45 209411-91 210003 210003 210005 210007 210037	94 94 94 37 31 37 32 3 14 3 23 3 12 7 17 5 10	
				-99-						

INDEX								No.
PART NO. PAGE REF.	PART NO.	PAGE REF.	PART NO.	PAGE REF.	PART NO.	PAGE REF.	PART NO.	NO. PAGE REF.
210047 5 46 210067 29 7 210100 27 33 210102 27 3 210107 17 37 210109 17 40 210124 19 22 210125 19 23 210127 25 21 210128A 25 27	210955 210962 211511 211514 211516 211517 211600 211613 211614 211662	39 21 39 41 31 47 31 52 31 55 39 34 39 34 41 40 39 34 41 40 39 34 41 40 39 34 41 40 39 34 41 40 39 34 41 40 39 34 41 40 39 34 41 40 39 34 41 40 39 34 41 40 39 34 41 40 39 34 41 40 39 34 41 40 39 34 41 40 39 34 41 40 39 34 41 40 39 34 41 40 39 34 41 40 30 34 41				 		
210129 25 22 1 210130 25 23 1 210136 25 3 1 210140 25 17 1 210141 25 19 1 210143 27 32 1 210144 27 5 1 210145 27 7 1 210146 27 8 1 210147 27 19 1	211771 211802 211804 211806 211807 211873-TA	41 41 94 25 14 25 15 25 5 25 4 151 13 151 151 16 16 16 16 16				 		
210148 27 20 I 210152 27 28 I 210153 27 24 I 210161 25 33 I 210162 25 36 I 210164 25 42 I 210178A 29 14 I 210184 29 38 I 210214 37 18 I 210281 17 21 I	212186 212279 230047 240102 240162 240178 240190 294674 300248 303312A	11 25 3 19 3 29 17 20 3 24 37 36 3 31 92 41 45 41 26						
210281 19 21 I 210282A 25 26 I 210283 23 24 I 210284 23 22 I 210285 23 26 I 210287 23 18 I 210288 21 1 I 210289 21 3 I 210291 23 15 I 210292 23 20 I	303313 303688	41 27 41 39	0					
210293 23 16 210294 21 9 210296 21 17 27 210297 21 18 210302 23 34 210303 23 36 210304 23 31 210306 23 40 210307 23 33 210307 23 210307 2				S	V			
2103158 29 13 210319 13 6 210319 17 13 210319 19 13 210319 23 8 210341 33 3 210353 19 34 210525 5 1 210529 13 11 210530 13 13		 1 1 1 1 1			4			
210530 19 8 210531 17 8 210584 91 210584 92 210584 93 210584 94 210585 33 27 210586 19 24 210586 21 19 210679 3 20						2		
210679 3 30 210756 41 43 210757 41 42 210758 41 46 210759 41 47 210766 37 25 210930 15 67 210936 39 7 210937 39 17 210938 39 35		 			 		C	
210939 39 37 1 210940 39 30 1 210944 39 33 1 210945 39 15 1 210946 39 13 1 210947 39 11 1 210948 39 22 1 210952 39 27 1 210953 39 2 1 210954 39 4 1					 1 1 1 1 1 1	 1 1 1 1 3	•	



REF.	PART NO. 部品番号	名	称		NAME	QT.	
1	486A9C 486B9C 486C9C 503-CA	糸立	(組)((組)(5 本立) 4 本立) 3 本立) 下)	THREAD STAND ASS. (5-SPOOLS) THREAD STAND ASS. (4-SPOOLS) THREAD STAND ASS. (3-SPOOLS) THREAD STAND ROD (LOWER)	1 1 1 1 1 1	
2 3 4 5 6	509 5476 505-CA 505ACA 380A	座六ブブ糸	ケット(3 本立)2 本立)	WASHER NUT BRACKET BRACKET SPOOL PIN	1 1 1 1 1 1 1 1 2 1 3 4 5	
7 8 9 10 11	201252 4803 381-CA 507 382-CA	バ六受ウユ	ナットノタン	M 4	SPRING WASHER NUT SPOOL TRAY CUSHION SPOOL RETAINING FIN	3 4 5 3 4 5 3 4 5 3 4 5 3 4 5)
12 13 14 15 16	7102 512 4022 502-CA 504-CA	座平ス	ネジ/M ジ/M6 ンド棒 (イント		SCREW WASHER SCREW THREAD STAND ROD (UPPER) JOINT	1 2 2 1 2 2 1 2 2 1 1 1 1 1 1),
17 18 19 20 21	4021 4805 383-CA 384 4014	六ブ糸	ジ / M 5 ナット/ ケット 棒 腕 ジ / M 4	M 5	SCREW NUT BRACKET THREAD GUIDE BAR ROD SCREW	2 2 2 2 2 2 1 1 1 1 1 1 1 1 1	
22 23 24 25 26	4803 233-CA 4012 4803 293A	ホルネ	ジ / M 4 ナット/		NUT HOLDER SCREW NUT THREAD GUIDE BAR (5-SPOOLS)	1 1 1 1 1 1 2 2 2 2 2 2 1	2
27 28 29 30 31	293B 293C 4012 4803 527-CA	六 角	棒 (3本 ジ/M4 ナット/	立) 立) × 1 2 M 4 3 本 立)	THREAD GUIDE BAR (4-SPOOLS) THREAD GUIDE BAR (3-SPOOLS) SCREW NUT BRACKET	1 1 1 1 1 1 1 1 1 1	l
32 33 34	505-CA 527ACA 505ACA 506 4117	ブブラ目	ケット (ケット (ケット / 穴 / M 5	3 本立)2 本立)2 本立)	110687 01 1 BRACKET 110687 01 THREAD EYELET SCREW	2 1 3 4 5 1 2 2	;
35 36	7012 4805 512		ジ / M 3 ナット/	. 5 × 6 M 5	110687 01 1 NUT 110687 01	1 2 2	}
37	4022 386	平ネキャ	ジ / M 6	× 1 0	110687 10 1 ROD CAP	1 1 1	l
31	000	. 1	′ ′		NAP AUI		



PEGASUS SEWING MACHINE MFG. CO., LTD.®