PARTS CATALOG Cat. No. 8497 A

May, 1989



First edition; issued in July, 1984 Second edition; issued in May, 1989 第二版 (1989年5月発行)

初版(1984年7月発行)

EBASUS



Cat. No.		版数	年	月	H	主な改訂内容
8497	A	二版	1989.	5.		給油機構の変更 BTS32-355~559(3本針)を追加

Cat. No. \triangle	Edition	Date.	Modification of the main details
8497 🛦	Second edition	5. 6. 1989.	Modification of the Lubrication mechanism. Addition of ETS32-355~559(3-needle).

パーツカタログの見方

- ■このパーツカタログは、1989年5月製造中のETS32のミシンを次の要領で編集しています。
- ■2~57頁には部品を機構別に収録し、左頁が部品の分解図、 右頁がパーツリストになっています。 また、部品分解図に付されている番号は、パーツリストの REF.NO.(参照番号)を示しています。
- ■ゲージパーツ系列構成図・ゲージパーツ表(58~102頁) これらの部品は、特定の形式にのみ使用されている部品で、 系列構成図は58~93頁に、ゲージパーツ表は94~102頁に一 括して記載しています。
- ■104~107頁には部品番号インデックスを記載し、部品番号 だけで、その図解、名称などが容易に引き出せます。
- ■部品をご注文いただくときは、必らず部品番号だけを明示してください。

なお、このパーツカタログの記載事項は改良により、予告 なく変更されることがありますので、あらかじめご了承く ださい。

INTRODUCTION

- This parts catalog covers the ETS32 machine manufactured from May, 1989.
- On pages 2~57, each mechanism is arranged on facing pages, the first page containing the illustrations and the second page containing the data of the individual parts.

The number given to each illustration is the REF. NO. on the parts list.

Gauge parts construction charts/gauge parts lists.

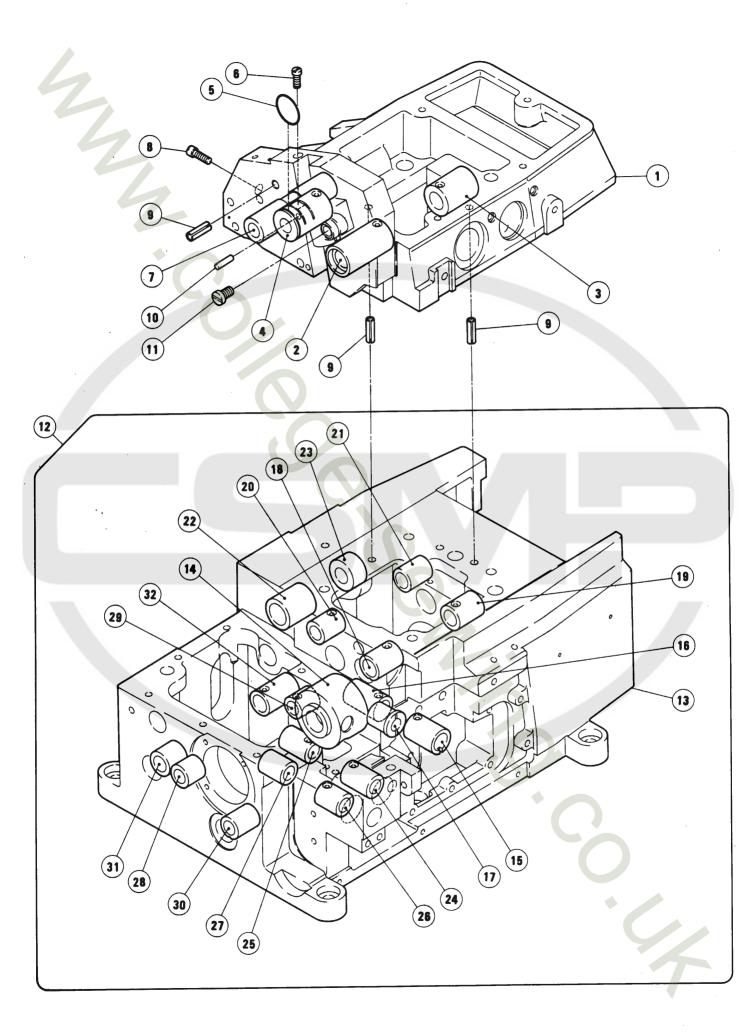
Gauge parts are used in some machine types and sewing gauges only. Pages $58 \sim 93$ contain the gauge parts construction charts in order to know the illustrations and the combinations of the parts, and pages $94 \sim 102$ contain the gauge parts lists to obtain the data at a glance.

- A part number index is attached to the back of this catalog for convenience.
- When placing orders for parts from this catalog, use ONLY THE PART NUMBER.
- This parts catalog is applicable to your machine and is subject to change without notification.

目	-			頁
アー	-ムベ・	y	ド機構(1)・・・・・	2 - 3
アー	-ムべ	7	ド機構(2)・・・・・	4-5
カバ	、一機構	# ()	1)	6-7
カバ	、一機構	# (:	2)	8-9
クラ	ランクミ	1	ャフト機構(1)・・・・・・1	10 - 11
クラ	シンクシ	/-	ャフト機構(2)・・・・・	2-13
針拢	長り機構	# (:	1)1	4-15
			2)1	
			₿構(1)······]	
上ル	//%-	一枝	幾構(2)・・・・・2	20 - 21
			裝構・・・・・・2	
<u>_1</u>	1環ル-	-,	ペー機構(1)・・・・・2	24-25
<u>_1</u>	[環ル-	- /	ペー機構(2)・・・・・2	26-27
送り	機構(]	1).		28-29
<u>送り</u>	機構(2	<u>2)</u> .		30 - 31
上送	もり機構	# (:	1)3	32-33
上送	もり機構	i (2	2)	84-35
上下	「メス粉	雙柞	.	6-37
			4	
			タイプ)・・・・・4	
H.R	.装置・	•••	4	4-45
			罿4	
			いせ込み装置4	
当定	親・ノ	٢,	イピングアタッチメント·····5	0 - 51
据付	付属品	ц.	5	2-53
			5	
余立	台	•••	5	6-57
H			ン系列構成図5	8-03
, - ゲ	- >/ //-	_ `	ノボ列構成因 ソ表・・・・・94	10 93
1	/ デッ/	- 7	z104	L-107
	1 1 1			

TABLE OF CONTENTS	Page
Machine bed frame (1)	•
Machine bed frame (1)	2- 3
Machine bed frame (2)	4 - 5
Covers (1)·····	6- 7
Covers (2)·····	
Crankshaft drive mechanism (1)	10-11
Crankshaft drive mechanism (2)	-12 - 13
Needle drive mechanism (1) ·····	14 - 15
Needle drive mechanism (2)	-16 - 17
Upper looper drive mechanism (1)	18-19
Upper looper drive mechanism (2)·····	-20-21
Upper looper drive mechanism (2)	22 - 23
Chainstitch looper drive mechanism (1)	-24 - 25
Chainstitch looper drive mechanism (2)	-26 - 27
Feed mechanism (1)·····	-28 - 29
Feed mechanism (2)·····	30-31
Top feed mechanism (1)	32 - 33
Top feed mechanism (2)	34 - 35
Knife drive mechanism	···36-37
Presser foot mechanism	···38-39
Lubricating mechanism	-40 - 41
Lubricating mechanism (Old type)	···42-43
H.R. device ······	44-45
Shirring attachment	···46-47
KL100 intermittent attachment	···48-49
Edge guide piping attachment	50-51
Edge guide piping attachment Parts for semi-submerged installation	52-53
Accessories	54-55
Thread stand	56-57
	50 00

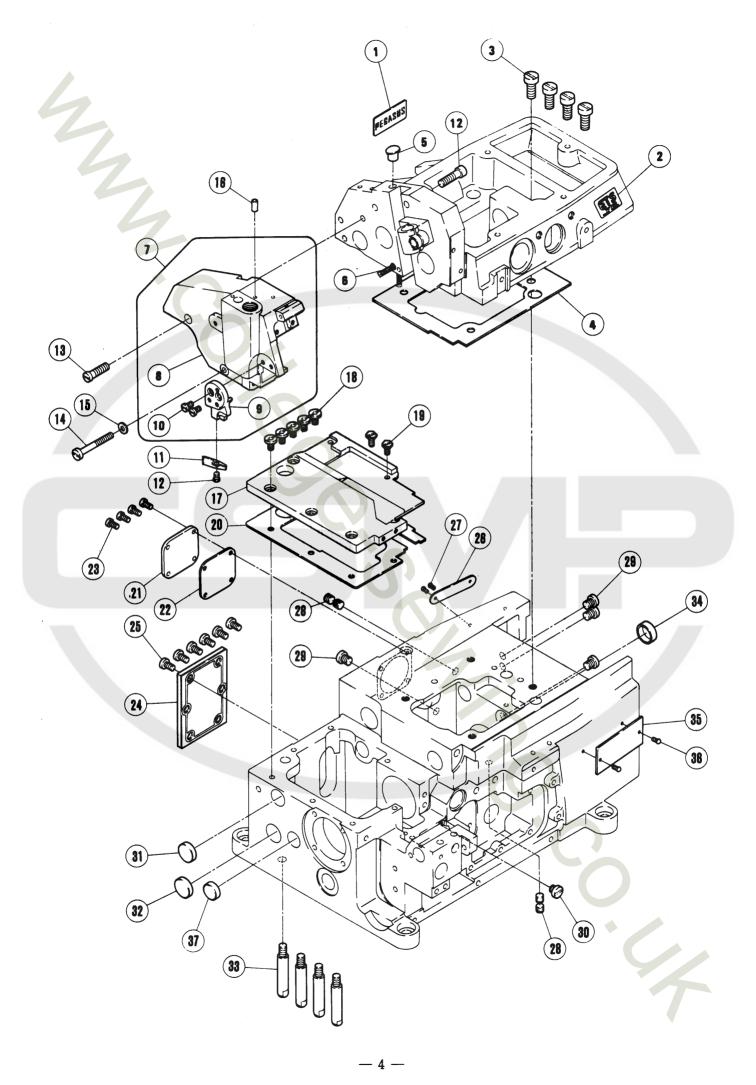
Gauge parts construction chart	58	-93
Gauge parts list	94-	-102
Part number index	…104-	-107



アームベッド機構(1)

MACHINE BED FRAME(1)

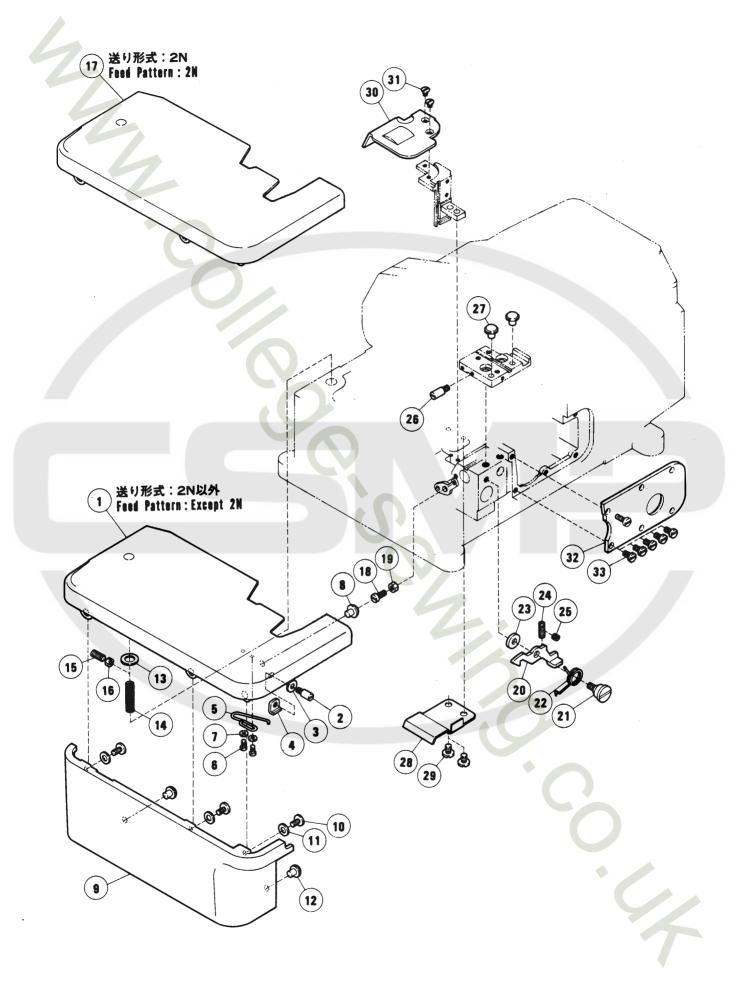
	TNO. 5.番号 名	称		NAME			QI	٢.
$ \begin{array}{cccccccccccccccccccccccccccccccccccc$	234 ブ 233 ブ 242 ブ	ー ム (右) ッシュ ッシュ ッシング)	MACHINE BUSHING BUSHING BUSHING O RING	ARM	(RIGHT)		1 1 1 1
7 212	048 133-1 ア 002 ス	ネッシノ C ! ジシノ C ! マシング! イング!	5	SCREW BUSHING SCREW PIN PIN				1 1 1 3 1
12 212	000-FD ベ 329-FD ベ 533 ブ	ネジ/C (ッド (組) ッド ッシュ ッシュ		SCREW MACHINE MACHINE BUSHING BUSHING		COMPLETE		1 1 1 1
$\begin{array}{cccc} 16 & 210 \\ 17 & 210 \\ 18 & 210 \\ 19 & 210 \\ 20 & 212 \end{array}$	110 ブ 068 ブ 067 ブ	シッシュ シシシュ シシシュ シシ シ ン ユ ユ ユ ユ ユ ユ ユ ユ ユ ユ ユ マ シ シ シ シ シ シ シ シ		BUSHING BUSHING BUSHING BUSHING BUSHING				1 1 1 1
21 210 22 212 23 212 24 210 25 210	037 ブ 038 ブ 124 ブ	ツツシュ ユユユ ユユユ シシュ ユ ン ユ		BUSHING BUSHING BUSHING BUSHING BUSHING				1 1 1 1 1
2621027210282102925230210	297 ブ 292 ブ 005 ブ	ツツツシシュユユュュ		BUSHING BUSHING BUSHING BUSHING BUSHING				1 1 1 1
31 210 32 210		ッシュ ッシュ		BUSHING BUSHING				1 1



アームベッド機構(2)

MACHINE BED FRAME(2)

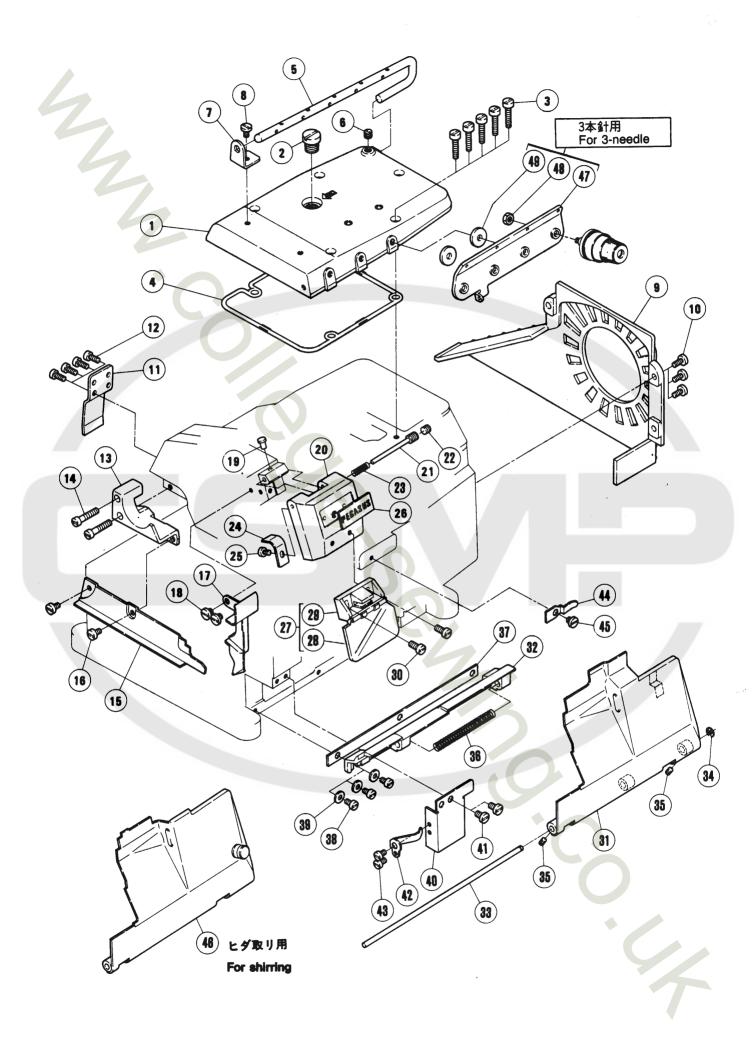
REF NO.	. PART NO. 部品番号	名称		NAME	Q	T.
1 2 3 4 5	9A3001 5078 210002	銘 板 ラベル 平 ネ ジ / C : ガ ス ケ ッ ト 栓	1 1	NAME PLATE LABEL SCREW GASKET PLUG		1 1 4 1
6 7 8 9 10	212489AFD 212004AFD 211389-HD	給油 紐 アーム(左) アーム(左) アームカバ- 平ネジ/C) - (左)	OIL WICK MACHINE ARM (LEFT MACHINE ARM (LEFT ARM COVER (LEFT) SCREW		1 1 1 2
11 12 13 14 15	5053 5163 5595	カバー 平ネジ/C4 平ネジ/C5 ガスケット	3	COVER SCREW SCREW SCREW GASKET		1 1 2 1 1
16 17 18 19 20	212007 4009-1 5482	給油パイプ 上畫 平ネジ/Cミ 六角ネジ/(ガスケット		OIL PIPE BED PLATE SCREW SCREW GASEKT		1 1 5 2 1
21 22 23 24 25	210005	後 董 ガスケット 平 ネジ/ C 4 送り 間 節 董 平 ネジ/ C 5		COVER PLATE GASKET SCREW COVER PLATE SCREW		1 1 4 1 6
26 27 28 29 30	230047 210679 2913-1 5332A 5434A	機 番 板 止 ビン 止 ネ ジ / C 1 平 ネ ジ / C 1 平 ネ ジ / C 1	0	SERIAL NUMBER PLA PIN SCREW SCREW SCREW	TE	1 2 4 4 1
31 32 33 34 35	208173 210003 204006 210003 212279A	栓 栓 足 ビン 栓 式 板		PLUG PLUG BED PIN PLUG TYPE PLATE		1 1 4 1 1
36 37	$210679 \\ 205088$	止 ビ ン 栓		PIN PLUG	4	2 1



カバー機構(1)

COVERS(1)

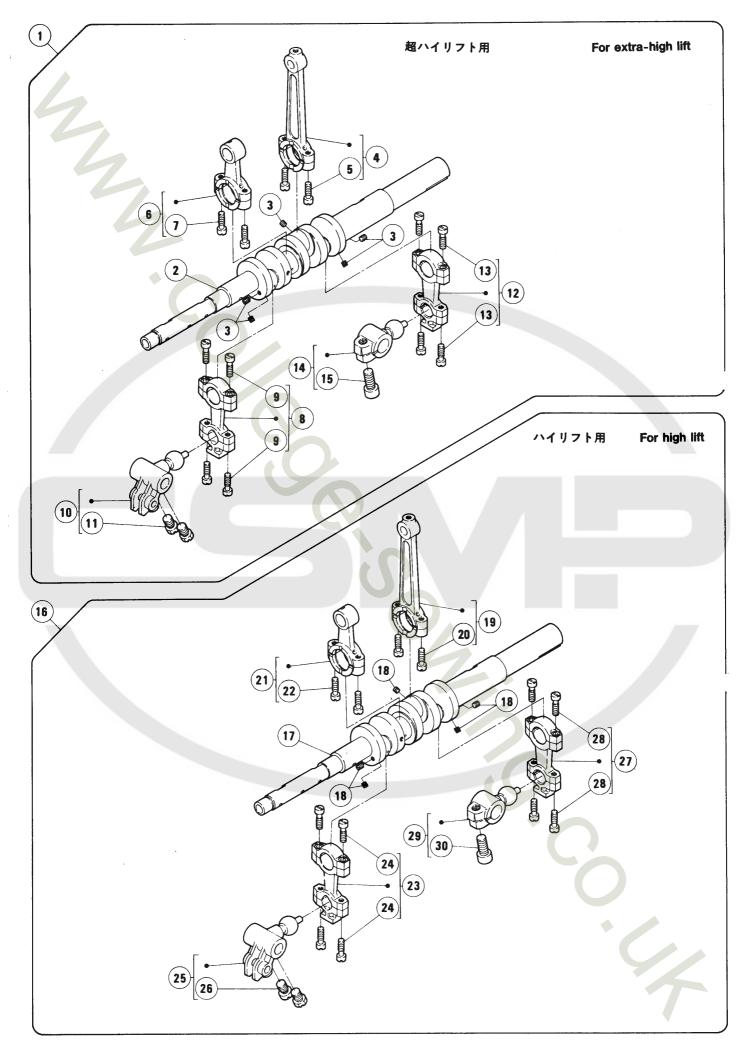
REF. PART NO. NO. 部品香号	名称	NAME	QT.
$\begin{array}{ccccccc} 1 & 210883 \\ 2 & 210022 \\ 3 & 137906 \\ 4 & 211300 \\ 5 & 210024 \end{array}$	クロスプレート ビン付ネジ/C4 座金 四角ナット/C4 線和エバネ	CLOTH PLATE (WIDE) SCREW WASHER NUT SPRING	1 1 1 1
6 5012	平 ネ ジ / C 3	SCREW	2
7 202875	座 金	WASHER	2
8 210025	摄 助 止 メ	CUSHION	1
9 210027-FB	横 カ バ - (広 巾)	SIDE COVER (WIDE)	1
10 4009-1	平 ネ ジ / C 5	SCREW	3
$\begin{array}{rrrrrrrrrrrrrrrrrrrrrrrrrrrrrrrrrrrr$	座 金	WASHER	3
	振動止 メ	CUSHION	2
	座 金	WASHER	1
	圧 縮 バ ネ	SPRING	1
	止 ネ ジ / C 3	SCREW	1
$\begin{array}{cccccccc} 16 & 3044 \\ 17 & 210885 \\ 18 & 1174 \\ 19 & 3091 \\ 20 & 210021 \end{array}$	六角 ナット / C 5 クロスプレート 平ネジ/ C 4 六角 ナット / C 4 ラッチ	NUT CLOTH PLATE (WIDE) (2N) SCREW NUT LATCH	1 1 1 1
$\begin{array}{cccccccccccccccccccccccccccccccccccc$	段 付 ネ ジ / C 5	SCREW	1
	ネ ジ リ バ ネ	SPRING	1
	座 金	WASHER	1
	止 ネ ジ / C 5	SCREW	1
	止 ネ ジ / C 4	SCREW	1
$\begin{array}{ccccccc} 26 & 210022 \\ 27 & 210025 \\ 28 & 210007 \\ 29 & 2905 \\ 30 & 210006 \end{array}$	ビン付ネジ/C4	SCREW	1
	振動止メ	CUSHION	2
	カバー/送り台	FEED BAR COVER	1
	平ネジ/C5	SCREW	2
	送リエキセンカバー	COVER/FEED ECCENTRIC	1
31 5480	皿 ネ ジ / C 3	SCREW	2
32 210117	上 ル − パ − 台 カ バ −	UPPER LOOPER HOLDER COVER	1
33 4009-1	平 ネ ジ / C 5	SCREW	5



カバー機構(2)

COVERS(2)

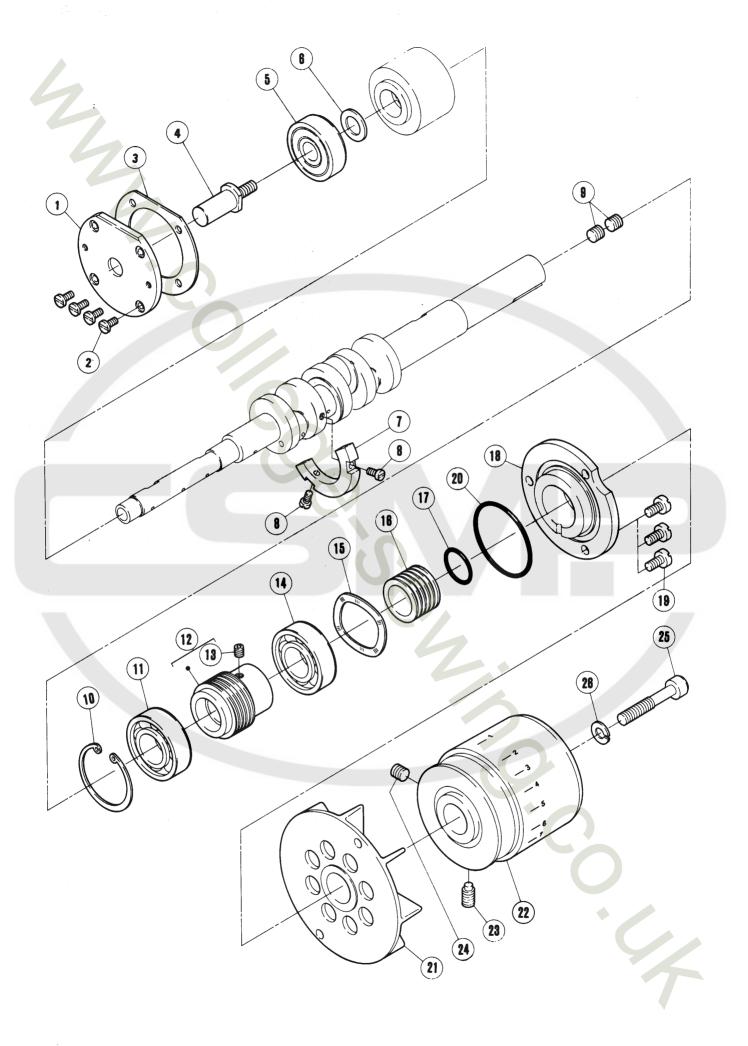
	1. 19 A.							
REF. NO.	PART NO. 部品番号	名	称				NAME	QT.
1 2 3 4 5	210034-HD 5198 5095 210035 210036	平ネ	ヽバー バジジジン 【棒		4		TOP COVER SCREW SCREW O RING THREAD GUIDE BAR	1 1 5 1 1
6 7 8 9 10	5060 210037 4009-1 210028-FB 5117	ブラネバ	ジケジトジ	ト C 5 バ ー			SCREW BRACKET SCREW BELT COVER SCREW	1 1 1 3
11 12 13 14 15	21200951422120065163212005	平オブラ	n バジケジ ケジ 人	F			REAR COVER SCREW BRACKET SCREW FABRIC GUARD	1 4 1 2 1
16 17 18 19 20	2905 212609-91 2905 198192 211959-FD	カプアキン	ジノ バー (ジム バ	A) C 5		アーム左	SCREW COVER/MACHINE ARM LEFT SCREW CUSHION RUBBER NEEDLE THREAD COVER	2 1 2 1 1
21 22 23 24 25	558950602119582102231216	止れて、新したので、	 ネジバネジ 	C 8	8	9	SCREW SCREW SPRING FLAT SPRING SCREW	1 1 1 1
26 27 28 29 30	205722A 208747 205685 208744 1175-3	ア イ 安 全	ミ カガカブ バーバ/	ド 一 取			NAME PLATE EYE GUARD COMPLETE EYE GUARD EYE GUARD BRACKET COMPLETE SCREW	1 1 1 1 2
31 32 33 34 35	2102702100422080092005555292	ビン平行止メ	ヮ バ ー / ジ / テ 輪 ジ /	前力			FRONT COVER ASSEMBLY HINGE/FRONT COVER PIN RING SCREW	1 1 1 1 2
36 37 38 39 40	$210043 \\ 210047 \\ 1202 \\ 137906 \\ 210046$	ガス平全	ドイマン 前	C 4	_		SPRING GASKET SCREW WASHER GUIDE/FRONT COVER	1 1 3 3 1
41 42 43 44 45	4009-1 210045 1216 210044 2905	板ノマネク	、ジ /	C 4			SCREW FLAT SPRING SCREW FLAT SPRING SCREW	2 1 2 1 1
46 47 48 49	$211700 \\ 211580 \\ 3044 \\ 204107$	糸	ı バ − 子 台 ナ ッ 	۲ /	C	5	FRONT COVER TENSION NUT SET PLATE NUT WASHER	1 1 1 2



クランクシャフト機構(1)

CRANKSHAFT DRIVE MECHANISM(1)

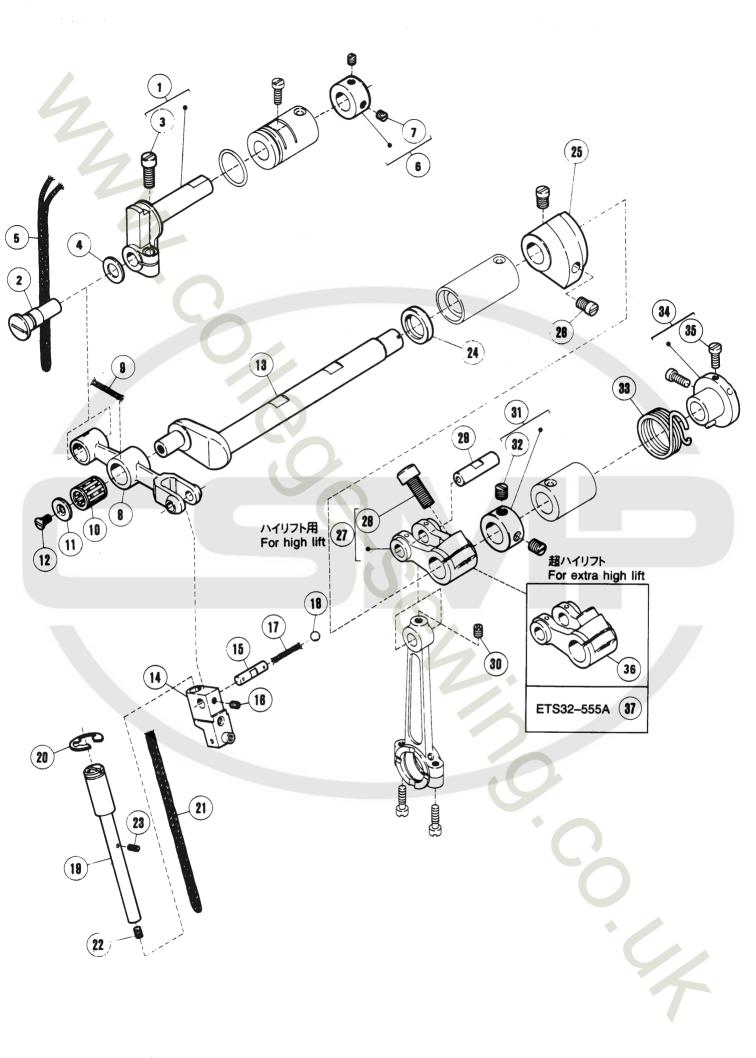
REF. NO.	PART NO. 部品番号	名	称	NANE	QT.
1 2 3 4 5	212670A 210228-PD 1459 210229 5376	クラ 止 マ	シクシャフト(組 シクシャフト ジ/C4 ド/針振り ジ/C4) CRANKSHAFT ASSEMBLY CRANKSHAFT SCREW CONNECTION/NEEDLE DRIVE SCREW	1 1 5 1 2
6 7 8 9 10	$210173 \\ 5376 \\ 210091 \\ 5376 \\ 211653$	平 ネロッ 平 ネ	ド / 上 メ ス ジ / C 4 ド ジ / C 4 シ ク / 下 ル - パ -	CONNECTION/UPPER KNIFE DRIVE SCREW CONNECTION SCREW CRANK/LOWER LOOPER	1 2 1 4 1
11 12 13 14 15	$\begin{array}{r} 2022-4\\ 210091\\ 5376\\ 210731\\ 5457\end{array}$	ロツネラ	ネジ/C10 ド ジ/C4 シク/上ル-パ- ジ/C9	SCREW CONNECTION SCREW CRANK/UPPER LOOPER SCREW	2 1 4 1 1
16 17 18 19 20	212657A 210228-PC 1459 210229 5376	クラエロッ	シンクシャフト(組 シンクシャフト ジ/C4 ・ド/針振り : ジ/C4) CRANKSHAFT ASSEMBLY CRANKSHAFT SCREW CONNECTION/NEEDLE DRIVE SCREW	1 1 5 1 2
21 22 23 24 25	$210173 \\ 5376 \\ 210091 \\ 5376 \\ 210736$	平ロマネ	ド / 上 メ ス ジ / C 4 ・ド ジ / C 4 ・ンク / 下 ル ー パ ー	CONNECTION/UPPER KNIFE DRIVE SCREW CONNECTION SCREW CRANK/LOWER LOOPER DRIVE	1 2 1 4 1
26 27 28 29 30	2022-4 210091 5376 210731 5457	ロッ 平 ク	ネジ/C10 ド ジ/C4 シク/上ル-パ- ジ/C9	SCREW CONNECTION SCREW CRANK/UPPER LOOPER SCREW	2 1 4 1 1



クランクシャフト機構(2)

CRANKSHAFT DRIVE MECHANISM(2)

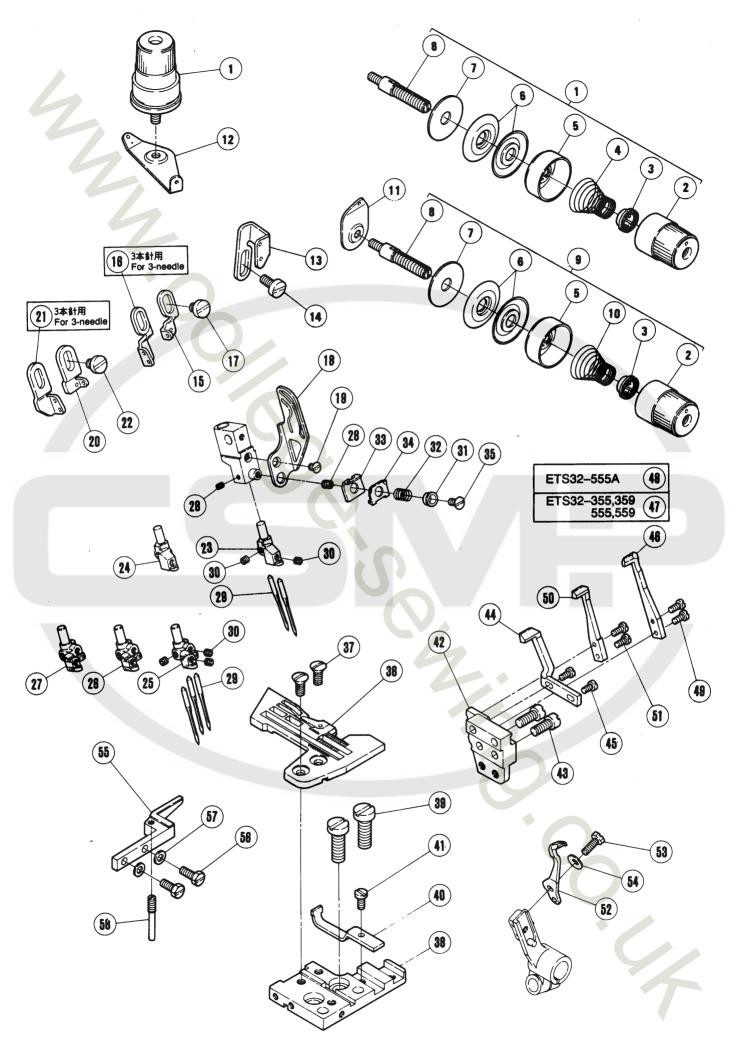
REF. NO.	PART NO. 部品番号	名	称		NAME	QT.
1 2 3 4 5	$204881 \\ 5328 \\ 204319 \\ 204873 \\ 204010$	平ガス段	ジング ジ/C4 ケット ピン ルベアリン	Ŋ	HOUSING SCREW GASKET CRANK SHAFT EXTENS BUSHING	1 4 1 1 0 N 1
6 7 8 9 10	24010221006250291448211527	バラ	- サー ンスウエイ ジ/C5 ジ/C9 輪	۲	SPACER BALANCE WEIGHT SCREW SCREW RING	1 1 2 2 1
11 12 13 14 15	212987 211530 5461 211526 211529	ウォ 止 ボー	ルベアリン ーム ジ/C5 ルベアリン 【座金		BALL BEARING WORM SCREW BALL BEARING WASHER	
16 17 18 19 20	2100562100572115285117210055	ハウ 平ネ	リ ン グ ! ジン グ : ジ / C 5 ン グ		OIL SEAL O RING BALL BEARING RETAIN SCREW O RING	NER 1
21 22 23 24 25	210058 211345-HD 5523 5050 5522	止ネ止ネ	ン リー ジ/C 9 ジ/C 9 ジ/C 9	0	COOLING FAN MACHINE PULLEY SCREW SCREW SCREW	
26	204293	バネ	、座 金	0	SPRING WASHER	1



針振り機構(1)

NEEDLE DRIVE MECHANISM(1)

REF. PART NO. NO. 部品番号	名	恭	NAME	QT.
$ \begin{array}{rrrrrrrrrrrrrrrrrrrrrrrrrrrrrrrrrrrr$	エキ		HOLDER PIN SCREW WASHER OIL WICK	1 1 1 1 1
$\begin{array}{cccc} 6 & 201056 \\ 7 & 1457 \\ 8 & 210235 \\ 9 & 202175 \\ 10 & 210238 \end{array}$	レバ 給 油	ジ / C 5 - / 針 振 リ	COLLAR SCREW LEVER/NEEDLE DRIVE OIL WICK NEEDLE BEARING	1 1 1 1 1
11 210236 12 5022 13 210232A 14 212412A 15 210237A	# /	ジ / C 3 針 振 リ 針 留 案 内	WASHER SCREW SHAFT/NEEDLE DRIVE SHAFT PIN	1 1 1 1 1
$\begin{array}{cccccccccccccccccccccccccccccccccccc$	給油 栓	針留案内	SCREW OIL WICK PLUG SHAFT RING	1 1 1 1 1
$\begin{array}{cccccccccccccccccccccccccccccccccccc$	給油オイ	ジ/C3	OIL WICK SCREW OIL WICK OIL SEAL BALANCE WEIGHT	1 1 1 1 1
$\begin{array}{rrrrrrrrrrrrrrrrrrrrrrrrrrrrrrrrrrrr$	ク平平	ジ/C8 ンク/針 ジ/C9 ピン ジ/C5	SCREW CRANK/NEEDLE DRIVE SCREW PIN SCREW	1 1 1 1 1
$\begin{array}{ccccccc} 31 & 201635 \\ 32 & 5060 \\ 33 & 212785 \\ 34 & 212786-91 \\ 35 & 1174 \end{array}$	ネジカラ	ジ / C 8 リ バ ネ	COLLAR SCREW SPRING COLLAR SCREW	1 2 1 1 1
36 210231 37 210231		ンク/針 ンク/針	CRANK/NEEDLE DRIVE CRANK/NEEDLE DRIVE	1 1

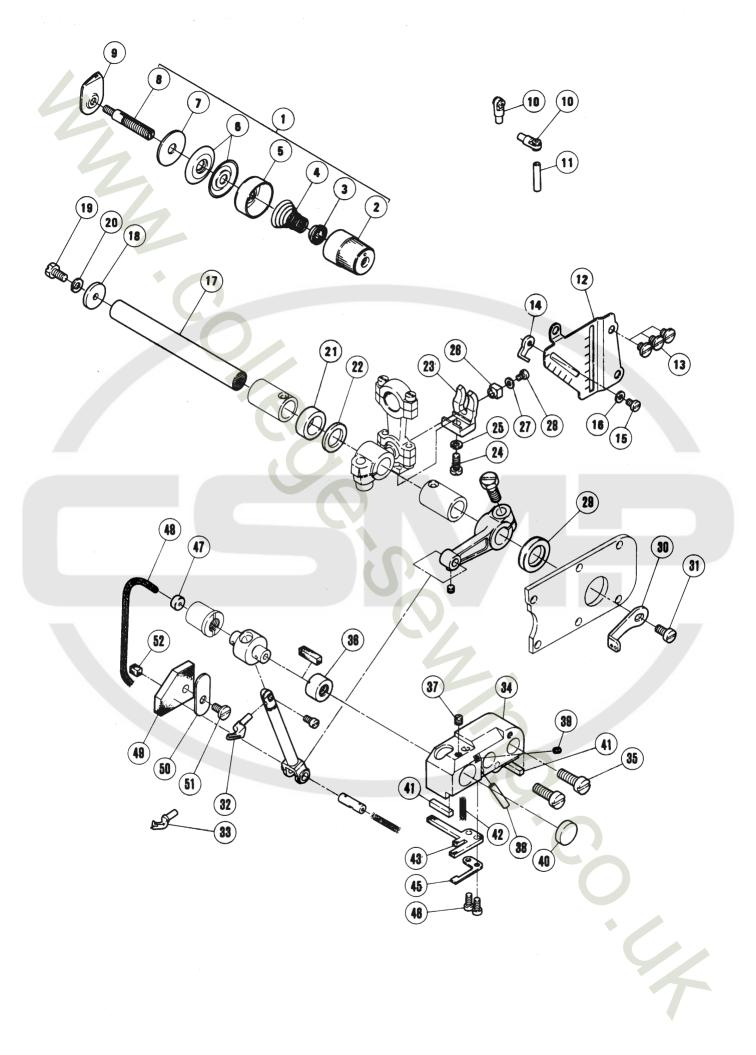


NEEDLE DRIVE MECHANISM(2)

針振リ機構(2)

EF. 0.	PART NO. 部品香号	名	称			NANE	QT.
1 2 3 4 5	210529 208447 208448 201037 208450	開子ラチ	子 (組 ナ ツ ト エ ツ ト バ ネ (THREAD TENSION COMPLETE POST NUT SPRING BUSHING SPRING (HEAVY) CUP	2 2 2 2 2
6 7 8 9 10	210319 208449 5082A 210530 201086	糸鋼)		TENSION DISC FELT SCREW STUD THREAD TENSION COMPLETE SPRING (MEDIUM)	4 2 2 1 1
11 12 13 14 15	202849 210090 210264 5117 212725	平ネ		5		TENSION GUIDE TENSION GUIDE THREAD GUIDE SCREW THREAD GUIDE	1 1 1 1
16 17 18 19 20	212723A 5535 212721 5446 212724	平永線ネ	/針糸 ジ/C リ/針 ジ/ 子 米	5 糸 3		NEEDLE/THREAD GUIDE(RIGHT) SCREW THREAD TAKEUP SCREW THREAD GUIDE	1 1 1 1
21 22 23 24 25	212722A 5535 210273 210274 211573	平台省省	/ 針 糸 ジ / C / 3 M / 5 M / 3 M	5 M M	MM	NEEDLE/THREAD GUIDE(LEFT) SCREW NEEDLE HOLDER NEEDLE HOLDER NEEDLE HOLDER	1 1 1 1
26 27 28 29 30	211577 212995 5292 XXXXXX 5292	針留止針	/ 5 M / 5 M ジ / C ジ / C	M × 3 3		NEEDLE HOLDER NEEDLE HOLDER SCREW NEEDLE SCREW	1 1 2 2 2 2
31 32 33 34 35	2107502107512126812125045022	小調	バ ネ 子 台 子 <u>ノ</u> C	3		GUIDE SPRING RETAINER BRACKET TENSION DISC SCREW	1 1 1 1
36 37 38 39 40	XXXXXX 5484-HC 211392 5357 210278	針板平ネ	ジ / C ブ ラ ケ ジ / C (前)	ット(9		NEEDLE PLATE SCREW BRACKET COMPLETE SCREW CHAINSTITCH NEEDLE GUARD FRO	
41 42 43 44 45	$5328 \\ 210277 \\ 5002 \\ 210279 \\ 5492 $	ブ平針	ジケジ(ジ イトCトC) く く く し く	/針受 5 /二重	#	SCREW BRACKET/NEEDLE GUARD SCREW CHAINSTITCH NEEDLE GUARD RE SCREW	2
46 47 48 49 50	210275A 211578 210275B 5492 210276	針 뜻 뜻 곳 옷 뜻 옷 뜻 옷 뜻 옷 뜻 옷 뜻 옷 뜻 옷 뜻 옷 뜻 옷	(前) (前) ジ((()			NEEDLE GUARD (FRONT) NEEDLE GUARD(FRONT) NEEDLE GUARD(FRONT) SCREW NEEDLE GUARD (REAR)	1 1 2 1
51 52 53 54 55	54922107245501210930210922	針六バ針	ジ(そ で く で し 、 定 受 (組	C 4)		SCREW NEEDLE GUARD (REAR) SCREW SPRING WASHER SUPPORT COMPLETE/NEEDLE PLA	
56 57 58	5501 210898 210923	座金	ネ ジ / 付 ネ ジ			SCREW WASHER SCREW	2 2 1

××××××は、58~102頁参照。 See pages 58~102 for $\times \times \times \times \times \times$. -17-

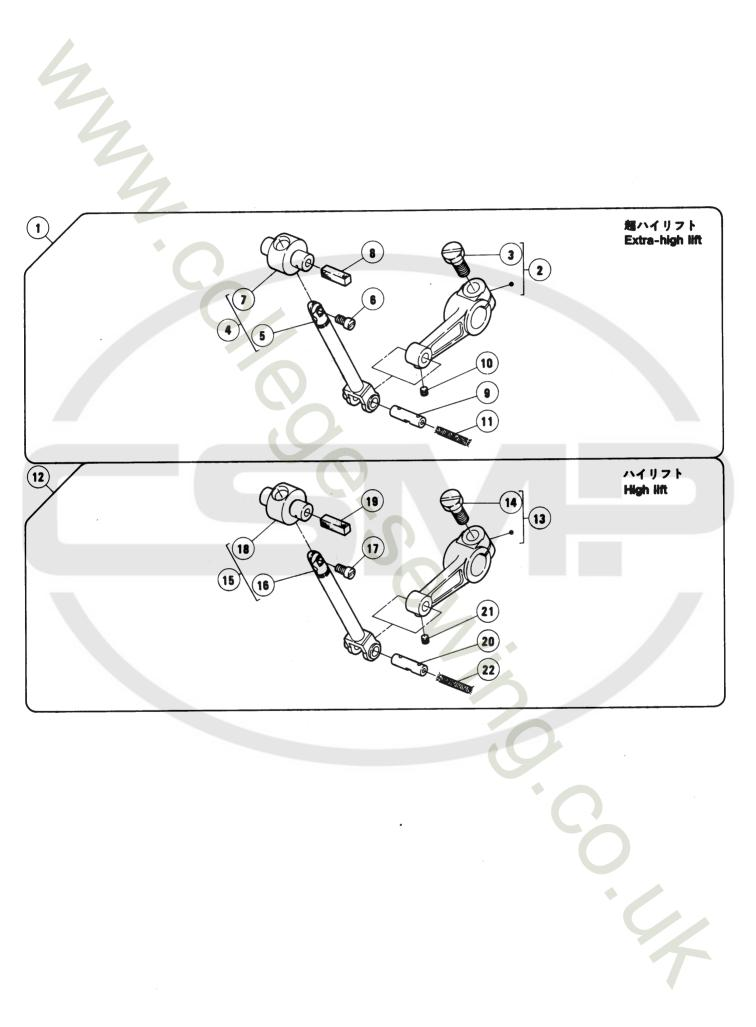


上ルーパー機構(1)

UPPER LOOPER DRIVE MECHANISM(1)

REF. No.	PART NO. 部品看号	名称		NAME	QT.
1 2 3 4 5	$\begin{array}{c} 210531 \\ 208447 \\ 208448 \\ 201068 \\ 208450 \end{array}$	糸 調 子(調子ナッ ラ 綰 バ 受 皿	F F 1	THREAD TENSION COMPLETE POST NUT SPRING BUSHING SPRING (LIGHT) CUP	1 1 1 1
6 7 8 9 10	210319 208449 5082A 202849 201439A	調子皿 子ェルト 調子子 構 業 道	C 5	TENSION DISC FELT SCREW STUD TENSION GUIDE THREAD GUIDE	2 1 1 1 2
11 12 13 14 15	204657 210349 2905 210350 5519	イ	C 5 ルーパー	PIPE LOOPER THREAD GUIDE PLATE SCREW THREAD GUIDE/UPPER LOOPER SCREW	1 1 3 1 1
16 17 18 19 20	2028752100992101002193202286	<u>座</u> 金 / 上 ル 座 合 ネ 定 の 、 ズ と ル		WASHER SHAFT/UPPER LOOPER DRIVE WASHER SCREW SPRING WASHER	1 1 1 1
21 22 23 24 25	2102672061802100925546202286	スペーサ 座金 レルジ/ バネ 座金		SPACER WASHER GUIDE/CONNECTION SCREW SPRING WASHER	1 1 1 1
26 27 28 29 30	$210093 \\ 210585 \\ 1231 \\ 210103 \\ 212728$	角 駒 座 平 ネ ジ ノ オ イ ルシ 糸 横		BLOCK WASHER SCREW OIL SEAL THREAD TAKEUP/UPPER LOOPER	1 1 1 1
31 32 33 34 35	2902 XXXXXX XXXXXX 211995 5282	平上 ネルプレージ 上 ア レ イ レ ー レ ノ ー レ ー レ ー ン ノ	ー ダ ー ー 土 台 (組)	SCREW UPPER LOOPER SPREADER BASE/UPPER LOOPER HOLDER SCREW	1 1 1 2
36 37 38 39 40	21010954082046575292208173	ブッシュ シジ/ パネ イ ジ 人		BUSHING SCREW PIPE SCREW PLUG	1 1 1 1 1
41 42 43	210118 202175 210114	ガスケッ 給油紐 給油フェ		GASKET OIL WICK OIL FELT	2 1 1
45 46 47 48	210115 5012 208592 202174	止メ板 平ネジ/ 栓 給油紐		SET PLATE SCREW CAP OIL WICK OIL FELT	1 2 1 1
49 50 51 52	210112A 210113 4009-1 210721	給油フェ 止メ板 平ネジ/ 給 油フェ	C 5	SET PLATE SCREW OIL FELT	1 1 1
	$\times \times \times \times \times \times \times 1$				

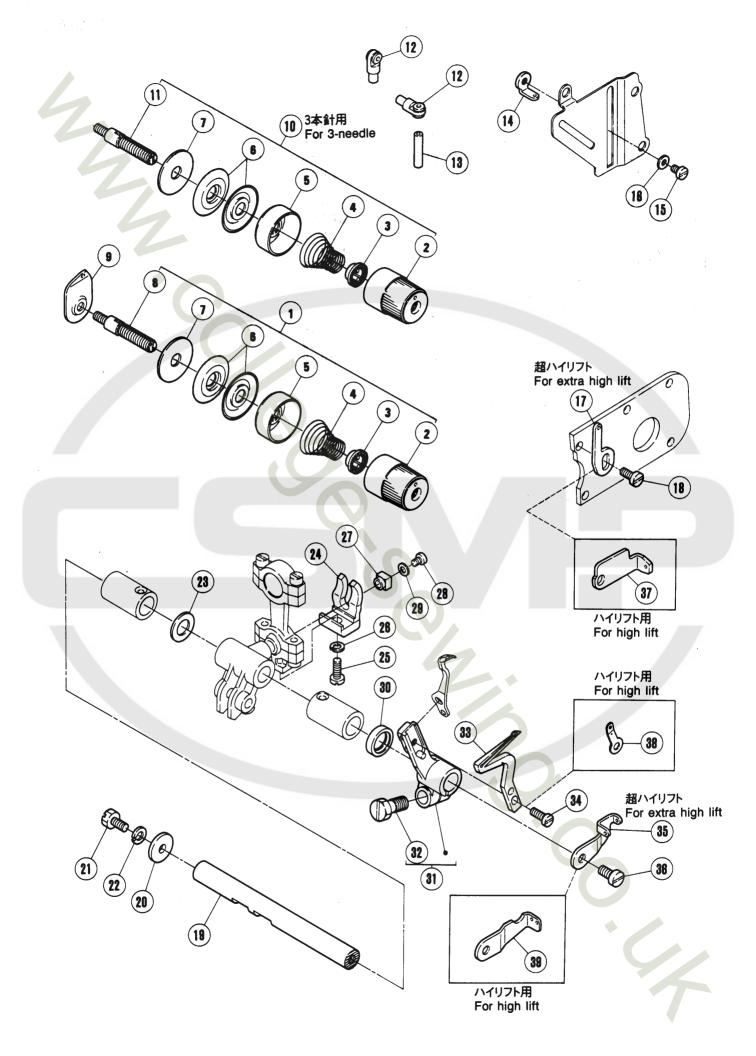
See pages 58~102 for $\times \times \times \times \times \times$. -19-



上ルーパー機構(2)

UPPER LOOPER DRIVE MECHANISM(2)

REF. NO.	PART NO. 部品番号	名	称	NAME	QT.
1 2 3 4 5	210929A91 211655 5284 211926-T 211654-T	レバ 六角 上	x ー パ ー 台 (組) K ー / 上 ル ー パ ー I ネ ジ / C 9 y ー パ ー 台 (組) y ー パ ー 台	UPPER LOOPER HOLDER ASSEMBLY LEVER/UPPER LOOPER HOLDER SCREW UPPER LOOPER HOLDER ASSEMBLY UPPER LOOPER HOLDER	1 1 1 1
6 7 8 9 10	1998-22101072042742101055292	上フェイ	ジ / C 4 y ー パ ー 台 案 内 . ル ト (短) - ピン : ジ / C 3	SCREW GUIDE/UPPER LOOPER HOLDER OIL WICK PIN SCREW	1 1 1 1
11 12 13 14 15	202174 210928A91 210104 5284 211926-T	レバ六角	1 紙 メーバー台(組) メー/上ルーパー 1 ネジ/C9 メーバー台(組)	OIL WICK UPPER LOOPER HOLDER ASSEMBLY LEVER/UPPER LOOPER HOLDER SCREW UPPER LOOPER HOLDER ASSEMBLY	1 1 1 1
16 17 18 19 20	211654-T 1998-2 210107 204274 210105	平上フェ	- パー 台 ジ / C 4 - パー 台 案 内 - ルト (短) - ビン	UPPER LOOPER HOLDER SCREW GUIDE/UPPER LOOPER HOLDER OIL WICK PIN	1 1 1 1 1
21 22	$\begin{array}{c} 5292\\ 202174\end{array}$	止 ネ 給 油	ジ/C3 1 紐	SCREW OIL WICK	1 1



-22-

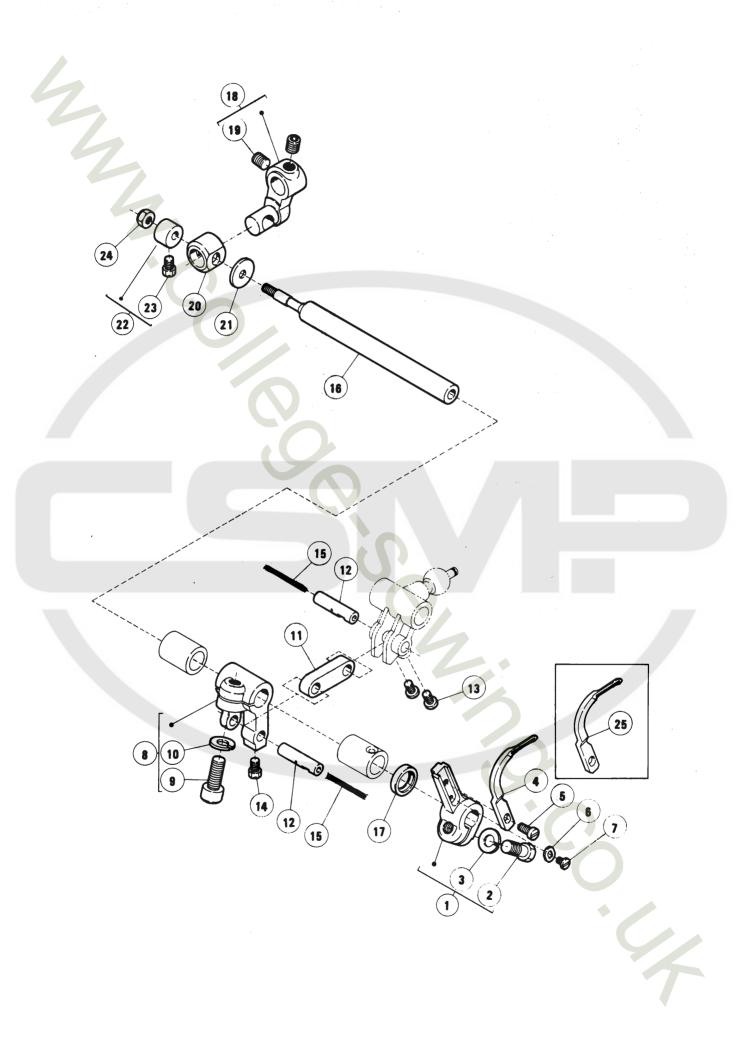
下ルーパー機構

LOWER LOOPER DRIVE MECHANISM

REF. NO.	PART NO. 部品番号	名称	NAME	QT.
1 2 3 4 5	$\begin{array}{c} 210530\\ 208447\\ 208448\\ 201086\\ 208450\\ \end{array}$	糸 調 子 (組) 調 子 ナ ッ ト ラ チ ェ ッ ト (止 パ イ フ 圧 縮 バ ネ (中) 受 皿	THREAD TENSION COMPLETE POST NUT 7) SPRING BUSHING SPRING (MEDIUM) CUP	1 1 1 1
6	210319	欄 子 皿	TENSION DISC	2
7	208449	フェルト	FELT	1
8	5082A	繝 子 棒 / C 5	SCREW STUD	1
9	202849	繝 子 台	TENSION GUIDE	1
10	211581	糸 調 子 (組) (中)	THREAD TENSION CONPLETE	1
11 12 13 14 15	5143A 201439A 204657 201089 5519	調 子 棒 糸 道 平 ネ ジ / C 3	STUD THREAD EYELET PIPE THREAD GUIDE (RIGHT) SCREW	1 2 1 1 1
16	2028752127275441210281204107	座 金	WASHER	1
17		糸 道	THREAD GUIDE	1
18		平 ネ ジ / C 5	SCREW	1
19		軸 / 下 ル ー パ ー	SHAFT/LOWER LOOPER	1
20		座 金	WASHER	1
21	21932022862401022100925546	六角ネジ/C 5	SCREW	1
22		バネ座金	SPRING WASHER	1
23		スペーサー	SPACER	1
24		振レ止メ	GUIDE/CONNECTION	1
25		平ネジ/C 5	SCREW	1
26	202286	バネ座金	SPRING WASHER	1
27	210093	角駒	BLOCK	1
28	1231	平ネジ/C1	SCREW	1
29	210585	座金	WASHER	1
30	210586	オイルシール	OIL SEAL	1
31	210725	下 ル ー パ ー 台	LOWER LOOPER LEVER	1
32	5487	六 角 ネ ジ / C 9	SCREW	1
33	XXXXXX	下 ル ー パ ー	LOWER LOOPER	1
34	1175-2	平 ネ ジ / C 4	SCREW	1
35	212726	糸 繰 リ	THREAD TAKEUP	1
36 37 38 39	2902 212502 210353 211401 ×××××××は、5	平ネジ/C5 糸道 糸道 糸繰り 8~102頁参照。	SCREW THREAD GUIDE THREAD GUIDE THREAD TAKEUP	1 1 1 1

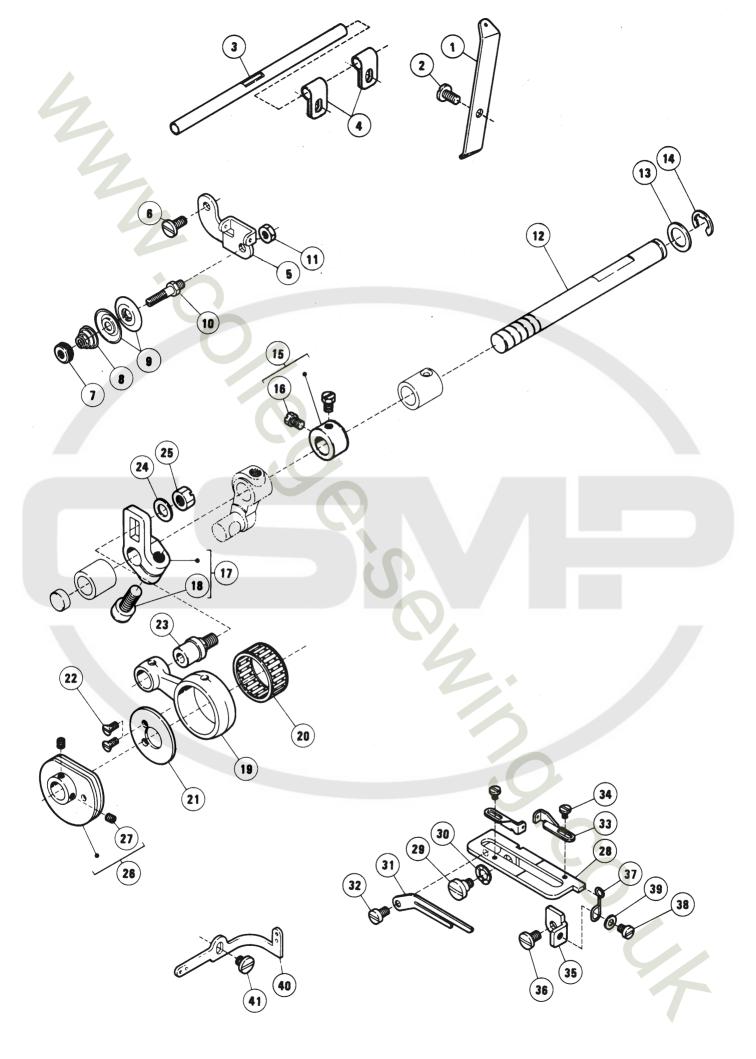
××××××は、58~102頁参照。 See pages 58~102 for ×××××.

-23-



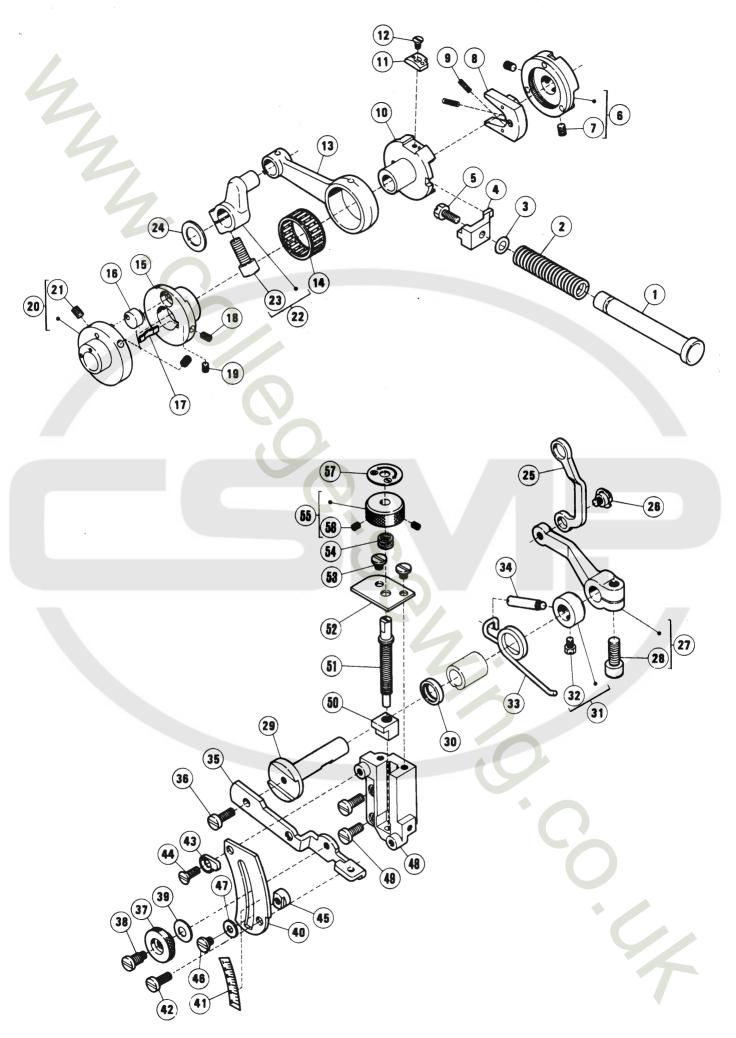
二重環ルーパー機構(1) CHAINSTITCH LOOPER DRIVE MECHANISM(1)

REF. NO.	PART NO. 部品番号	名称	NAME	QT.
1	210298	ル ー パ ー 台	LOOPER HOLDER	1
2	5487	六 角 ネ ジ / C 9	SCREW	1
3	204293	バ ネ 座 金	SPRING WASHER	1
4	210357	二 重 環 ル ー パ ー	DOUBLE CHAINSTITCH LOOPER	1
5	1175-2	平 ネ ジ / C 4	SCREW	1
6	210299	調節金	REGULATOR	1
7	2922	平ネジ/C1	SCREW	1
8	210294	クランク/ルーパー胡	CRANK/LOOPER DRIVE	1
9	5457	平ネジ/C9	SCREW	1
10	204293	バネ座金	SPRING WASHER	1
11	20819420819553285084202176	リンク/ルーパー振り	LINK/LOOPER DRIVE	1
12		平行ビン	PIN	2
13		平ネジ/C4	SCREW	2
14		六角ネジ/C5	SCREW	1
15		給油紐	OIL WICK	2
16	2081962105862102885461210289	軸 / ル ー パ ー 振 リ	SHAFT/LOOPER DRIVE	1
17		オ イ ル シ ー ル	OIL SEAL	1
18		レ バ ー / ル ー パ ー 前 祖	LEVER/LOOPER AVOIDING	1
19		止 ネ ジ / C 5	SCREW	2
20		角 駒 / ル ー パ ー 前 後	BLOCK	1
21	208028	座 金	WASHER	1
22	208029	カ ラ −	COLLAR	1
23	5084	六 角 ネ ジ / C 5	SCREW	1
24	4802	六 角 ナ ッ ト / M 4	NUT	1
25	210357-HC	二 重 葉 ル − パ −	DOUBLE CHAINSTITCH LOOPER	1



二重環ルーパー機構(2) CHAINSTITCH LOOPER DRIVE MECHANISM(2)

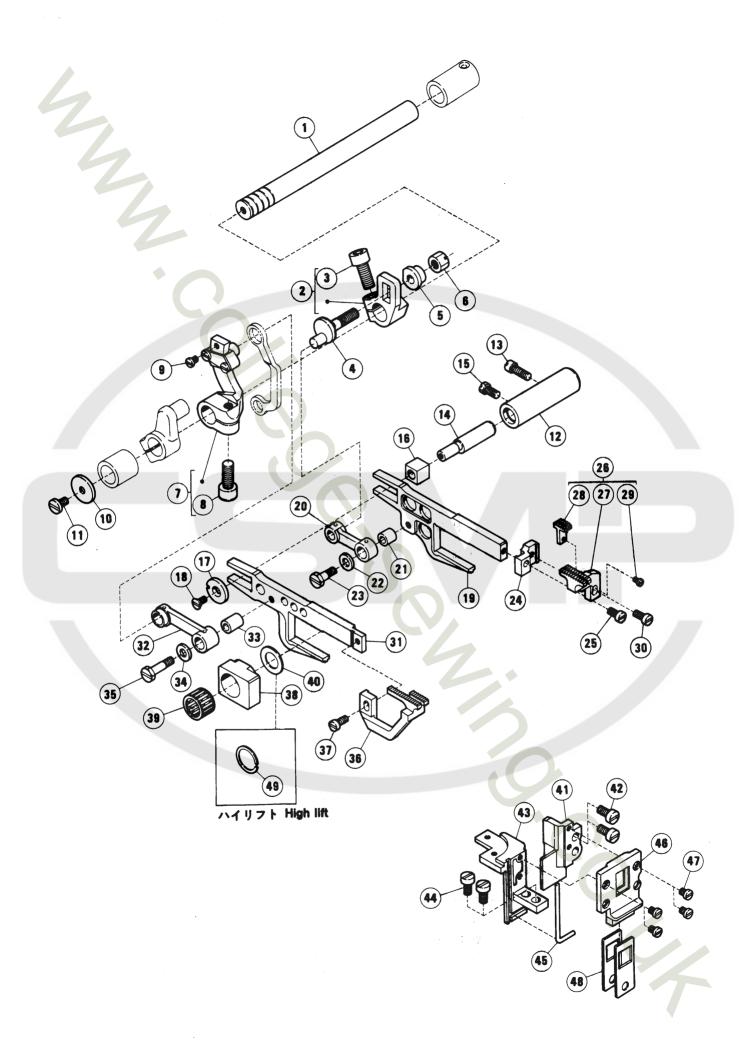
REF. NO.	PART NO. 部品看号	名称	NAME	QT.
1 2 3 4 5	210309 4009-1 210310 206115 211386	糸 道 / ル ー パ ー (後) 平 ネ ジ / C 5 糸 道 パ イ プ ブ ラ ケ ッ ト 糸 鋼 子 台	THREAD GUIDE SCREW THREAD TUBE BRACKET THREAD GUIDE	1 1 2 1
6 7 8 9 10	5117 5526 211388 137108 211387	平 ネ ジ / C 5 丸 ナ ッ ト / C 4 圧 縮 バ ネ 調 子 皿 糸 調 子 棒	SCREW NUT SPRING TENSION DISC TENSION POST	1 1 2 1
11 12 13 14 15	3044 212654 240102 205061 210293	六 角 ナ ッ ト / C 5 輪 / ル ー パ ー 前 後 スペ ー サ ー 止 メ 輪 カ ラ ー	NUT SHAFT/LOOPER AVOIDING SPACER RING COLLAR	1 1 1 1
16 17 18 19 20	$5084 \\ 210287 \\ 5457 \\ 210284 \\ 205015$	六角ネジ/C5 クランク/ルーパー 前後 平ネジ/C9 ロッド/ルーパー 前後 ニードルベアリング	SCREW CRANK/LOOPER AVOIDING SCREW CONNECTION/LOOPER AVOIDING NEEDLE BEARING	2 1 1 1 1 1
21 22 23 24 25	21028352592102852024335455	カラー 皿ネジ/C1 段付ピン 座金 六角ナット/C8	COLLAR SCREW PIN WASHER NUT	1 2 1 1 1
26 27 28 29 30	21030052922103045494210307	 糸 繰 リ / ル - パ - 止 ネ ジ / C 3 ル - パ - 糸 繰 台 段付 ネ ジ / C 5 波 板 座 金 	THREAD TAKEUP SCREW BRACKET/LOOPER THREAD GUIDE SCREW WASHER	1 2 1 1 1
31 32 33 34 35	21030212162103035077210308	糸 繰 り 案 内 平 ネ ジ / C 4 糸 道 / ル ー パ ー 糸 繰 リ 平 ネ ジ / C 1 ス ト ッ パ ー	GUIDE/THREAD TAKEUP SCREW THREAD GUIDE SCREW STOPPER	1 1 2 2 1
36 37 38 39 40	5453 210306 1234 137906 210311	平 ネ ジ / C 5 練 細 工 バ ネ 平 ネ ジ / C 4 座 金 糸 道	SCREW SPRING SCREW WASHER THREAD GUIDE	1 1 1 1
41	4009-1	平ネジ/C 5	SCREW	1



FEED MECHANISM(1)

送リ機構(1)

REF. NO.	PART NO. 部品書号	名	称			NAME	QT.
1 2 3 4 5	210137 210139 204185 210138 2193	圧幅リスト	シバンッネ			PUSH BUTTON SPRING O RING STOPPER SCREW	1 1 1 1
6 7 8 9 10	210136 5461 208411 208415 211802A	止 ネ キ 緒	ジ/ C セン 欄 バネ		、)組	RATCHET WHEEL COMPLETE SCREW FEED REGULATING RATCHET SPRING ECCENTRIC/FEED REGULATING	1 2 1 2 1
11 12 13 14 15	211804 5437 210140 204084 210127	皿オリニー	ッジロドエーCドベセ	アリング	· · · · ·	STOPPER SCREW CONNECTION/FEED DRIVE NEEDLE BEARING ECCENTRIC/FEED DRIVE	1 1 1 1
16 17 18 19 20	210129 210130 5427 5292 210282A	板パネネ	ネ ジ / C ジ / C			GUDE/FEED ECCENTRIC FLAT SPRING SCREW SCREW ECCENTRIC/LOOPER AVOIDING	1 1 1 1
21 22 23 24 25	5461 210141A 5457 208235 210161	ク マ 平 産 金	ジ / C ン ク / ジ / C ク / 差	送り 9		SCREW CRANK/FEED DRIVE SCREW WASHER LINK/DIFF. FEED REGULATING	2 1 1 1 1 1
26 27 28 29 30	5316 210162 5457 210163 204052A	レバーマネート	ネージ差ル ジメン ひょう	動調節 9 節		SCREW LEVER/DIFF. FEED REGULATING SCREW SHAFT/DIFF. FEED REGULATING OIL SEAL	1 1 1 1 1
31 32 33 34 35	204754A 5084 204756 204757 210166	ネジ 段 付	ネジ/ リバネ ピン	C5 助和156(COLLAR SCREW SPRING PIN LEVER/DIFF. FEED REGULATING	1 1 1 1 1
36 37 38 39 40	$5117 \\ 210167 \\ 5486 \\ 211301 \\ 210168$	ツマ段川	ネジ/	C 5		SCREW THUNB NUT SCREW SPRING REGULATING PLATE/DIFF. FEED	1 1 1 1
41 42 43 44 45	$210170 \\ 5117 \\ 210700 \\ 1732 \\ 210171$	スト	板 ジッピー ビッジノー マッジー			INDICATION PLATE SCREW STOPPER SCREW STOPPER	1 1 1 1
46 47 48 49 50	$\begin{array}{r} 2905\\ 201185\\ 211314\\ 5118\\ 210535 \end{array}$	<u></u> 慶豊 勤 ネ	ジ / C 調 節 台 ジ / C / 差 動	5		SCREW WASHER REGULATING BASE/DIFF. FEED SCREW BLOCK/DIFF. FEED REGULATING	1 1 2 1
51 52 53 54 55	210172 210534 5091 210533 210532	業内				REGULATING BAR/DIFF. FEED GUIDE/DIFF. FEED REG. BAR SCREW SPRING THUMB NUT	1 2 1 1
56 57	$\begin{array}{c} 5292\\ 212179\end{array}$	止 ネ 標 示	ジ / C 板	3		SCREW Mark	2 1



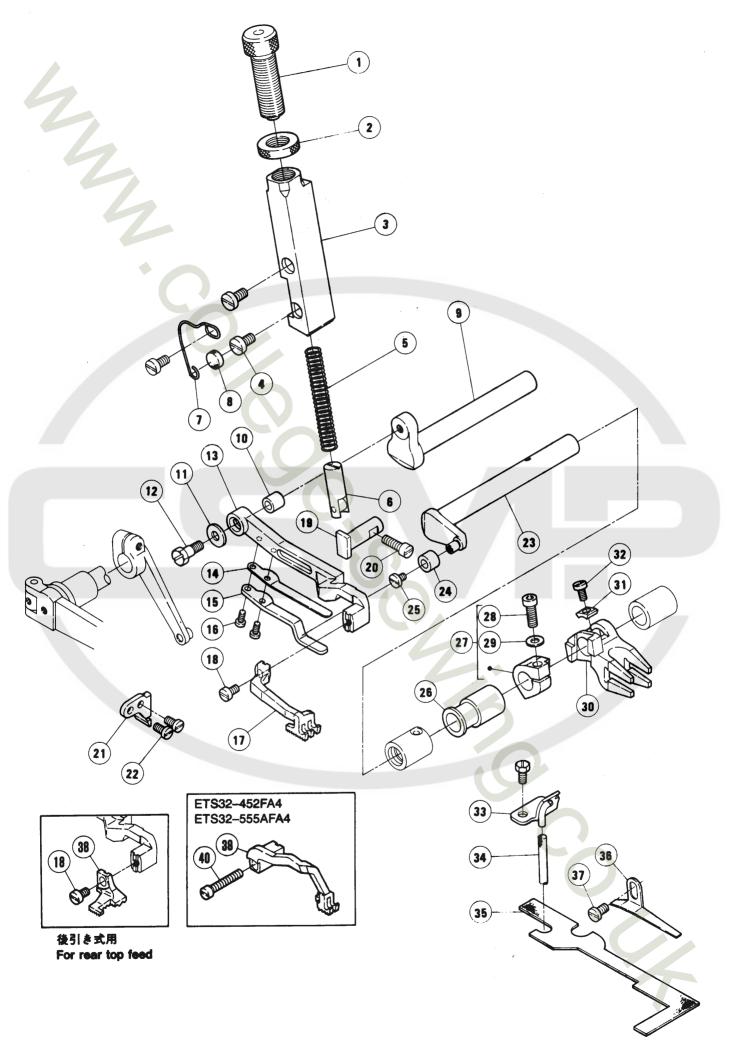
送リ機構(2)

FEED MECHANISM(2)

REF. NO.	PART NO. 部品番号	名称	NAME	QT.
1 2 3 4 5	$212028 \\ 210144 \\ 5457 \\ 210145 \\ 210146$	輪 / 送 リ ク ラ ン ク / 主 送 リ 平 ネ ジ / C 9 エ キ セ ン ピ ン 座 金	FEED SHAFT CRANK/MAIN FEED SCREW PIN WASHER	1 1 1 1
6	545521015254575346210100	六角ナット/C 8	NUT	1
7		クランク(組)/差動送	7 CRANK COMPLETE/DIFF. FEED	1
8		平ネジ/C 9	SCREW	1
9		平ネジ/C 3	SCREW	1
10		座金	WASHER	1
11 12 13 14 15	4009-1 204129A 2133-1 204128A 5084	平 ネジ/C5 送り台案内軸 平ネジ/C5 段付ピン 六角ネジ/C5	SCREW BUSHING SCREW PIN SCREW	1 1 1 1 1
16	205418	角駒/送り台案内	BLOCK/FEED BAR GUIDE	1
17	204439A	座金	WASHER	1
18	5317	皿ネジ/C3	SCREW	1
19	210154	主送り台	NAIN FEED BAR	1
20	210147	リンク/主送り	LINK/MAIN FEED	1
21	210148	ブッシュ	BUSHING	1
22	204115	座金	WASHER	1
23	5489	六角ネジ/C5	SCREW	1
24	210343	ブラケット/主送り賞	BRACKET/MAIN FEED DOG	1
25	1175-2	平ネジ/C4	SCREW	1
26	XXXXXX	主送り歯(組)	MAIN FEED DOG COMPLETE	1
27	XXXXXX	主送り歯	MAIN FEED DOG	1
28	XXXXXX	補助送り歯	AUXILIARY FEED DOG	1
29	5492	平ネジ/C1	SCREW	1
30	1175-2	平ネジ/C4	SCREW	1
31	2101552101532041142041155231	差 動 送 リ 台	DIFFERENTIAL FEED BAR	1
32		リン ク / 差 動 送 リ	LINK/DIFFERENTIAL FEED	1
33		ブッシュ	BUSHING	1
34		座 金	WASHER	1
35		六 角 ネ ジ / C 5	SCREW	1
36 37 38 39 40	XXXXXXX 1175-2 210156 206128 208235	差 動 送 リ 歯 平 ネ ジ / C 4 角 駒 ニ ー ド ル ベ ア リ ン グ 座 金	DIFFERENTIAL FEED DOG SCREW BLOCK NEEDLE BEARING WASHER	1 1 1 1
41	21015752052101582902208168	案内(右) / 送 リ 台	GUIDE (RIGHT)/FEED BAR	1
42		平 ネ ジ / C 5	SCREW	2
43		案 内 (左) / 送 リ 台	GUIDE (LEFT)/FEED BAR	1
44		平 ネ ジ / C 5	SCREW	2
45		ガ ス ケ ッ ト	GASKET	1
46 47 48 49	210160 5346 210159 206129 ×××××××は、5	案内/油切リ 平ネジ/C3 油切リ/送り台 止メ輪 38~102頁参照。	GUIDE/FEED BAR OIL SEAL SCREW OIL SEAL RING	1 4 2 1

××××××は、58~102頁参照。

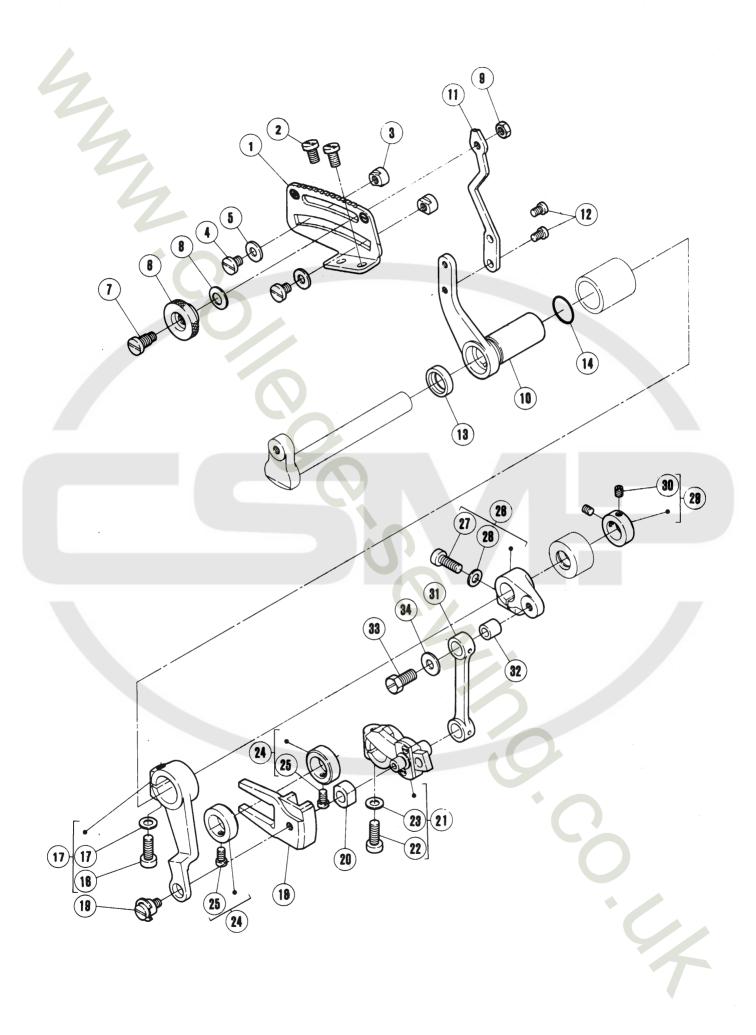
See pages 58~102 for $\times \times \times \times \times \times$.



上送リ機構(1)

TOP FEED MECHANISM(1)

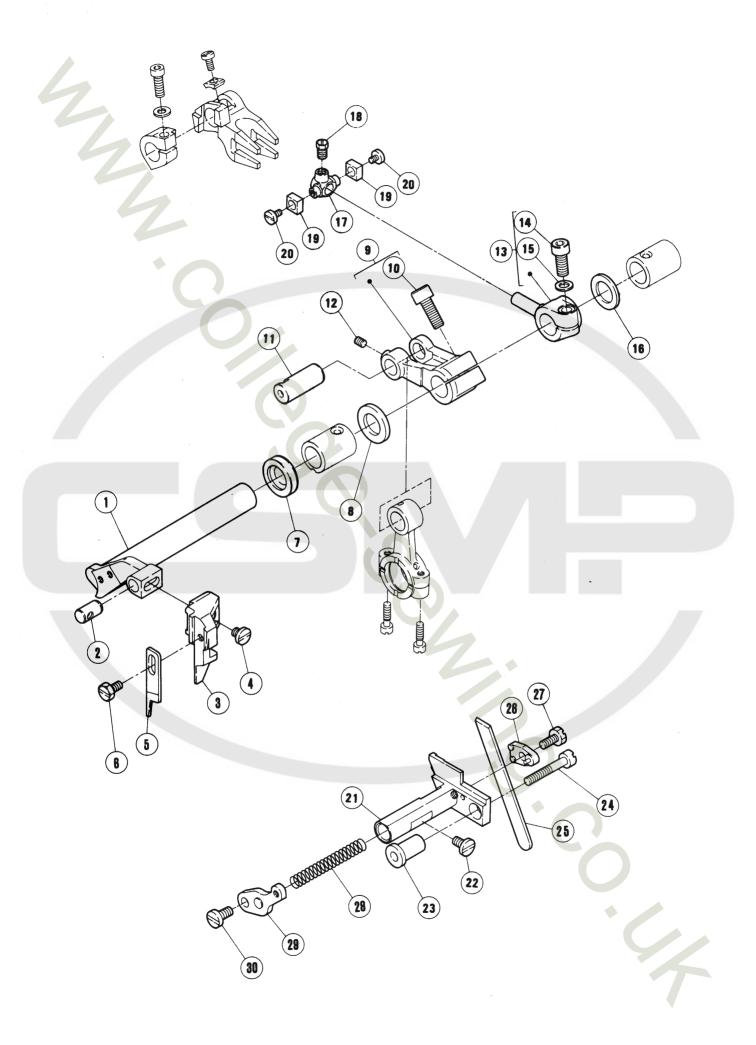
REF. NO.	PART NO. 部品番号	名	称			NAME	QT.
1 2 3 4 5	2124402103282120255117212026	調押エネ	ネジ ナッ キ ギ ズ 、 本 、 、 、 、 、 、 、 、 、 、 、 、 、 、 、 、 、	内		THUMB SCREW ADJUSTING SCREW NU PRESSER BAR GUIDE SCREW SPRING	T 1 1 2 1
6 7 8 9 10	212021 212145 212144 212036 210148	線加エク	棒(エバ: ルト ンク シュ	*		PRESSER BAR COMPLE SPRING FELT SHAFT BUSHING	TE 1 1 1 1 1
11 12 13 14 15	2041155489212400212448212449	上送	ネジ ジ 台 上 下)		WASHER SCREW TOP FEED BAR PLATE(UPPER) PLATE(LOWER)	1 1 1 1 1
16 17 18 19 20	5492 XXXXXX 1175-2 212019 2133-1	上送マネス	ジ/ リ 歯 ジ (イ ジ	C 4		SCREW TOP FEED DOG SCREW GUIDE (RIGHT) SCREW	2 1 1 1 1 1
21 22 23 24 25	212020 5328 212404 212015 5597	平 林 口-	(左 ジ/) ラー ジ/(C 4		GUIDE (LEFT) SCREW ROD ROLLER SCREW	1 2 1 1 1
26 27 28 29 30	2124052124475568307003212445	ラッ 平 座 金	ジノ(0	SPACER LATCH SCREW WASHER CRANK	1 1 1 1 1
31 32 33 34 35	2124465089212140212143212146	平 お 治 ス エ	ンジパルル			CRANK GUIDE SCREW OIL PIPE ASSEMBLY FELT FELT	1 1 1 1 1
36 37 38 39 40	212147 2905 XXXXXX XXXXXX 1132	平 ネ 上送 上送	ルト 打 ジ 歯 リジ/(C 5		FELT RETAINER SCREW TOP FEED DOG TOP FEED DOG SCREW	1 1 1 1 1
	××××××は、5 See pages 58~102			×.			
							4



上送リ機構(2)

TOP FEED MECHANISM(2)

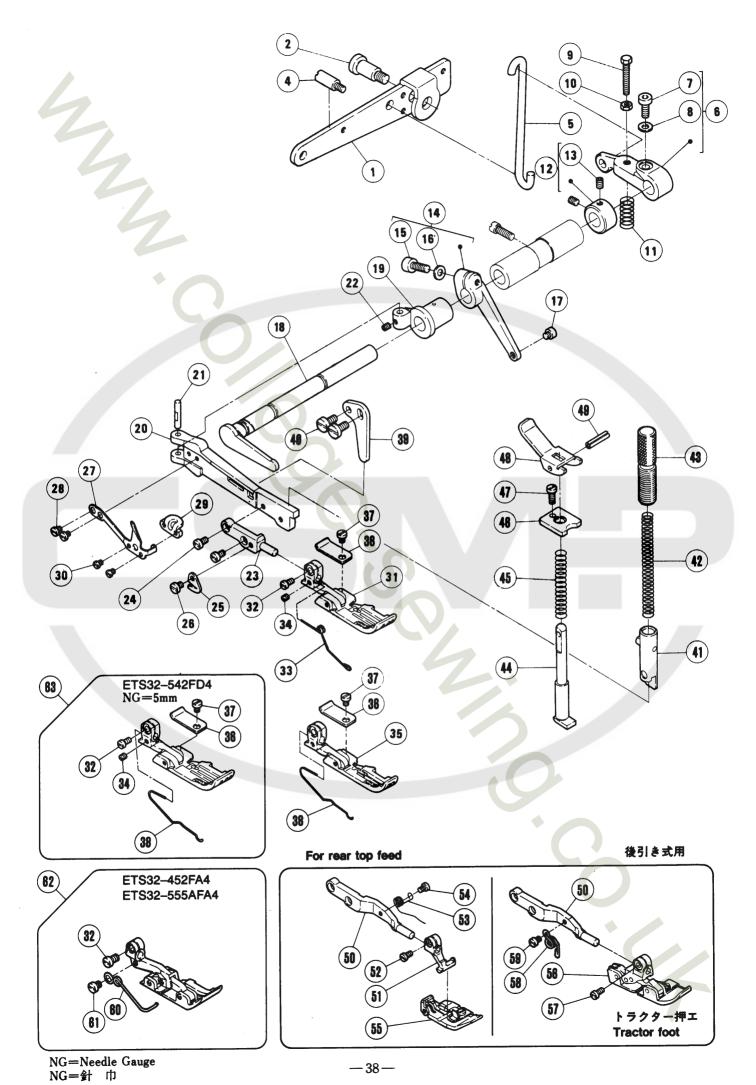
REF. NO.	PART NO. 部品看号	名称		NAME	QT.
1 2 3 4 5	21241651172101712905201185	翻平ス平座板ジッジ	/ C 5 パ ー / C 5	BLADE GUIDE SCREW STOPPER SCREW WASHER	1 2 2 2 2
6 7 8 9 10	21016754862113013044212042	皿バネ	ット/C5	THUMB NUT SCREW SPRING NUT LEVER	1 1 1 1
11 12 13 14 15	212419 5053 204052A 201022 212652	平ネジ		LEVER SCREW OIL SEAL O RING LEVER	1 2 1 1 1
16 17 18 19 20	55943070032126515316252531	平座角段角 ジェネネ		SCREW WASHER GUIDE/BLOCK SCREW BLOCK	1 1 1 1
21 22 23 24 25	212646 5594 307003 212653 1998-2	平 ネ ジ 座 金 カ ラ -	ク (組) / C 7 / C 4	CRANK ASSEMBLY SCREW WASHER COLLAR SCREW	1 1 1 2 2
26 27 28 29 30	21203555943070032120395292	<u>座</u> 金 カラー	/ С 7	CRANK SCREW WASHER COLLAR SCREW	1 1 1 1 2
31 32 33 34	212650 210148 5489 204115	リンク ブッ角 座		LINK BUSHING SCREW WASHER	1 1 1 1



KNIFE DRIVE MECHANISM

上下メス機構

REF. No.	PART NO. 部品番号	名	称	NAME	QT.
1 2 3 4 5	213222A 208579 210315B 2902 201121A	平行上メ	ス 台 イビン ス 抱 キ ジ / C 5 ス	UPPER KNIFE LEVER PIN UPPER KNIFE CLAMP SCREW UPPER KNIFE	1 1 1 1 1
6 7 8 9 10	$5088 \\ 210069 \\ 206180 \\ 210314 \\ 5457$	オイ 座 金 ク ラ	ネ ジ / C 4 ' ル シ ー ル ' ン ク / 上 メ ス : ジ / C 9	SCREW OIL SEAL WASHER CRANK/UPPER KNIFE DRIVE SCREW	1 1 1 1 1
11 12 13 14 15	21017554612124085594307003	止ネクラ	ビン ジ/C 5 シク ジ/C 7	PIN SCREW CRANK SCREW WASHER	1 1 1 1 1
16 17 18 19 20	20823521240950842124105597	六角	ランクピン ネジ/C5	WASHER PIN SCREW BLOCK SCREW	1 1 1 2 2
21 22 23 24 25	210316 4009-1 210180 5094 202295	平案平	ス 台 ジ / C 5 1 / 下 メ ス 台 ジ / C 5 ス / 厚 メ ス	LOWER KNIFE HOLDER SCREW GUIDE/LOWER KNIFE HOLDER SCREW LOWER KNIFE/THICK	1 1 1 1 1
26 27 28 29 30	210184 2193 202340 210183 5117	六角 圧 維 下	ス 押 エ ネ ジ / C 5 バ ネ ス バ ネ 受 ケ ジ / C 5	CLAMP/LOWER KNIFE SCREW SPRING SPRING RETAINER SCREW	1 1 1 1 1



PRESSER FOOT MECHANISM

QT.

1

1

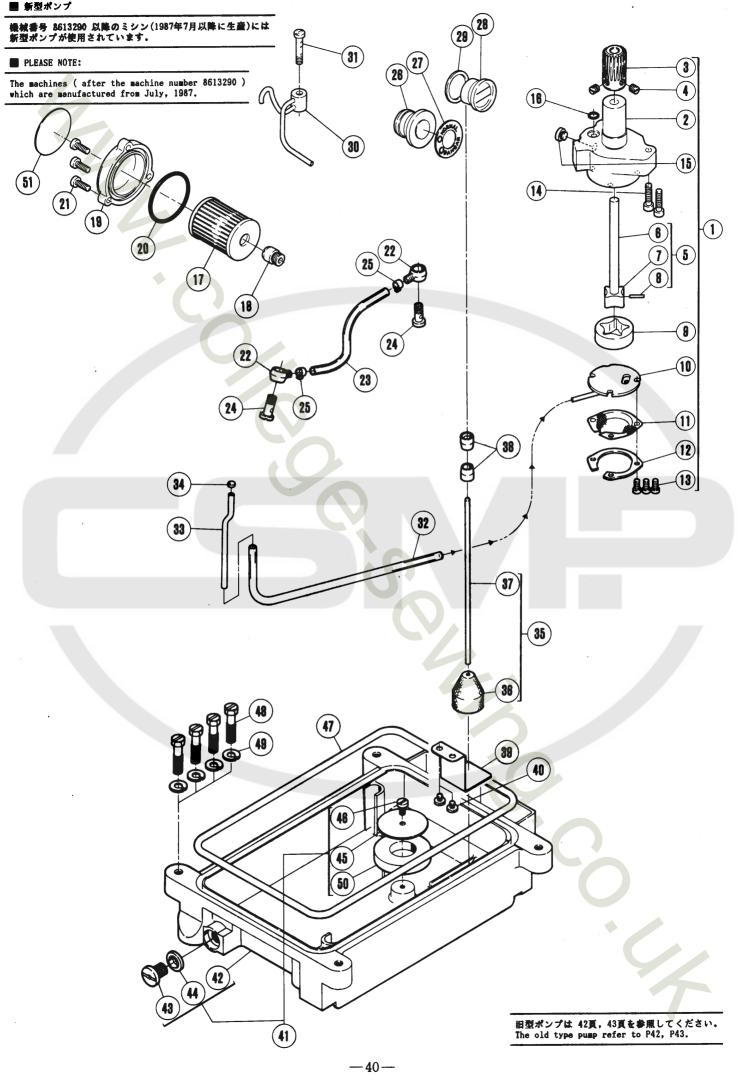
1

1

押エ機構

R E N O		PART NO. 部品番号	名	称					NAME
	1 2	211636 2285B	レバ 股 付						LEVER/FOOT LIFT SCREW
	4 5	5481 210335	ピンリン	付 オ ク /	× ジ / 足	/ C 揚 ゲ	5 レ	м –	SCREW LINK/FOOT LIFT LEVER
	7	212050 5457 207924 5503 3044	レ平座六六	ジノネシ	/ C	9 C 5			LEVER/FOOT LIFT SCREW WASHER SCREW NUT
1 1 1 1	2 3	240172 210728 5292 212052 5594	圧カ止レ平	- ジ / - /	∕C ∕押	エ揚	ゲ		SPRING COLLAR SCREW LEVER/FOOT LIFT SCREW
1	7 8 9	307003 5596 212047 212049 211823	座ビ輪ヒ押	押コジノ	L 台				WASHER SCREW SHAFT/FOOT LIFT HINGE/PRESSER ARN PRESSER ARM
2 2 2	2 3 4	210323 5292 212420 5089 202451	平止押平チ	ジプラ	/ C ラケ / C	ット 3			PIN SCREW BRACKET/PRESSER FOOT SCREW CHAIN CUTTER
22	7	$\begin{array}{r} 2921 \\ 212438 \\ 5299 \\ 212439 \\ 5030 \end{array}$	平板平当平	ネジノ	c c	3			SCREW FLAT SPRING SCREW GUIDE SCREW
3 3 3	2 3 4	XXXXXX 5328 212669 1459 XXXXXX	押平ネ止押	ジノリジノ	/ C イネ / C			S	PRESSER FOOT ASSEMBLY SCREW SPRING SCREW PRESSER FOOT ASSEMBLY
3 3 3	7 8	212668 5030 212719 210517 5117	補平ネス平	ジノリノ	くネ くー	/押	F	台	EUXILIARY PLATE SCREW SPRING STOPPER/PRESSER ARN SCREW
4 4 4	2 3 4	208537 211941 208774 202645 201395	押圧調手圧	パネ	R 7)			PRESSER BAR COMPLETE SPRING THUMB SCREW PLUNGER SPRING
4 4 4	7 8 9	208599 5029 211657 202647A 212705	案平手スブ	ジゲリン	17	ヒン			BUSHING SCREW LEVER/HAND LIFT PIN BRACKET/PRESSER FOOT
5	2 3 4	212062 5328 212063 2921 XXXXXX	ホ平ネ平押	ジノリジノ	/ C パネ / C				HOLDER SCREW SPRING SCREW PRESSER FOOT ASSEMBLY
5 5	7 8 9	XXXXXX 5328 211517 2921 212923	押平ネ平ネ	ジノリン	/ C パネ / C				PRESSER FOOT ASSENBLY SCREW SPRING SCREW SPRING
6 6 6	23	2921 XXXXXX XXXXXX ×××××××は		(加 (加 102頁	L) L) 〔参照	۱.			SCREW PRESSER FOOT ASSENBLY PRESSER FOOT ASSENBLY
		See pages 58~	-102 fo	or ×	××	XXX	×.		

OT LIFT OT LIFT ESSER ARN ARM PRESSER FOOT TTER ING FOOT ASSENBLY FOOT ASSEMBLY Y PLATE PRESSER ARM BAR COMPLETE REW ND LIFT PRESSER FOOT FOOT ASSEMBLY FOOT ASSEMBLY FOOT ASSENBLY FOOT ASSENBLY



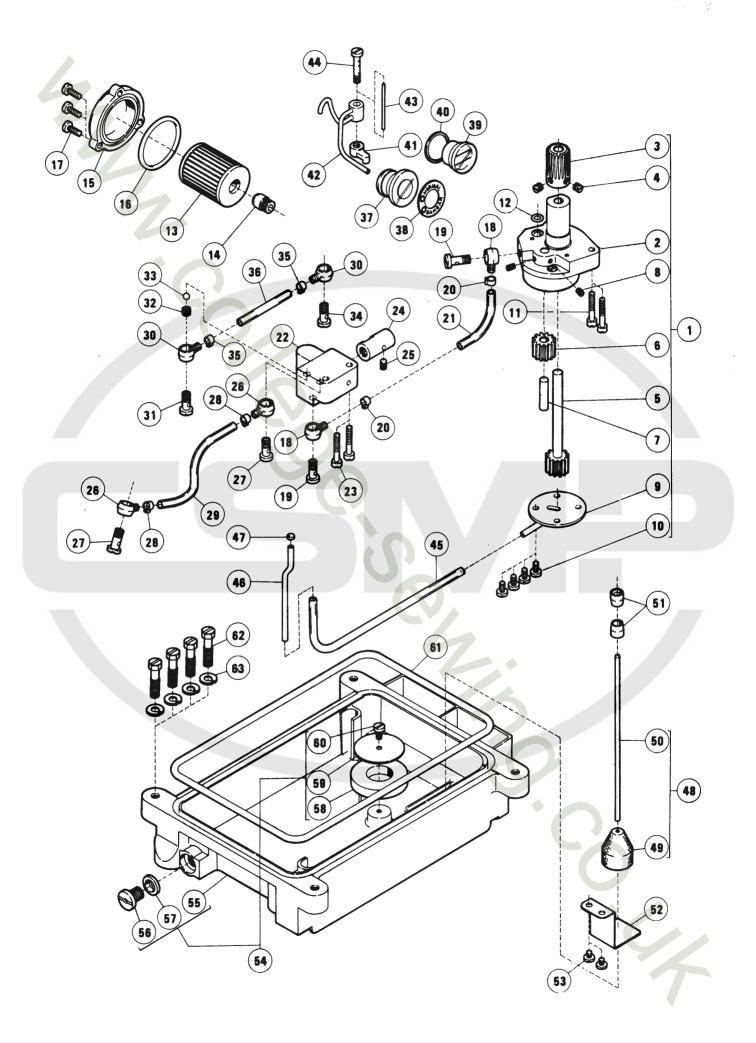
LUBRICATING MECHANISM

QT.

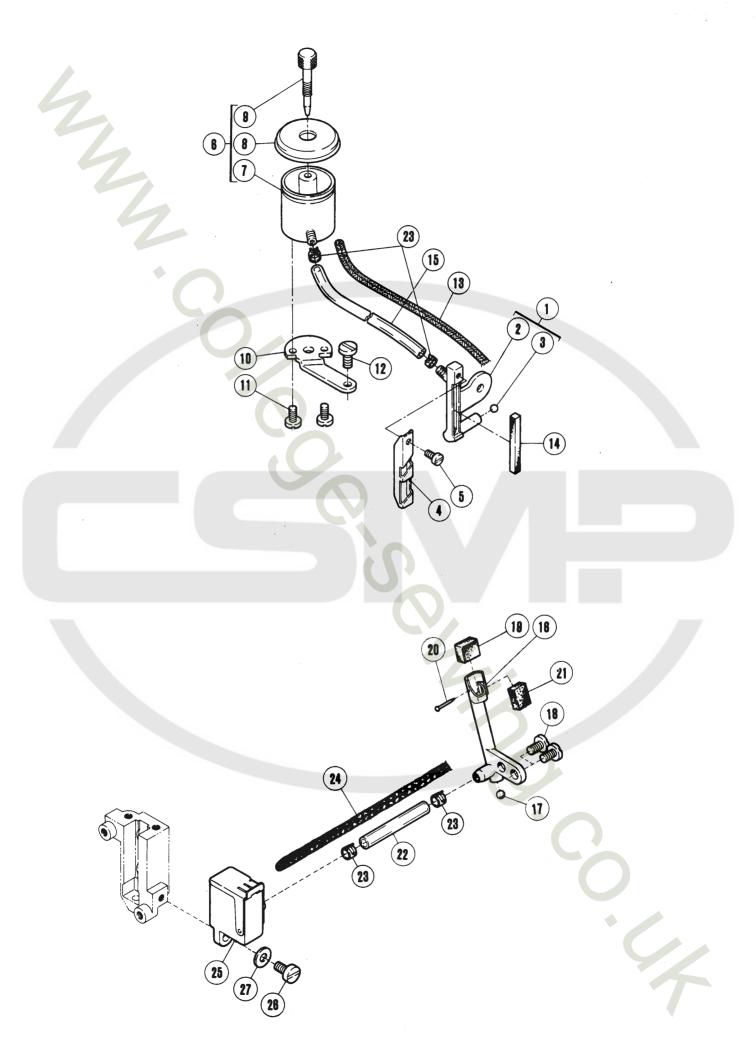
.

給油機構

REF. NO.	PART NO. 部品番号	名称	NAME
1	212972A91	ポンプ(組)	TROCHOID PUMP ASSEMBLY
2	212976	ポンプ本体	TROCHOID PUMP
3	211531	ウォームホイール	WORM WHEEL
4	5060	止ネジ/C8	SCREW
5	212978-91	ローター(内) 輪	ROTOR (INSIDE) SHAFT
6	212979	輪	SHAFT
7	212980	ローター(内)	ROTOR (INSIDE)
8	206468	平行ピン	PIN
9	212981	ローター(外)	ROTOR (OUTSIDE)
10	212983-91	側板	PLATE
11	213578A	フィルター	FILTER
12	213579	当金	GUIDE
13	1175-2	平ネジ/C 4	SCREW
14	5095	平ネジ/C 5	SCREW
15	5145	平ネジ/C 1 0	SCREW
16	204185	O リング	O RING
17	206233	エレメント	OIL FILTER
18	210200	ブラケット/フィルター	BRACKET/OIL FILTER
19	210201-FD	フィルター畫	OIL FILTER CAP
20	206431	O リング	O RING
21	5118	平 ネ ジ / C 5	SCREW
22	200136	權 手	JOINT
23	205113A	給 油 パ イ プ	OIL TUBE
24	200152	權 手 ネ ジ	JOINT SCREW
25	202199	ク ラ ン プ	CLAMP
26	210198	給油標示(組)	OIL MONITOR COMPLETE
27	210199	銘板/給油標示	NAME PLATE/OIL MONITOR
28	210190	オイルゲージ	OIL SIGHT GAUGE
29	211369	座金	WASHER
30	212188	噴油管	OIL DISTRIBUTOR
31	212998	継 手 ネ ジ	JOINT SCREW
32	212152	チ ュ ー ブ	TUBE
33	212153	パ イ プ	PIPE
34	303487	フ ェ ル ト	FELT
35	210193	オ イ ル 指 示 (組)	INDICATOR COMPLETE
36	210191	フロート	FLOAT
37	210192	オイル指示	INDICATOR
38	210194	案内/オイル指示	INDICATOR GUIDE
39	210510	オイル指示 受	INDICATOR SUPPORT
40	2905	平ネジ/C5	SCREW
41	212634	オイルパン(組)	OIL RESERVOIR COMPLETE
42	210211	オイルパン	OIL RESERVOIR
43	5138B	平ネジ/H11	SCREW
44	202287A	ガスケット	GASKET
45	210521	マグネット 台座	MAGNET BRACKET
46	$5117 \\ 210212 \\ 5113 \\ 202045 \\ 210520$	平 ネ ジ / C 5	SCREW
47		O リン グ	O RING
48		平 ネ ジ / C 5	SCREW
49		バ ネ 座 金	SPRING WASHER
50		マ グ ネ ッ ト	MAGNET
51	9A3002	フィルターシール	FILTER SEAL



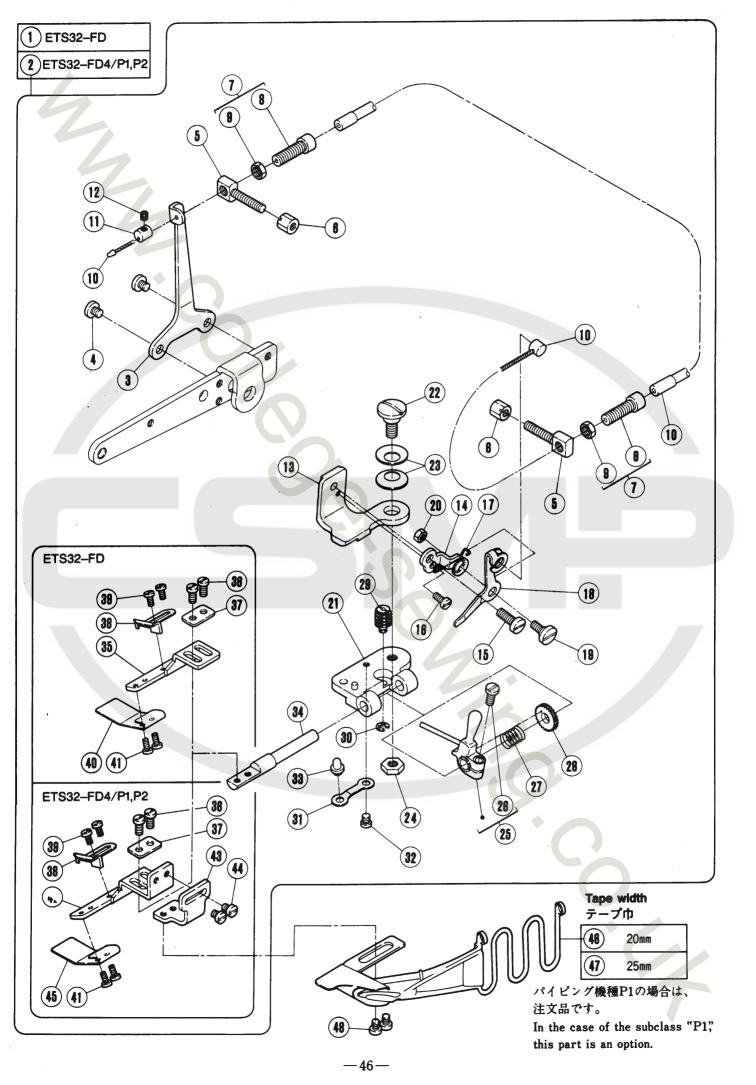
-	10.	PART NO. 部品香号	名 称	NAME	QT.
	1 2 3 4 5	212148 210188 211531 5060 208687	ポンプ(粗) ポンプ本体 ウォームホイール 止ネジ/C8 ポンプギヤー(A)	OIL PUMP ASSEMBLY GEAR PUMP WORM WHEEL SCREW GEAR	1 1 2 1
	8	201295 204184 1458 212149 5117	ギヤ – 軸 / ギヤ – 止 ネ ジ / C 5 側板 平 ネ ジ / C 5	GEAR GEAR SHAFT SCREW Casing plate Screw	1 1 2 1 4
	11 12 13 14 15	5095 204185 206233 210200 210201-FD	平 ネジ/C5 0リング エレメント ブラケット/フィルター フィルター 董	SCREW O RING OIL FILTER BRACKET/OIL FILTER OIL FILTER CAP	2 1 1 1 1
	16 17 18 19 20	206431 5118 200136 200152 202199	O リング マネジ/C 5 維手 ネジ クランプ	O RING SCREW JOINT JOINT SCREW CLAMP	1 3 2 2 2 2
	21 22 23 24 25	$210701 \\ 210206 \\ 5095 \\ 205635 \\ 1458$	チューブ バイパス台 平ネジ/C 5 バイパス弁(組) 止ネジ/C 5	OIL TUBE BY-PASS BLOCK SCREW BY-PASS VALVE ASSEMBLY SCREW	1 1 2 1 1
	26 27 28 29 30	200136 200152 202199 205763 200136	 #手 #手 ネジ クランブ クランブ チューブ #手 	JOINT JOINT SCREW CLAMP OIL TUBE JOINT	2 2 1 2
	31 32 33 34 35	200152 210744 200144 200152 202199	 繊手ネジ 逆止弁弁座 ボール 繊手ネジ クランプ 	JOINT SCREW POST BALL JOINT SCREW CLAMP	1 1 1 2
	36 37 38 39 40	210208 210198 210199 210190 211369	ポール 給油標示 (組) 銘板/給油標示 オイルゲージ 座金	TUBE OIL MONITOR COMPLETE NAME PLATE/OIL MONITOR OIL SIGHT GAUGE WASHER	1 1 1 1
	41 42 43 44 45	210202 212188 210205 210204 212152	給油 ブロック 噴油 管 平行 ピン 離手 ネーブ チューブ	LUBRICATION BLOCK OIL DISTRIBUTOR PIN JOINT SCREW TUBE	1 2 1 1 1
	46 47 48 49 50	212153 303487 210193 210191 210191	パイプ フェルト オイル指示(組) フロート オイル指示	PIPE FELT INDICATOR COMPLETE FLOAT INDICATOR	1 1 1 1
	51 52 53 54 55	210194 210510 2905 212634 210211	案 内 / オイ ル 指 示 オイ ル 指 示 受 平 ネ ジ / C 5 オイ ル パ ン (<u>組</u>) オイ ル パ ン	INDICATOR GUIDE INDICATOR SUPPORT SCREW OIL RESERVOIR COMPLETE OIL RESERVOIR	2 1 2 1 1
	56 57 58 59 60	5138B 202287A 210520 210521 5117	平 ネ ジ / H 1 1 ガ ス ケ ッ ト マ グ ネ ッ ト マ グ ネ ッ ト 台 座 平 ネ ジ / C 5	SCREW GASKET MAGNET MAGNET BRACKET SCREW	1 1 1 1 1
	61 62 63	$210212 \\ 5113 \\ 202045$	O リ ン グ 平 ネ ジ / C 5 バ ネ 座 金	O RING SCREW SPRING WASHER	1 4 4



H.R.装置

H.R. DEVICE

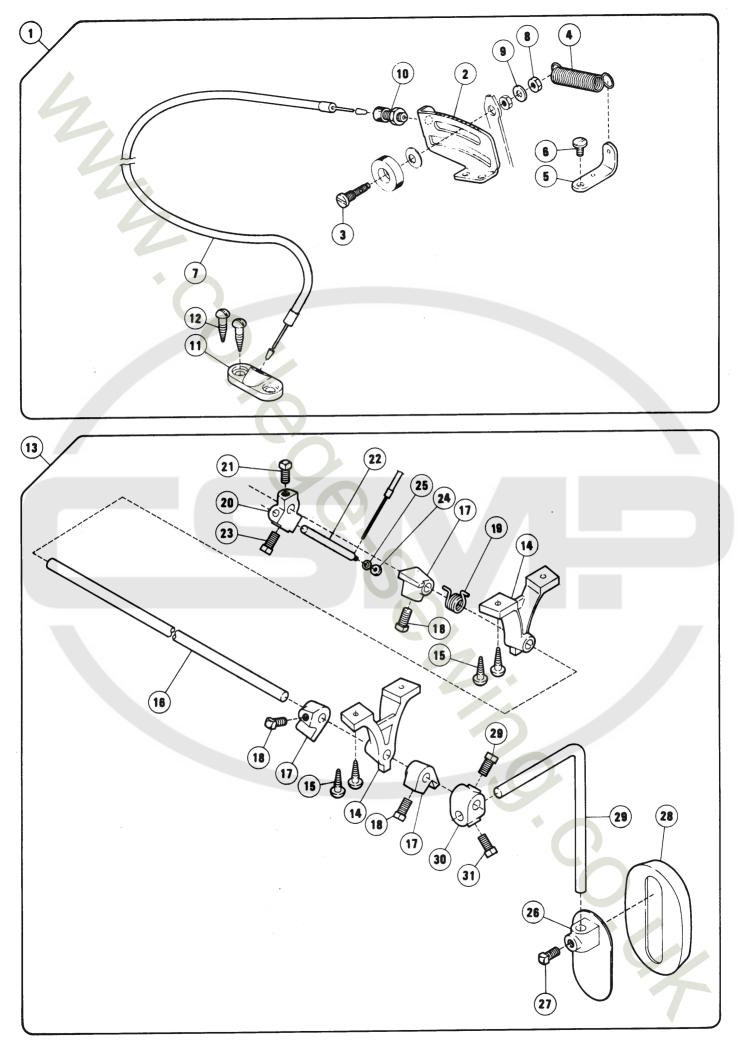
REF. NO.	PART NO. 部品番号	名称	NAME	QT.
1 2 3 4 5	212635-NE 211315 240097 211316 1202	針 冷 却 器 (組) 針 冷 却 器 栓 糸 案 内 平 ネ ジ / C 4	NEEDLE COOLER ASSEMBLY NEEDLE THREAD LUBRICATOR PLUG THREAD GUIDE SCREW	1 1 1 1
6 7 8 9 10	$\begin{array}{c} 205897 - 91 \\ 202476 - 1 \\ 202476 - 4 \\ 202476 - 3 \\ 211317 \end{array}$	シリコンタンク(上)組 シリコンタンク(上) 蓋 油量調節棒 ブラケット	SILICONE OIL RESERVOIR (UPPER SILICONE OIL RESERVOIR (UPPER CAP SILICONE OIL REGULATOR BRACKET	
11 12 13 14 15	$1202 \\ 5117 \\ 202176 \\ 211318 \\ 211319$	平 ネ ジ / C 4 平 ネ ジ / C 5 給 袖 紐 フ エ ル ト チ ユ ー ブ	SCREW SCREW OIL WICK OIL FELT OIL TUBE	2 1 1 1
16 17 18 19 20	$210317 \\ 210214 \\ 5091 \\ 204466 \\ 210766$	針 冷 却 器 栓 平 ネ ジ / C 5 給 油 フ ェ ル ト 止 ビン	NEEDLE COOLER PLUG SCREW OIL WICK PIN	1 1 2 1 1
21 22 23 24 25	$\begin{array}{r} 240178\\ 211639\\ 200155\\ 202176\\ 210539 \end{array}$	給油フェルト チューブ クランプ 給油 粗 シリコンタンク(下)組	OIL FELT OIL TUBE TUBE CLAMP OIL WICK SILICONE OIL RESERVOIR (LOWER	1 1 4 1) 1
26 27	5345 201185	平ネジ/C5 座金	SCREW WASHER	1 1



ヒダ取り装置

SHIRRING ATTACHMENT

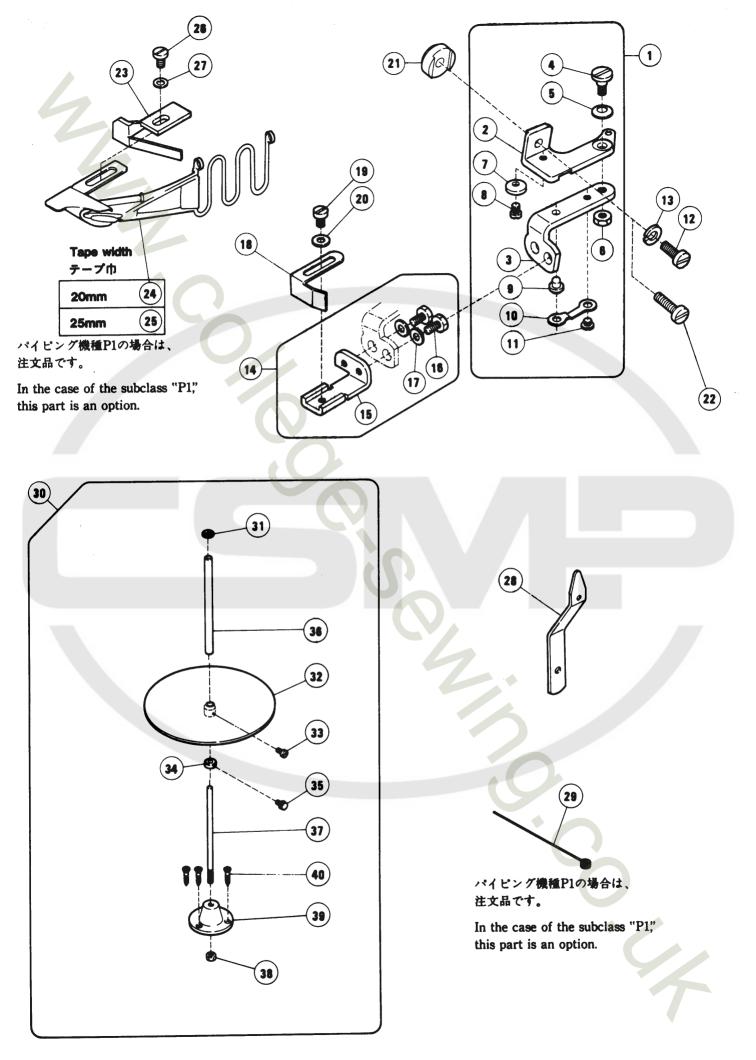
REF. NO.	PART NO. 部品番号	名	称			NAME	QT.
1 2 3 4 5	212655 212655A91 212433 2905 212437	ヒダ レバ 平ネ	取り 取り リ リ サ レ ノ レ レ レ レ レ レ レ レ レ レ レ レ レ レ レ レ レ	E ME (SHIRRING ATTACHMENT COMPLETE SHIRRING ATTACHMENT COMPLETE LEVER SCREW BRACKET	1 1 2 2
6 7 8 9 10	$5111 \\ 212436 \\ 212477 \\ 4806 \\ 212435$	ケー ケー 六角	ネブブナブ シルルッル	ケケ	6	SCREW CABLE SUPPORT CABLE SUPPORT NUT CABLE	2 2 2 2 2 1
11 12 13 14 15	212434 1459 212600 212430 5118	止ブブ	ッパー ジ/ C シケット ジ/ C	4		STOPPER SCREW BRACKET BRACKET SCREW	1 1 1 1
16 17 18 19 20	5328 212432 212431 5515 3091	線和レパー酸付	ジノロ	C 4		SCREW SPRING LEVER SCREW NUT	1 1 1 1
21 22 23 24 25	$212601 \\ 5380 \\ 204888 \\ 5104 \\ 212604$	段付皿パ	ーナット	C 8	8	BRACKET SCREW SPRING NUT LEVER	1 1 2 1 1
26 27 28 29 30	1175-2212606212607212602200555	ネジギヤ	- 4			SCREW SPRING GEAR WORM RING	1 1 1 1
31 32 33 34 35	210684 1234 210683 212603 212659	段付	、ネ ジノ C トピン ケット			FLAT SPRING SCREW PIN ROD BRACKET	1 1 1 1 1
36 37 38 39 40	1196 210955 212660 5077 212658	座布ガマネ	ジ/ C イド ジ/ C			SCREW WASHER CLOTH GUIDE SCREW SHIRRING BLADE	2 1 1 2 1
41 42 43 44 45	5077 212938 212939 2921 212658 A	ブラデ	ジ / C ウ ケ ッ ト ウ ケ ッ ト マ ノ C マ ー ド	•		SCREW BRACKET BRACKET SCREW SHIRRING BLADE	2 1 1 2 1
46 47 48	211880 211946 2921	パイ	ンダ - ンダ - ジ / (• (2)	0) 5)	BINDER (20) BINDER (25) SCREW	1 1 2



KL100途中いせ込み装置

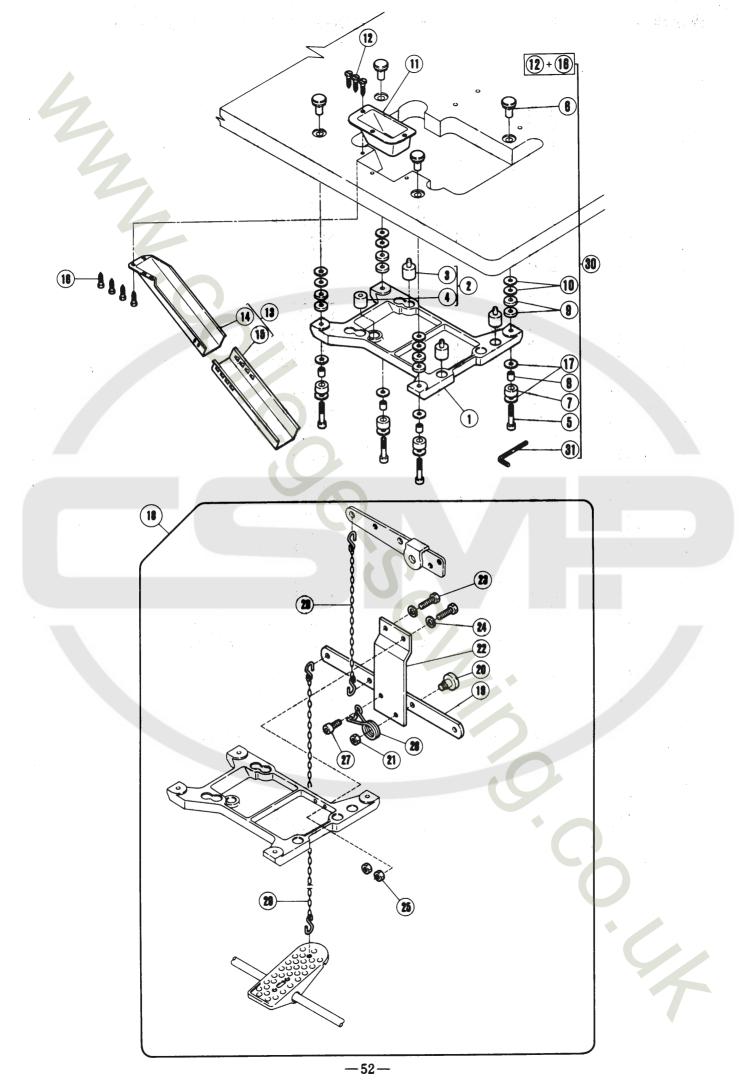
KLIOO INTERMITTENT ATTACHMENT

REF. NO.	PART NO. 部品委号	Ar	恭	NAME	QT.
NU.		名	নহ	NAME	41 .
1 2 3 4 5	212478 212479 212480 212481 212482	調節	ターミッテント装置 板 ネジ リバネ チ	INTERMITTENT ATTACHMENT BLADE GUIDE SCREW SPRING LATCH	1 1 1 1
6 7 8 9 10	$\begin{array}{r} 4009-1\\ 212483\\ 3044\\ 204585\\ 212436\end{array}$	· ケー 大角 座金	ジ/C5 ブル ナット/C5 ブル 受 ケ	SCREW CABLE NUT WASHER CABLE SUPPORT	1 1 1 1
11 12 13 14 15	212484 4906 212487 207341-JA 4906	木ビフ	ケット ジ(平)/4.8 駆動装置(組) -ム ジ(平)/4.8	BRACKET SCREW KNEE LIFTER ASSEMBLY FRAME SCREW	1 2 1 2 4
16 17 18 19 20	212485 207344-JA 5543 209287 207350-JA	ネジ	ボルト/W 5	ROD COLLAR BOLT SPRING BRACKET	1 3 3 1 1
21 22 23 24 25	5543 212486 5543 4805 202058	レバ四角	ー ボルト/W 5 ナット/M 5	BOLT LEVER BOLT NUT WASHER	1 1 1 1
26 27 28 29 30	207345-JA 5543 207346 212492 212493-JA	ヒザ	ボルト/W5 当テカバー	KNEE PAD BASE Bolt Knee pad Rod Bracket	1 1 1 1
31	5543	四角	ポルト/W 5	BOLT	2



当定規・パイピングアタッチメント EDGE GUIDE PIPING ATTACHMENT

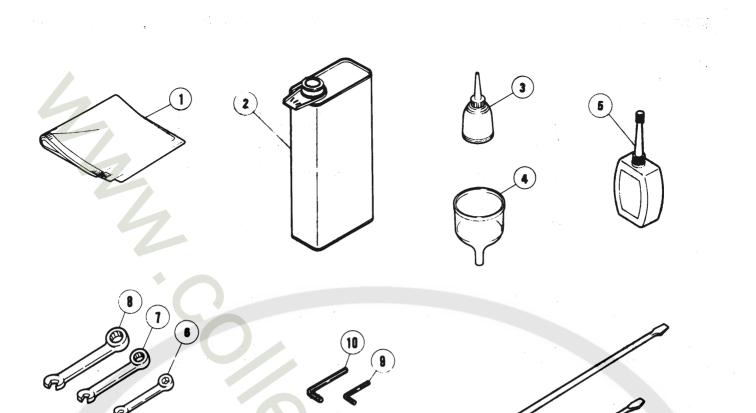
REF. No.	PART NO. 部品書号	名称		NAME	QT.
1 2 3 4 5	210685 210680 210681 5184 201191	定規 ブラケット 定規 ブラケット ビンジ/定規 ブ 殿付ネジ/C5 里バネ	ラケット	CLOTH GUIDE BRACKET ASSENBLY CLOTH GUIDE BRACKET HINGE/EDGE GUIDE BRACKET SCREW SPRING	1 1 1 1
6 7 8 9 10	3044 210682 5053 210683 210684	六角ナット/C ストッパー/ヒ 平ネジ/C 4 股付ビン 板パネ	ンジ	NUT STOPPER SCREW PIN FLAT SPRING	1 1 1 1
11 12 13 14 15	2906 5118 202286 210686 210687	平 ネジ/C4 平 ネジ/C5 パ 未 産 金 当 定 規 合 (組)		SCREW SCREW SPRING WASHER BRACKET CONPLETE/EDGE GUIDE BRACKET CONPLETE/EDGE GUIDE	1 1 1 1
16 17 18 19 20	5088 167066 201233A 1202 167066	六 角ネジ/C4 唐金 当定規 平ネジ/C4 唐金		SCREW WASHER EDGE GUIDE SCREW WASHER	2 2 1 1 1
21 22 23 24 25	212287 5152 211879 211880 211946			SPACER SCREW EDGE GUIDE BINDER (20) BINDER (25)	1 1 1 1
26 27 28 29 30	1202 167066 211949 413 403	平ネジ/C4 唐金 案内板 テーブ通シ具 テーブガイド(a		SCREW WASHER CORD GUIDE PLATE TAPE INSERTING TOOL TAPE DISC ASSEMBLY	1 1 1 1
31 32 33 34 35	406 404 4012 407 408	フェルト カノコ台 平ネジ/M4 カラー 調節ネジ		FELT TAPE DISC SCREW COLLAR ADJUSTING SCREW	1 1 1 1
36 37 38 39 40	405 409 4818 410 4908	取付棒 軸 六角ナット/M ブラケット 木ネジ(里)/		FIXING ROD SHAFT NUT BRACKET SCREW	1 1 1 3



据付付属品

PARTS FOR SEMI-SUBMERGED INSTALLATION

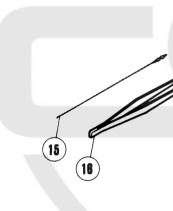
REF. No.	PART NO. 部品香号	名 幕	NAME	QT.
1 2 3 4 5	205466A 9029 205473 210523 4512	ミシン 据 付 板 防 振 ゴ ム (セ ッ ト) 防 振 ゴ ム 防 振 ゴ ム 平 ネ ジ / M 8	NACHINE REST BOARD CUSHION RUBBER (SET) CUSHION RUBBER CUSHION RUBBER SCREW	1 1 3 1 4
6 7 8 9 10	206336 205764 205765 205467 206337	半沈 用 ナ ッ ト 防 振 ゴ ム ラ イ ナ ー スペ ー サ ー 庫 金	NUT CUSHION RUBBER LINER SPACER WASHER	4 4 8 8
11 12 13 14 15	205470-JA 4904 9050 205468-JA 205469-JA	切肩受 木ネジ(里)/3.5 切屑受(セット) 切屑受 切屑受(B)	WASTE CHUTE TOP SCREW WASTE CHUTE SET WASTE CHUTE TOP WASTE CHUTE TOP (B)	1 3 1 1 1
16 17 18 19 20	4906 206337 212441 212442 5380	 木 ネジ(平)/4.8 座金 押 工 揚 ゲ (組) レバー 段 付 ネ ジ / C 8 	SCREW WASHER FOOT LIFTER ASSEMBLY LEVER SCREW	4 8 1 1 1
21 22 23 24 25	$5104 \\ 212443 \\ 5276 \\ 303067 \\ 5426$	六角ナット/C 8 ブラケット 六角ネジ/C 7 バネ座金 六角ナット/C 7	NUT BRACKET SCREW SPRING WASHER NUT	1 1 2 2 2 2
26 27 28 29 30	212444 5534 470 471 9030	ネジリバネ 平ネジ/C8 鏡 ボルト(セット)	SPRING SCREW CHAIN CHAIN BOLT SET	1 1 1 1 1
31	272	キーレンチ/6MM	ALLEN KEY/6NN	4

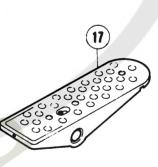


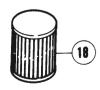
11

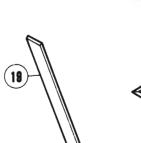
12

(13

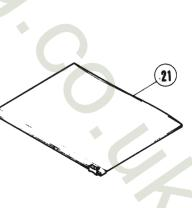










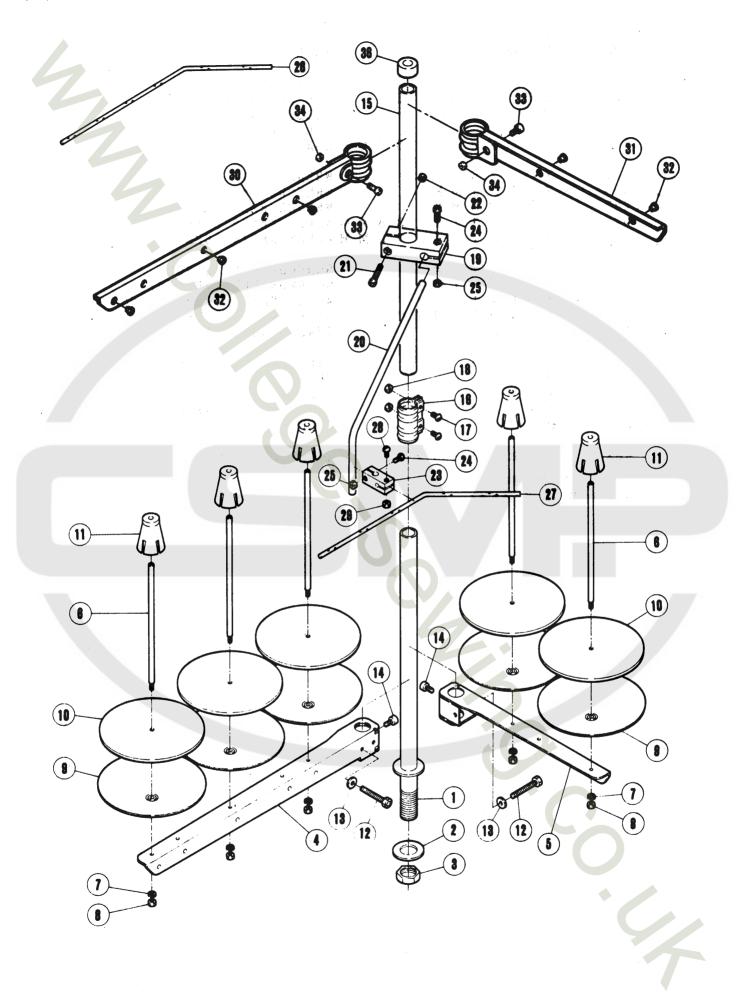


付属品

•

REF. NO.	PART NO. 部品書号	名	称		NANE
1 2 3 4 5	908 453 485 484 178	油缶差ョ	/10 シ ウゴ	0 0 C C	DUST COVER OIL CONTAINER/1000CC OILER OIL FUNNEL CONTAINER - SILICONE
6 7 8 9 10	282 284 285 322 200	スパースパーキー		M M M M ✓ 2.38 M M	WRENCH/5MN WRENCH/7MM WRENCH/8MM Allen KEY/2.38MN Allen KEY/4.76MN
11 12 13 14 15	127 128 414 179 153	ドラキー	イイレン レン シ 具	(中) ドライバー ドライバー	SCREWDRIVER (LARGE) SCREWDRIVER (MEDIUM) ALLEN KEY DRIVER/3.17NN ALLEN KEY DRIVER THREADING WIRE
16 17 18 19 20	131 478 206233 202295 XXXXXX	ペダエレ	セット ルメント ス/厚	* *	TWEEZERS PEDAL OIL FILTER LOWER KNIFE/THICK NEEDLE
21	482	アク	セサリ	ーバッグ	ACCESSORY BAG

××××××は、58~102頁参照。 See pages 58~102 for ×××××. anna an taon an

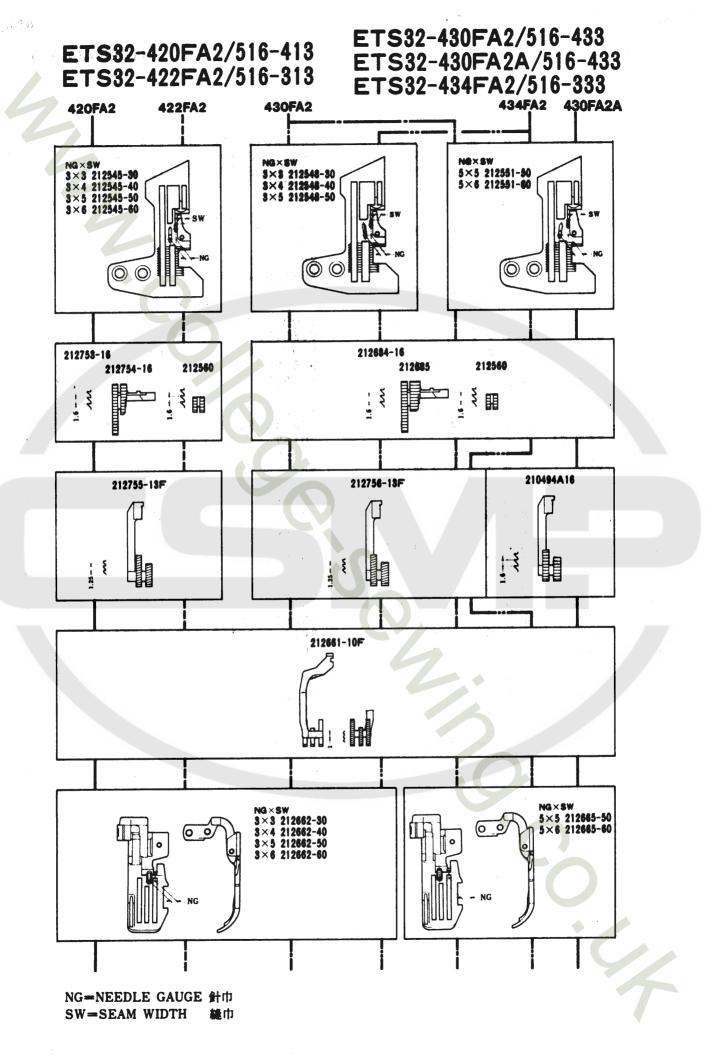


糸立台

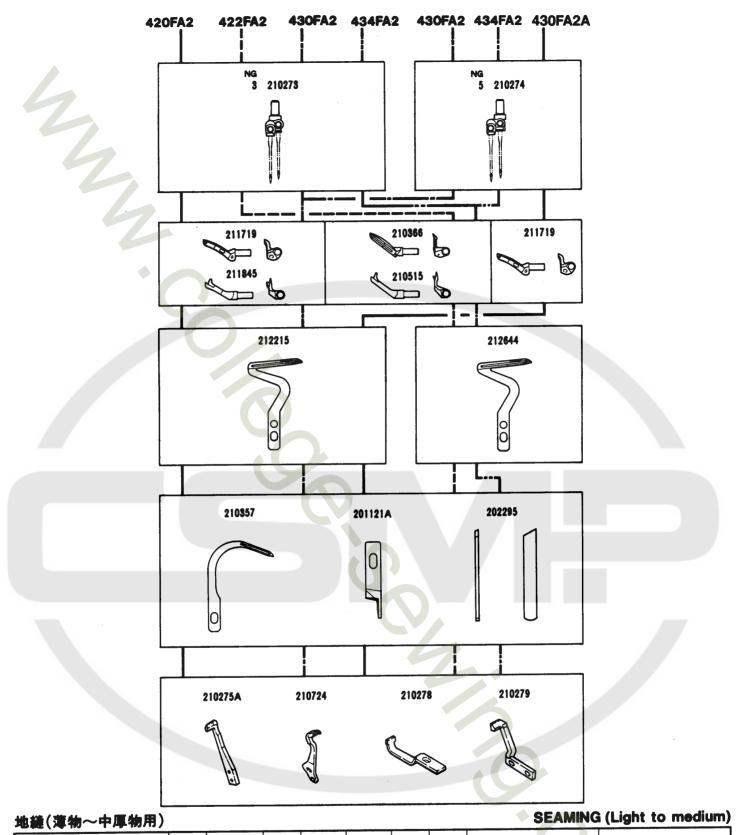
THREAD STAND

REF. NO.	PART NO. 部品書号	·····································	NANE	QT.
1 2 3	486-9C 486A9C 503-CA 509 5476	 糸立(組)(6本立) 糸立(組)(5本立) スタンド棒(下) 座金 六角ナット 	THREAD STAND ASS. (6-SPOOLS) THREAD STAND ASS. (5-SPOOLS) THREAD STAND ROD (LOWER) WASHER NUT	1 1 1 1 1 1 1 1 1
4 5 6 7 8	505-CA 505ACA 380A 201252 4803	ブラケット(3本立) ブラケット(2本立) 糸立棒 バネ座金 六角ナット/M4	BRACKET BRACKET SPOOL PIN SPRING WASHER NUT	1 2 1 5 6 5 6 5 6
9 10 11 12 13	381-CA 507 382-CA 7102 512	受旦 ウレタン ユレ止メ 六	SPOOL TRAY CUSHION SPOOL RETAINING FIN SCREW WASHER	5 6 5 6 2 2 2 2 2 2
14 15 16 17 18	4022 502-CA 504-CA 4021 4805	平 ネ ジ / M 6 スタンド 棒 (上) ジョイント 平 ネ ジ / M 5 六 角 ナ ッ ト / M 5	SCREW THREAD STAND ROD (UPPER) JOINT SCREW NUT	2 2 1 1 1 1 2 2 2 2 2 2
19 20 21 22 23	383-CA 384 4014 4803 233-CA	ブラケット 糸道棒腕 平ネジ/M 4 六角ナット/M 4 ホルダー	BRACKET THREAD GUIDE BAR ROD SCREW NUT HOLDER	$ \begin{array}{cccccccccccccccccccccccccccccccccccc$
24 25 26 27 28	4012 4803 293 293A 4012	平ネジ/M 4 六角ナット/M 4 糸道棒 糸道棒(5 本立) 平ネジ/M 4	SCREW NUT Thread Guide Bar Thread Guide Bar (5-Spools) Screw	2 2 2 2 1 1 1 1 1
29 30 31 32 33	4803 527-CA 527ACA 506 4117	六角ナット/M4 ブラケット(3本立) ブラケット(2本立) 糸目穴 平ネジ/M5	NUT BRACKET BRACKET THREAD EYELET SCREW	1 1 1 2 1 5 6 2 2
34	4805	六角ナット/M5	NUT	2 2
36	386	キャップ	ROD CAP	1 1

• 3

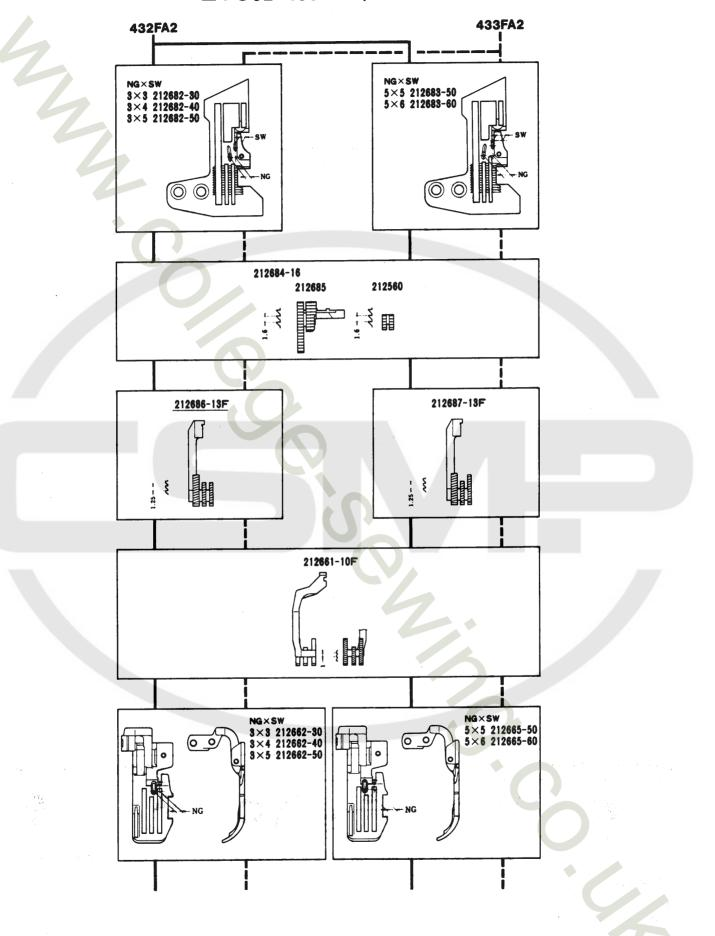


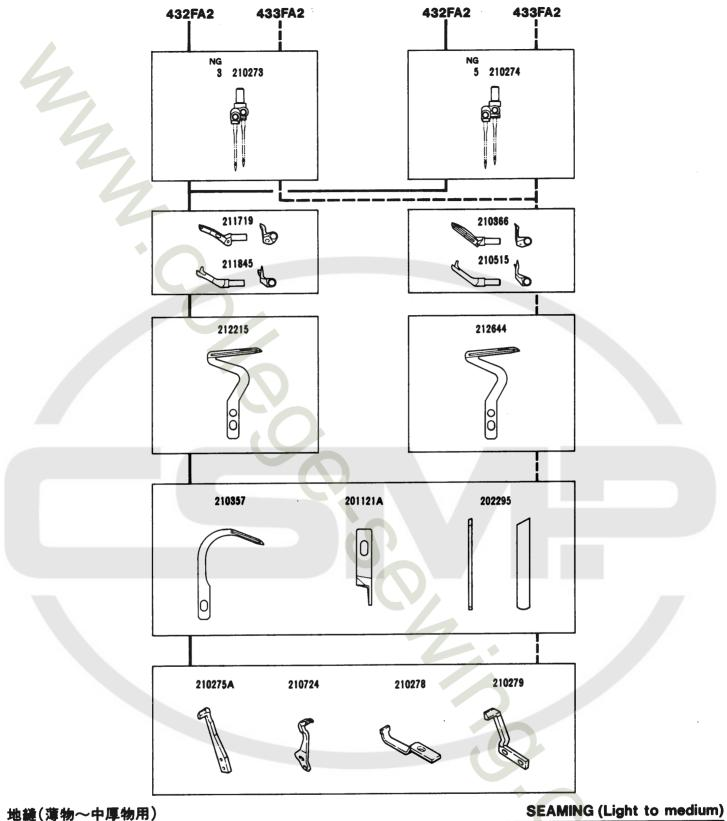
-58-



-			6	GE 30	110 110	Ì	Q	Ŷ	Ŷ
ETS32-420FA2 /516-413 515-413	3	3,4,5,6	3.8	0.7~1.5	0.7~2	EX	6,000	スラックス、パジャマ	Pants, pajamas
ETS32-422FA2 /516-313 515-313	3	3,4,5,6	N	n	"	ні	"	ワイシャツ、ブラウス (PP生地、ジョーゼット)	Dress shirts, blouses (P.P. fabrics, georgette)
ETS32-430FA2 (FA2A)	3	3,4,5	,	n	"	EX	N	スラックス、パジャマ	Pants, pajamas
/516-433(/516-443) 515-	5	5,6							
ETS32-434FA2	3	3,4,5	 ,	"	. #	ні	M	ワイシャツ、ブラウス (PP生地、ジョーゼット、シ ルク)	Dress shirts, blouses (P.P. fabrics, georgette)
/516-333	5	5,6							

ETS32-432FA2/516-453 ETS32-433FA2/516-353

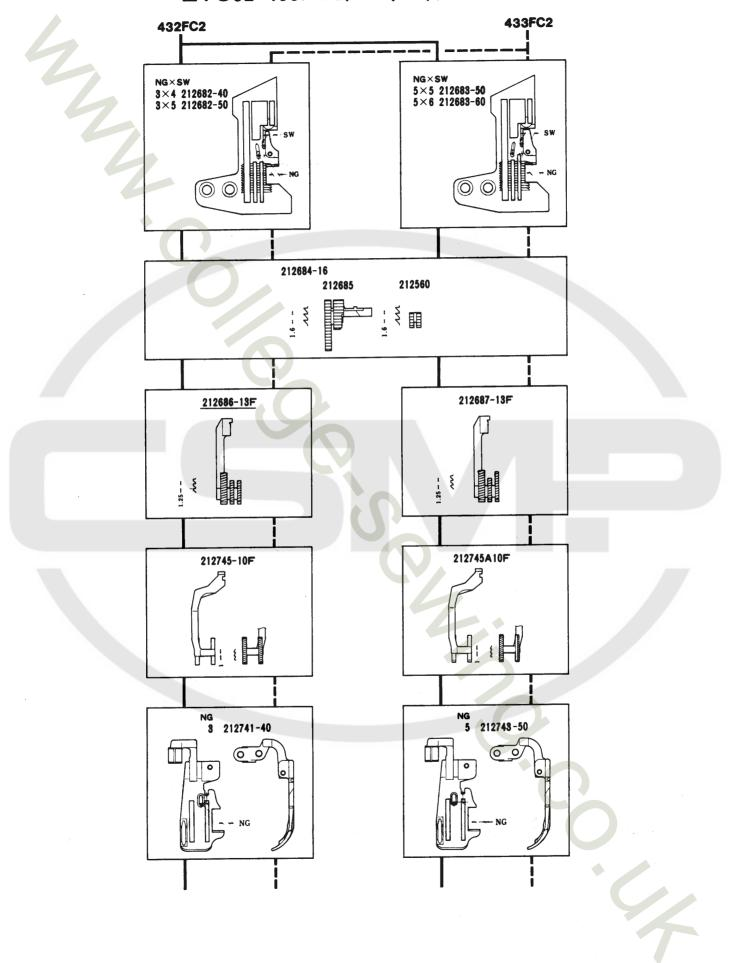


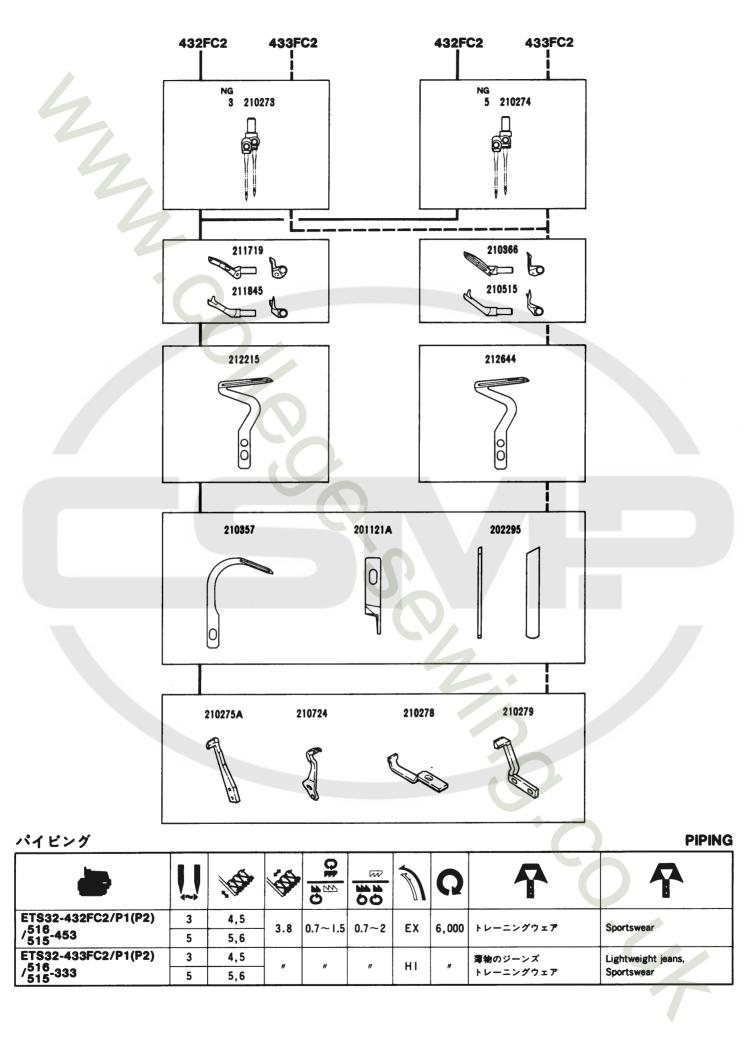


	Į,	10	1	65 30	100	Ĩ	Q	个	7
ETS32-432FA2 /516-453 515-453	3	3,4,5	3.8	0.7~1.5	0.7~2	EX	6,000	スラックス、パジャマ	Pants, pajamas
	5	5,6	3.0						
ETS32-433FA2 /516-353 515-353	3	3,4,5		"	H	ні	n	ワイシャツ、ブラウス (PP生地、ジョーゼット、シ	Dress shirts, blouse
	5	5,6	"					(() <u>1</u> <i>u</i> ₂)	(P.P. fabrics, silk)

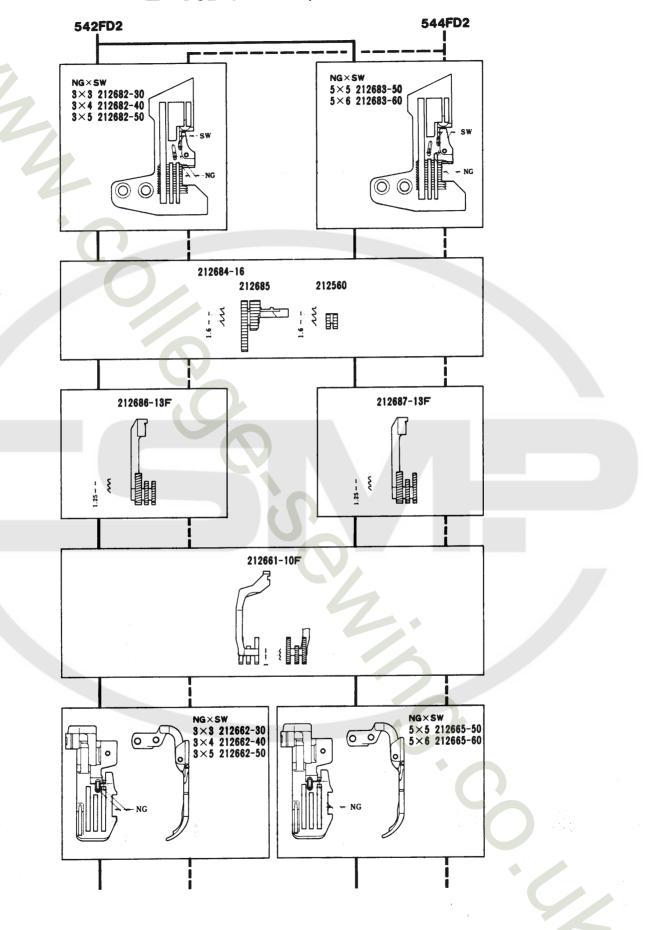
ses

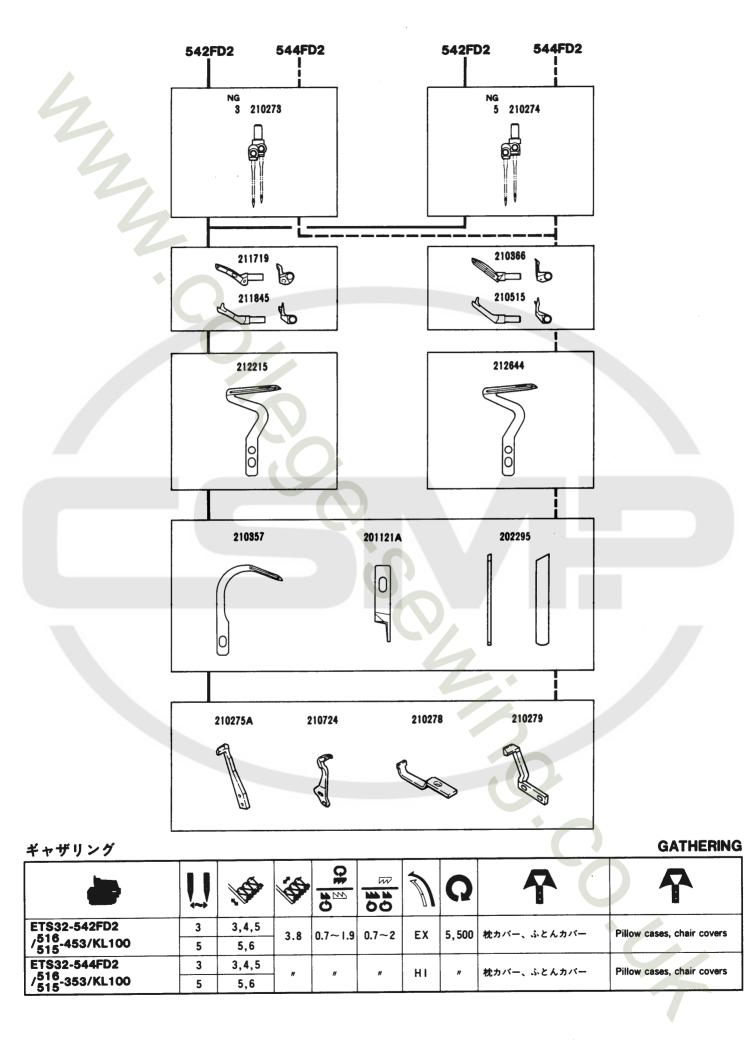
ETS32-432FC2/P1(P2)/516-453 ETS32-433FC2/P1(P2)/516-333





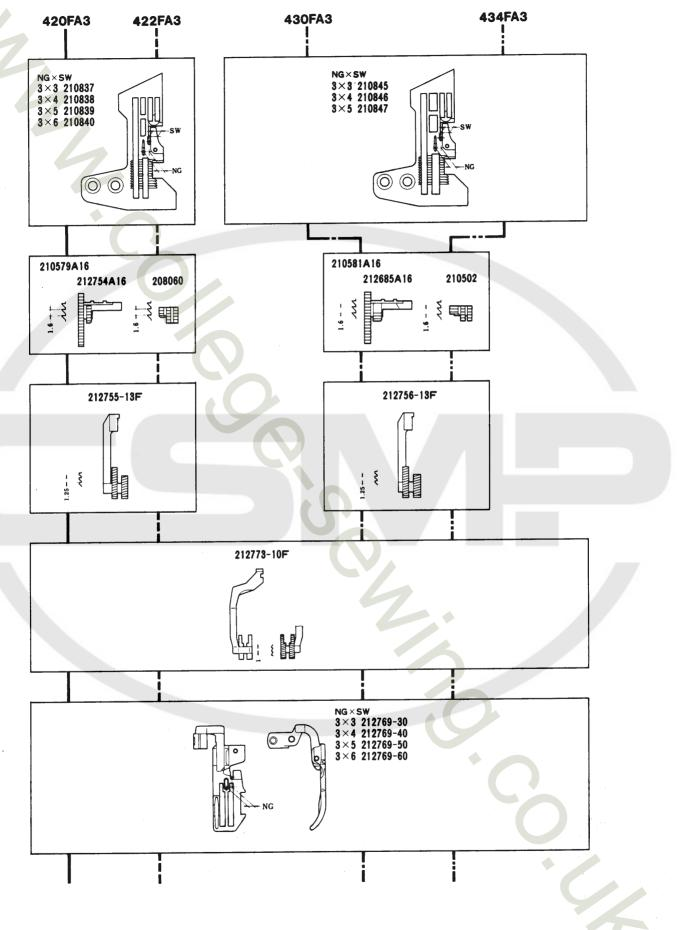
ETS32-542FD2/516-453 ETS32-544FD2/516-353

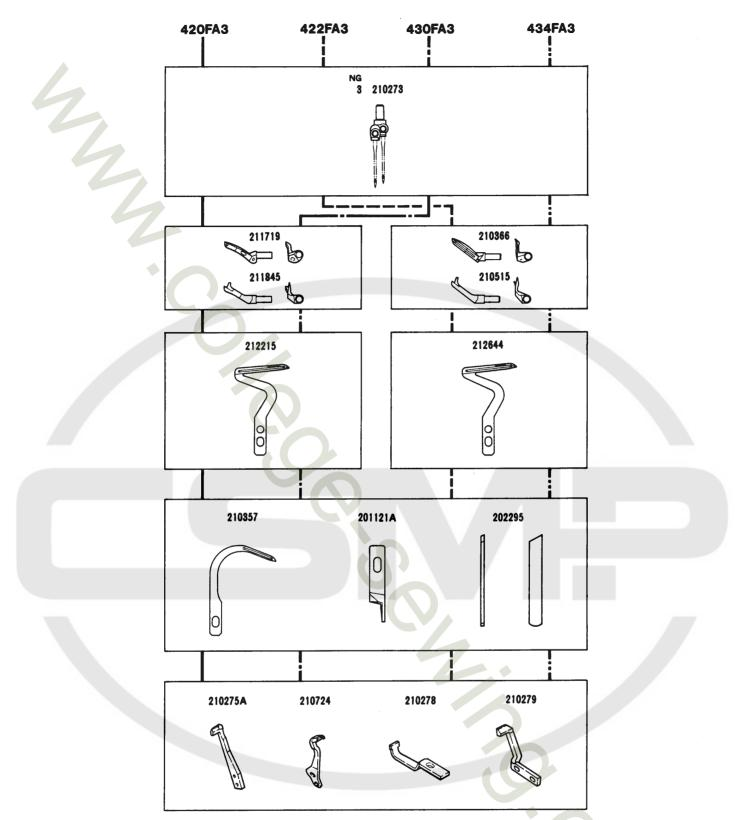




ETS32-422FA3/516-313

ETS32-420FA3/516-413 ETS32-430FA3/516-433 ETS32-434FA3/516-333



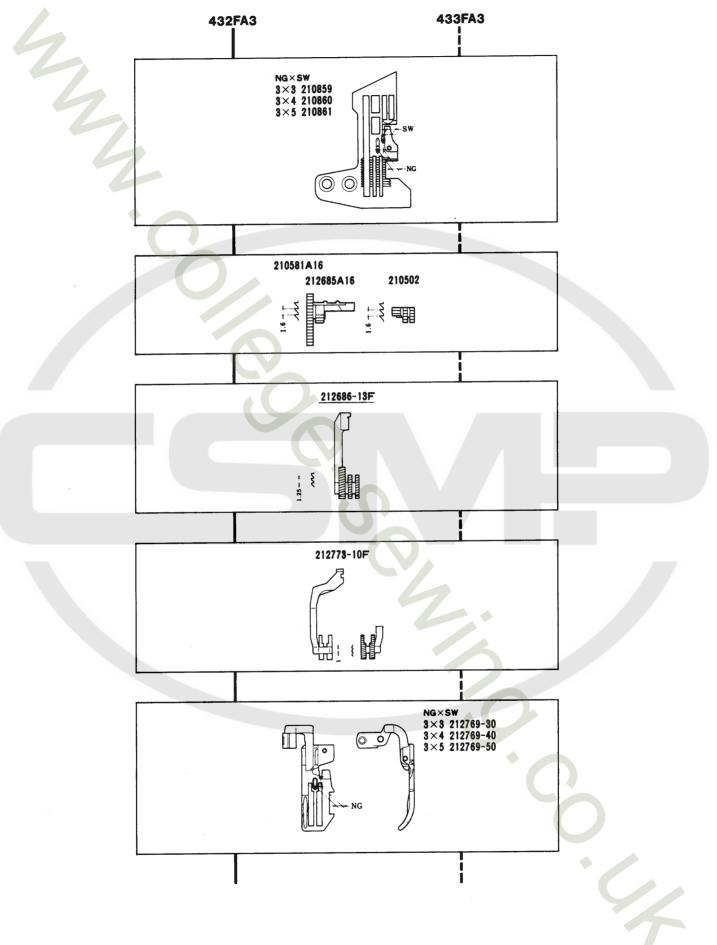


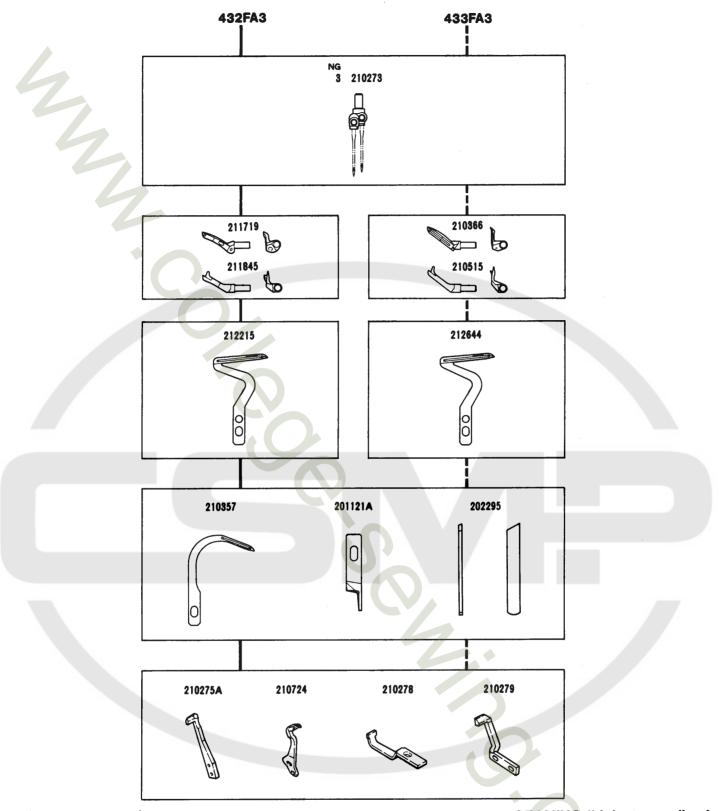
地縫(薄物~中厚物用)

SEAMING (Light to medium)

	V,		A	64 30	100	Ĩ	Q	Ŷ	<u>ጉ</u>
ETS32-420FA3 /516 515-413	3	3,4,5,6	3.8	0.7~1.5	0.7~2	EX	6,000	スラックス、パジャマ	Pants pajamas
ETS32-422FA3 /516-313 515-313	3	3,4,5,6	. "	"	"	ні	"	ワイシャツ、ブラウス (PP生地、ジョーゼット)	Dress shirts, blouses (P.P. fabrics, georgette)
ETS32-430FA3 /516-433 515	3	3,4,5	"	"	"	EX	"	スラックス、パジャマ	Pants, pajamas
ETS32-434FA3 /516- 515 ⁻³³³	3	3,4,5	"	"	"	ні	"	ワイシャツ、ブラウス (PP生地、ジョーゼット、シ ルク)	Dress shirts, blouses (P.P. fabrics, georgette, silk)

ETS32-432FA3/516-453 ETS32-433FA3/516-353



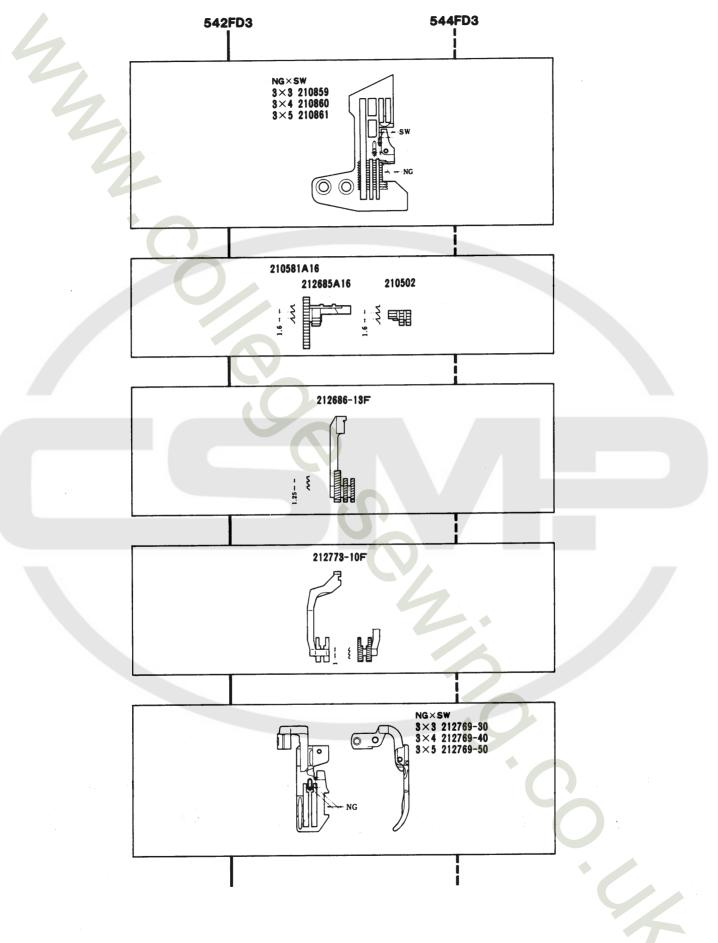


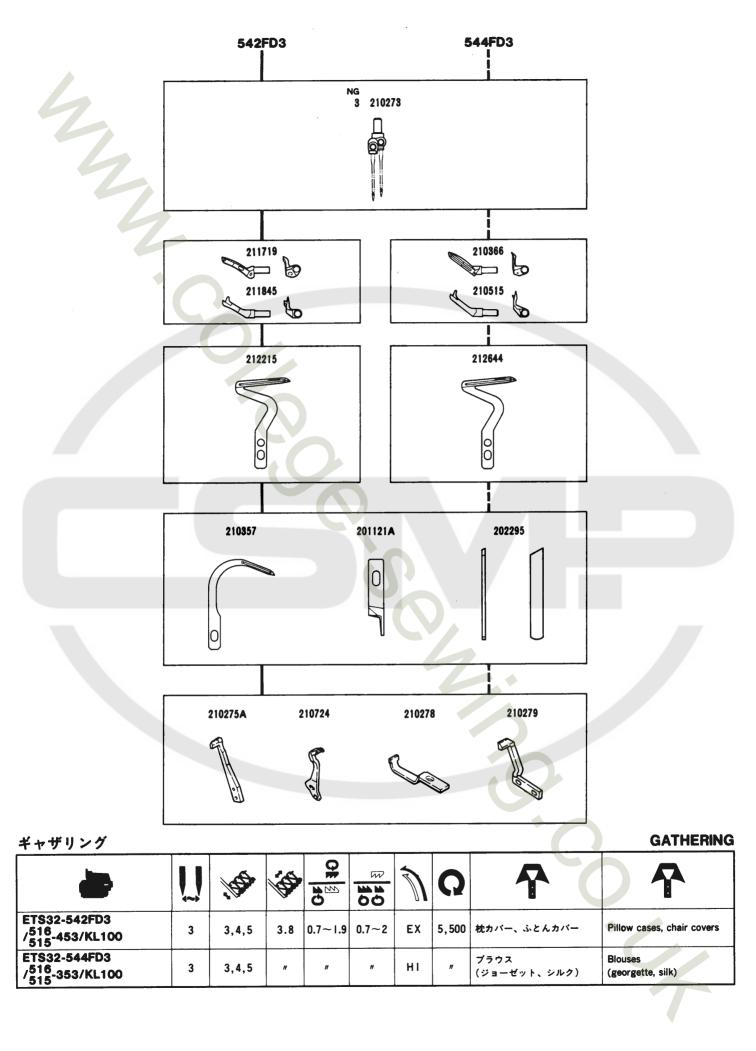
地縫(薄物~中厚物用)

SEAMING (Light to medium)

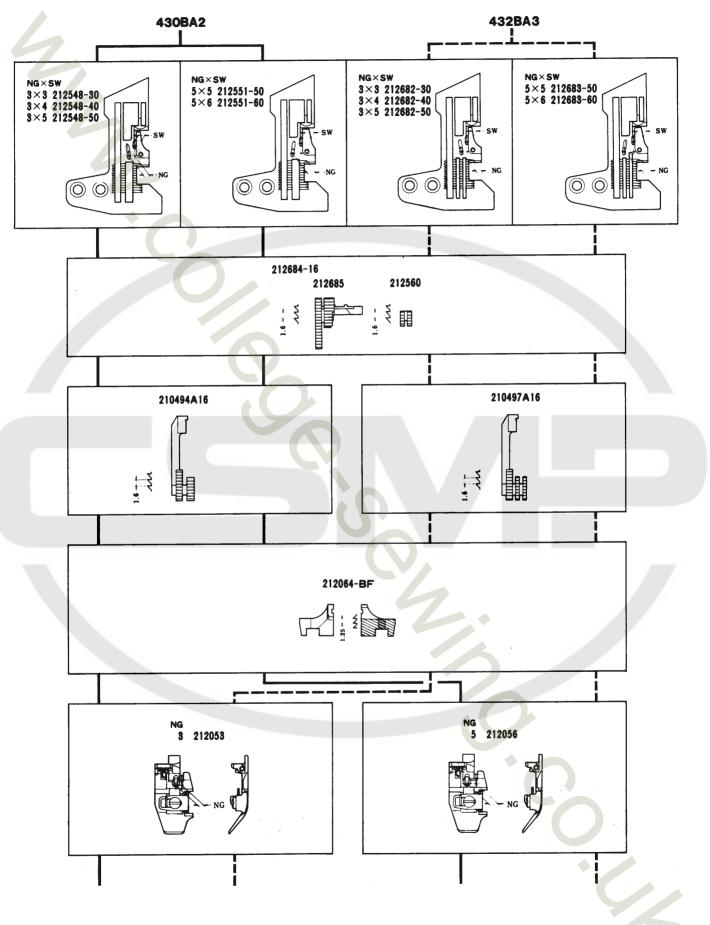
-	Į,	. 19	S	Gr 30		Ĩ	Q	Ŷ	?
ETS32-432FA3 /516 515-453	3	3,4,5	3.8	0.7~1.5	0.7~2	EX	6,000	スラックス、パジャマ	Pants, pajamas
ETS32-433FA3 /516-353 515-353	3	3,4,5	"	"	"	ні	n	ワイシャツ、ブラウス (PP生地、ジョーゼット、シ ルク)	Dress shirts, blouses (P.P. fabrics, georgette, silk)

ETS32-542FD3/516-453 ETS32-544FD3/516-353

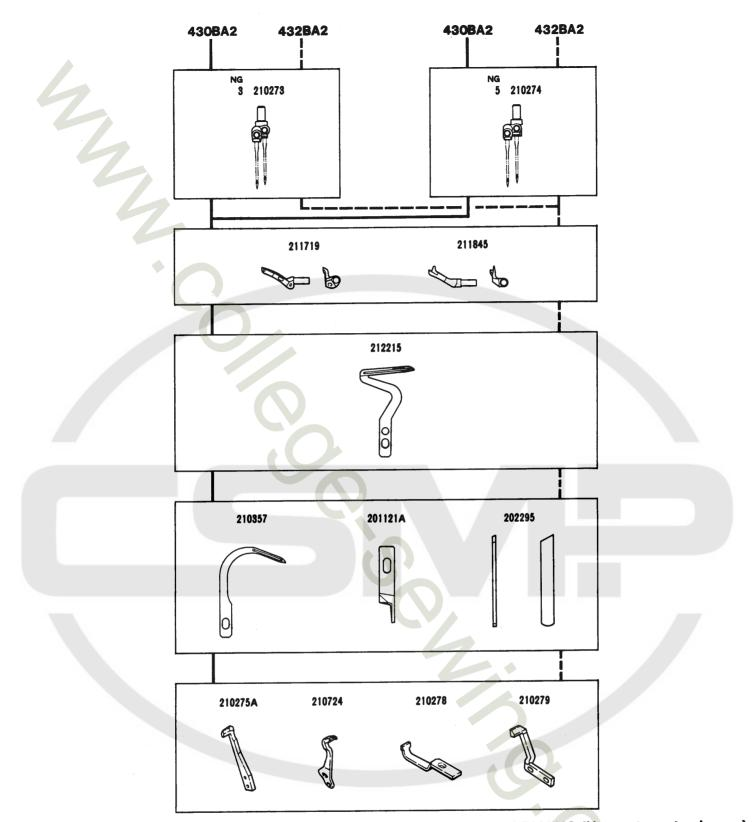




ETS32-430BA2/516-433 ETS32-432BA2/516-453



-72-

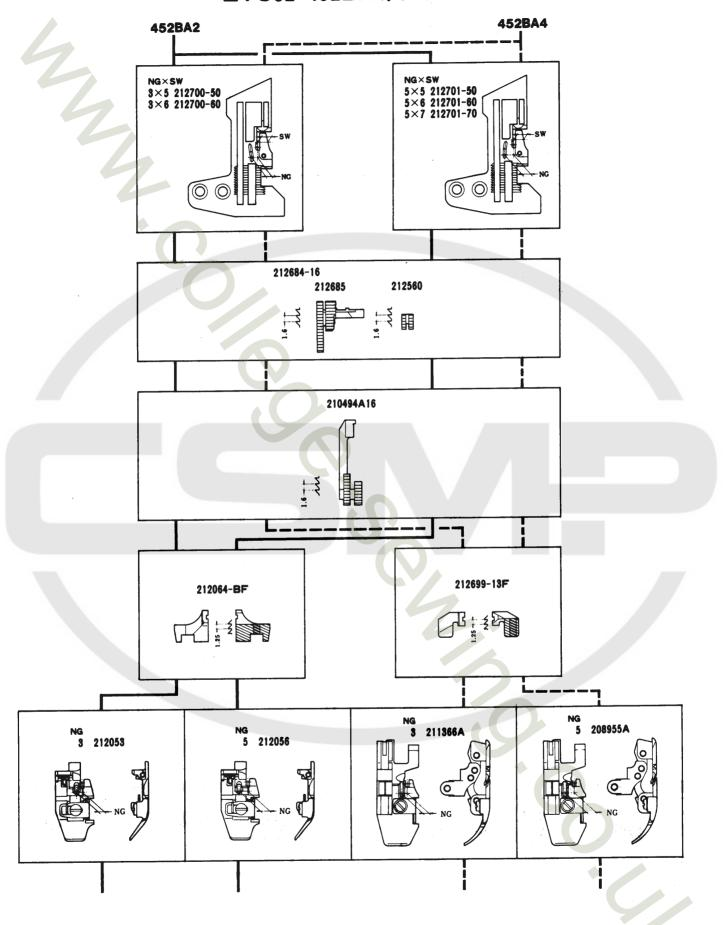


地縫(厚物~樫厚物用)

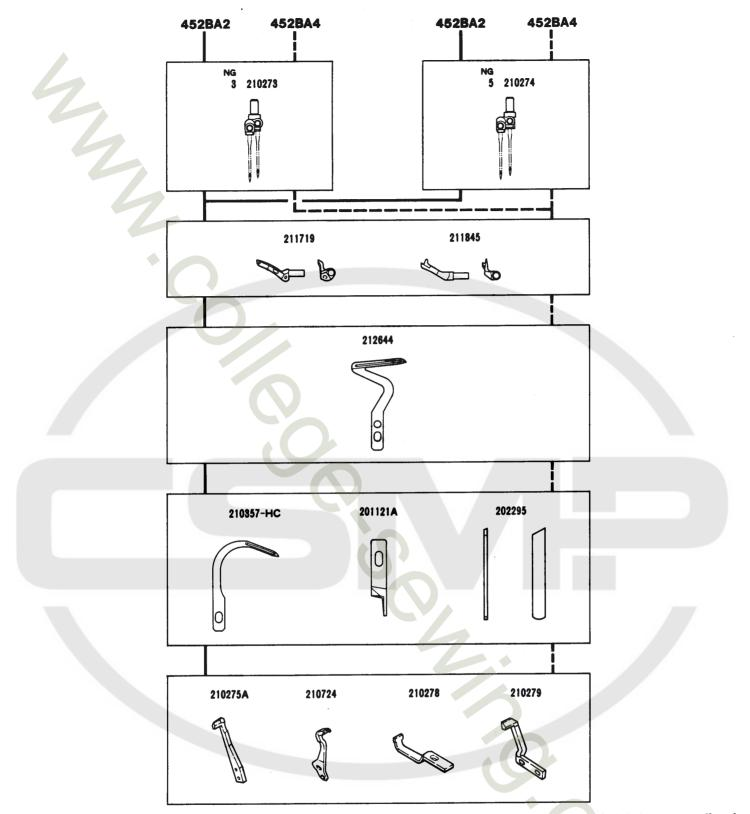
SEAMING (Heavy to extra-heavy)

		1954	1		R 10	Ì	Q	个	↑
ETS32-430BA2	3	3,4,5	3.8	0.7~1.5	07~2	FX	6 000	作業服、綿パン	Working wear, fashion pants
/516 515-433	5	5,6	5.0	0.7-1.5	0.7 2	L^	0,000		
ETS32-432BA2	3	3,4,5		,,,,,,,,,,,,,,,,,,,,,,,,,,,,,,,,,,,,,,,	"	н	"	 作業服、綿パン	Working wsar, fashion pants
/516 515-453	5	5,6			.,				

ETS32-452BA2/516-433 ETS32-452BA4/516-433



-74-

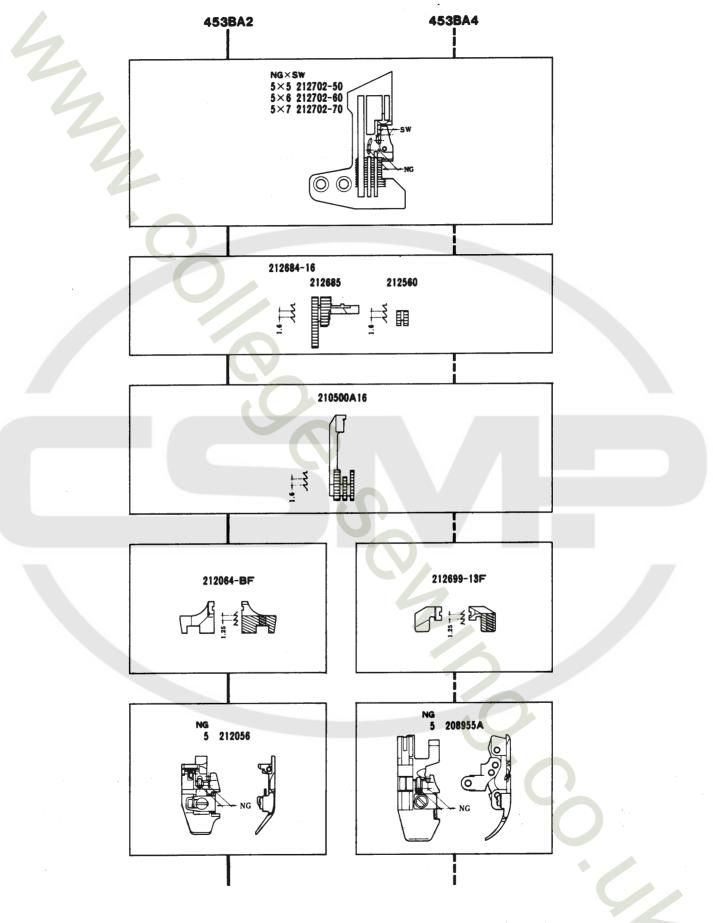


地鏈(厚物~橿厚物用)

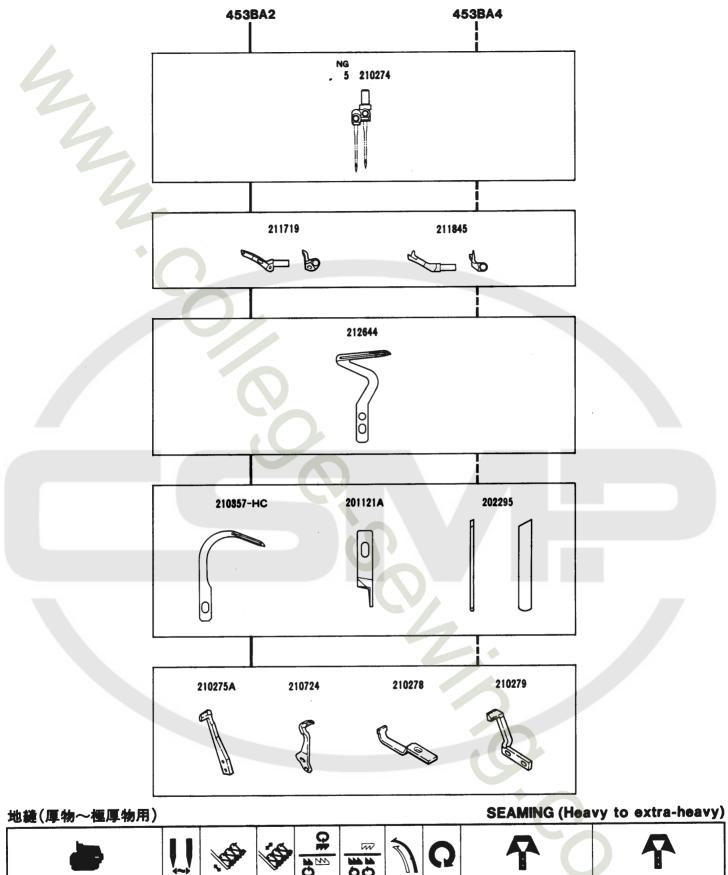
SEAMING (Light to medium)

-		1954	1	66 30		Ĩ	Q	个	?	
ETS32-452BA2	3	5,6	3.8	0.7~1.5	0.7~2	EX	5 500	作業服、ジーンズ	Working wear, jeans	
/516 515-433	5	5,6,7	3.0	0.7~1.5	0.7 -2		5,500			
ETS32-452BA4	3	5,6		"		,	,	作業服、ジーンズ	Working wear, jeans	
/516-433 515-433	5	5,6,7	"	"	"	"	//	(トラクター押エ付)	(Tractor foot)	

ETS32-453BA2/516-453 ETS32-453BA4/516-453

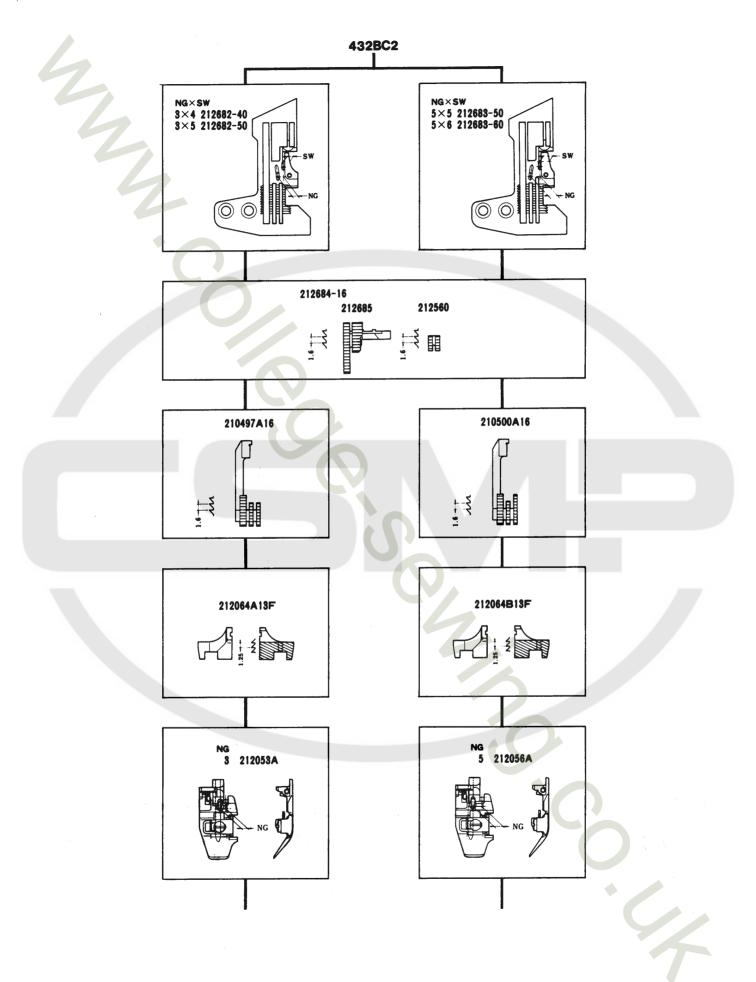


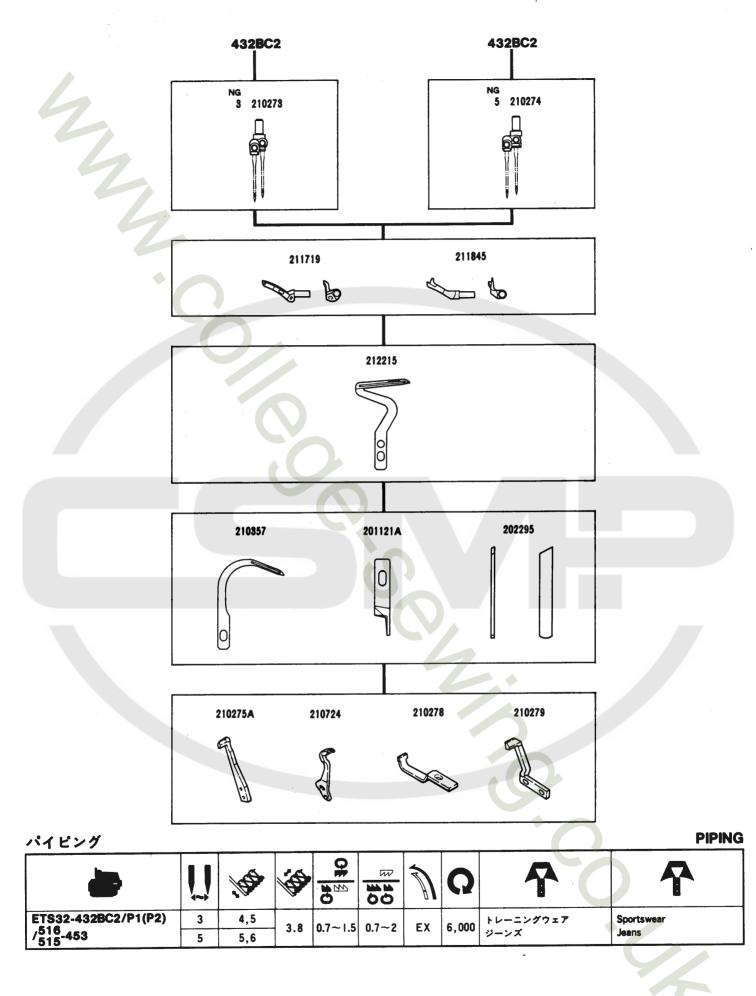
-76-



	*~ *			0	00				
ETS32-453BA2 /516-453 515-453	5	5,6,7	3.8	0.7~1.5	0.7~2	EX	5,500	作業服、ジーンズ	Working wear, jeans
ETS32-453BA4 /516-453 515-453	5	5,6,7	"	n	"	"	n	作業服、ジーンズ (トラクター押工付)	Working wear, jeans (Tractor foot)

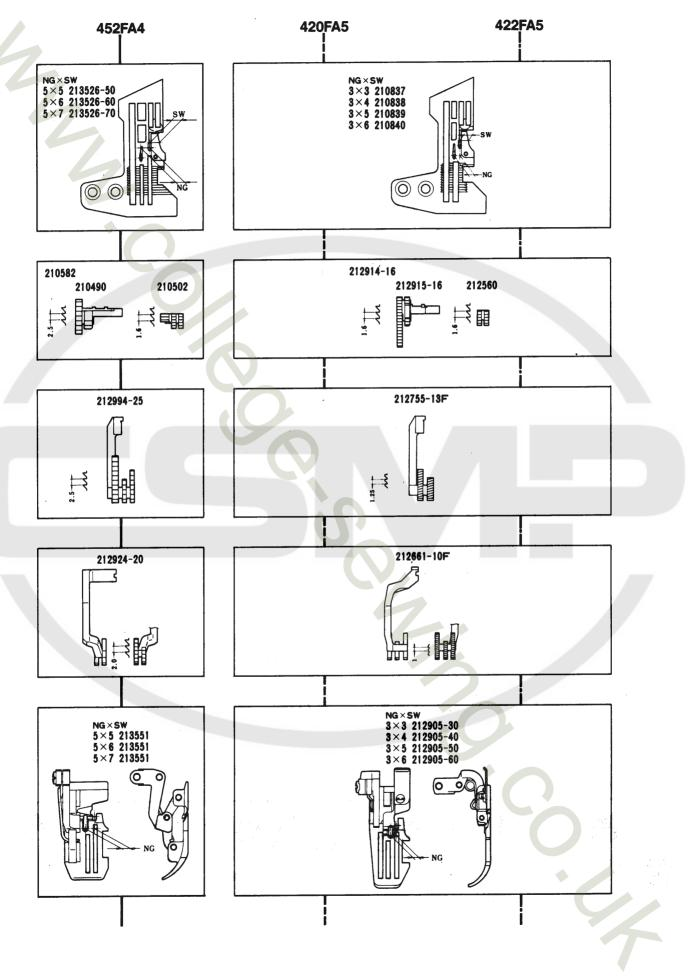
ETS32-432BC2/P1(P2)/516-453



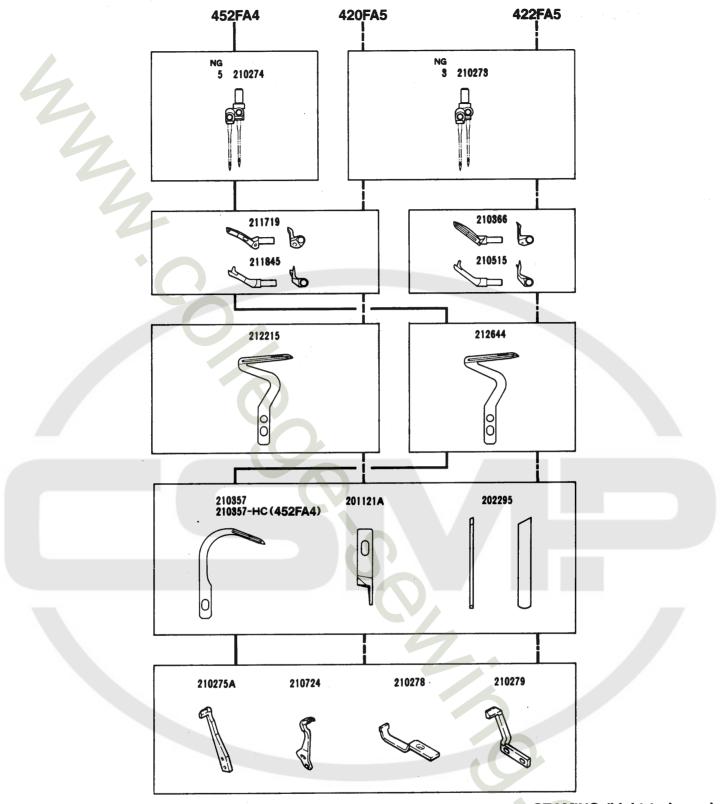


ETS32-452FA4/516-455

ETS32-420FA5/516-413 ETS32-422FA5/516-313



-80-

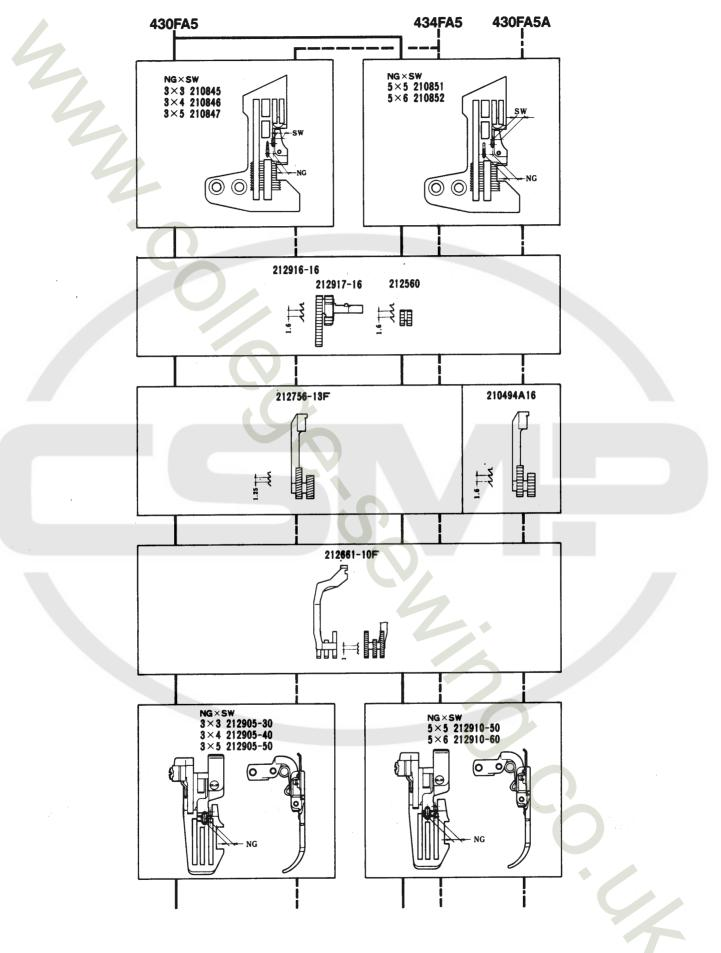


地縫(薄物~厚物用)

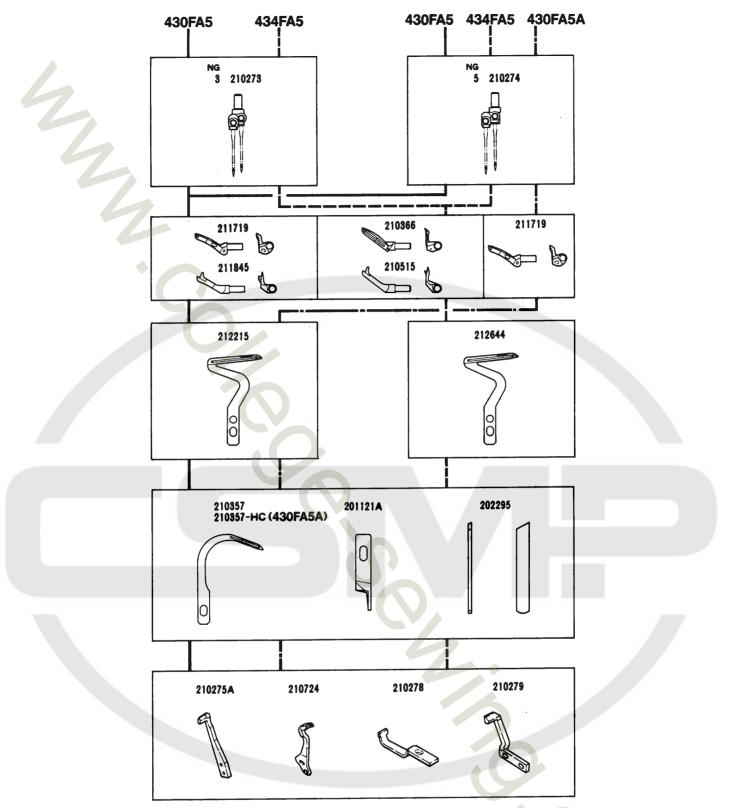
SEAMING (Light to heavy)

-	int mm		M	65 30	10	Ĩ	Q s.p.m.	ዮ	$\mathbf{\hat{\mathbf{T}}}$
ETS32-452FA4 /516 /515-455	5	5, 6, 7	3.8	0.7~1.5	0.7~2	EX	5,500	ジーンズ	Jeans
ETS32-420FA5 /516 /515-413	3	3, 4, 5, 6	4	"	"	EX	6,000	スラックス、パジャマ	Pants, pajamas
ETS32-422FA5 /516 /515-313	3	3, 4, 5, 6	"	"	"	ні	"	ワイシャツ、カジュアルシャツ	Dress shirts, casual wear

ETS32-430FA5/516-433 ETS32-430FA5A/516-433 ETS32-434FA5/516-333



-82-

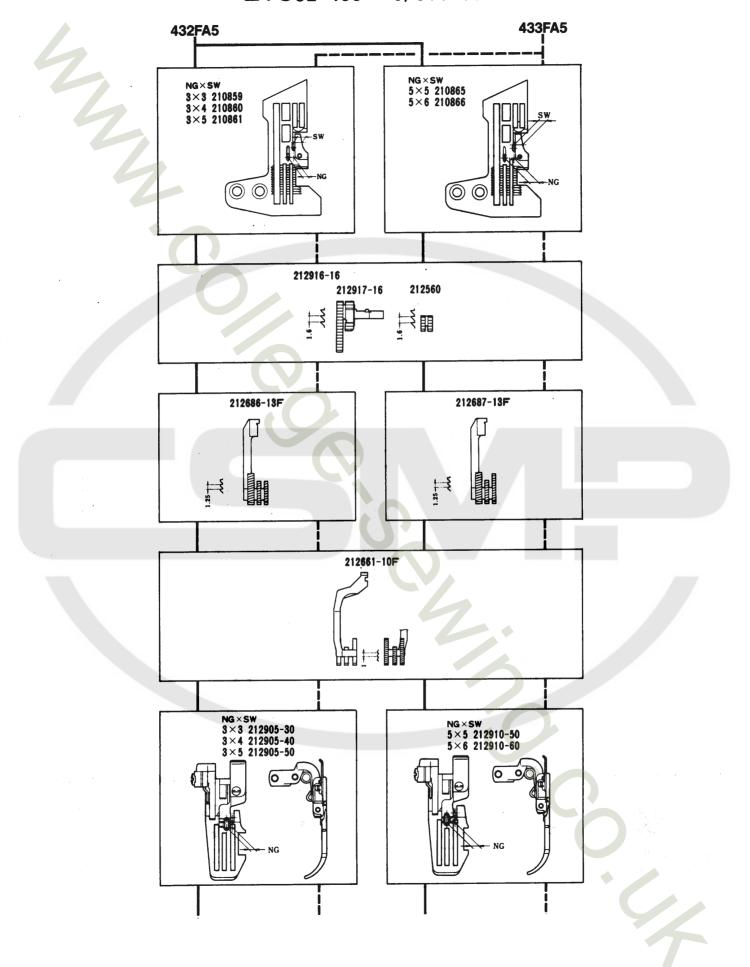


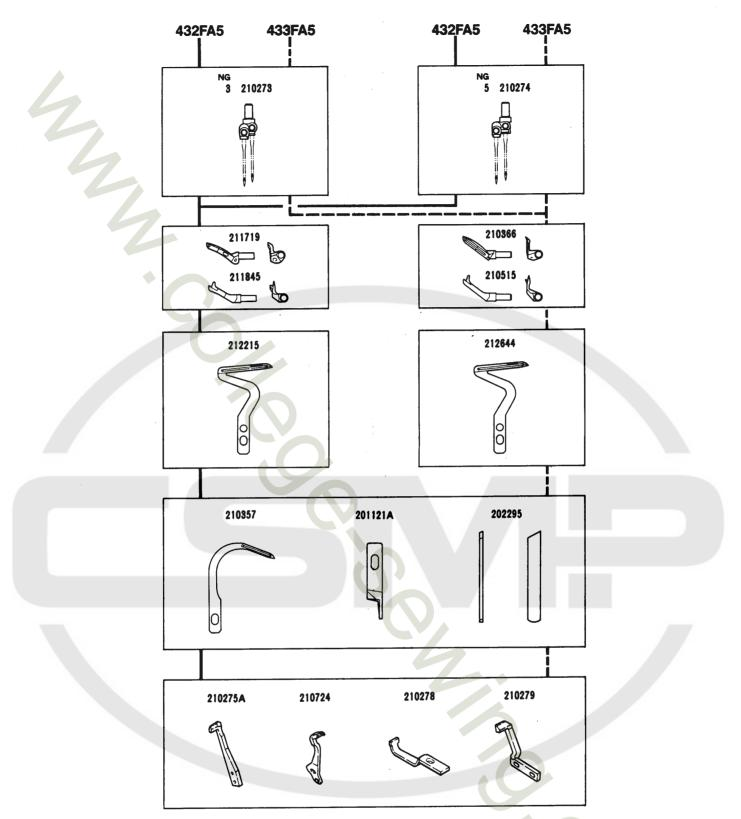
地縫(薄物~中厚物用)

SEAMING (Light to medium)

-	↓		nn.	GF 310	11 00	Ì	Q s.p.m.	个	个		
ETS32-430FA5(FA5A)	3	3,4,5	3.8	0.7~1.5	0 7~2	EX	6,000	薄物のジーンズ	Lightweight jeans,		
/ ⁵¹⁶ -433(/515-433) 515	5	5,6	3,0	0.7 1.5	0.7 2		0,000	作業服、綿パン	Working wear, fashion pants		
ETS32-434FA5	3	3,4,5	,	"		н	"	ワイシャツ、ブラウス (PP 生地 、ジョーゼット、シ	Dress shirts, blouses		
/516-333 /515-333	5	5,6]	Ť				((「 エル 、ショービノ・、シ ルク)	(P.P. fabrics, georgette, silk)		

ETS32-432FA5/516-453 ETS32-433FA5/516-353



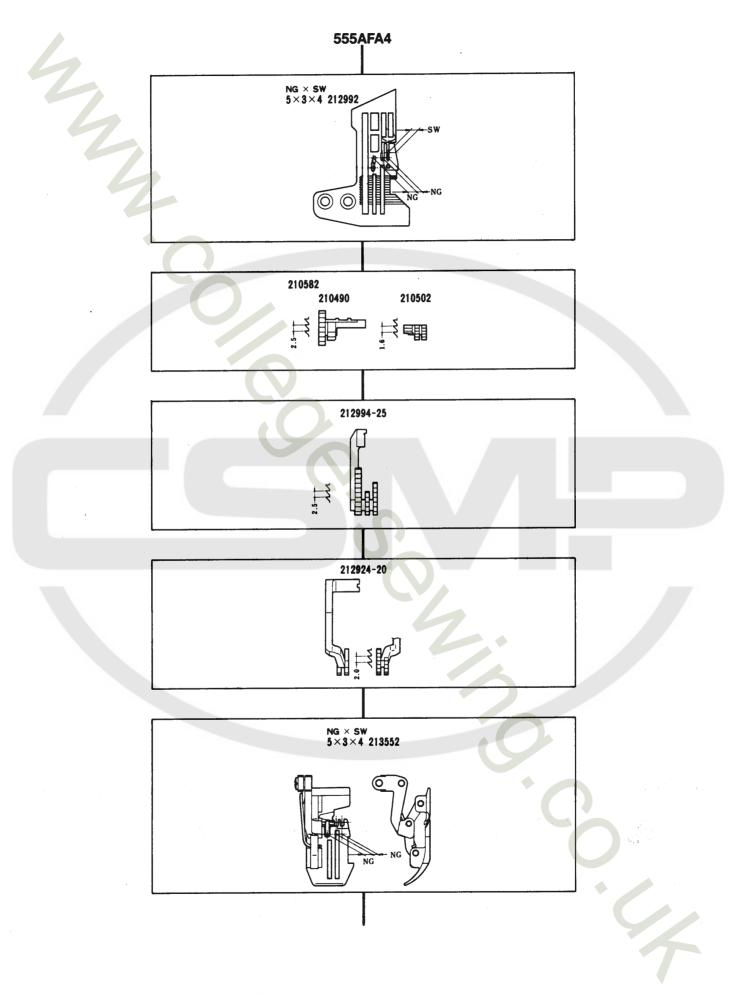


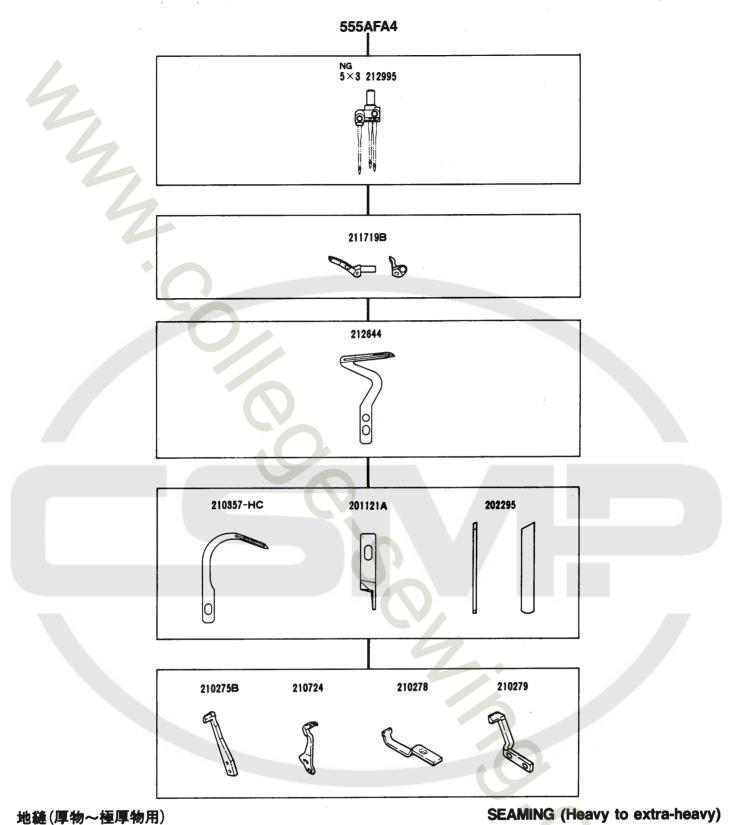
地縫(薄物~中厚物用)

SEAMING (Light to medium)

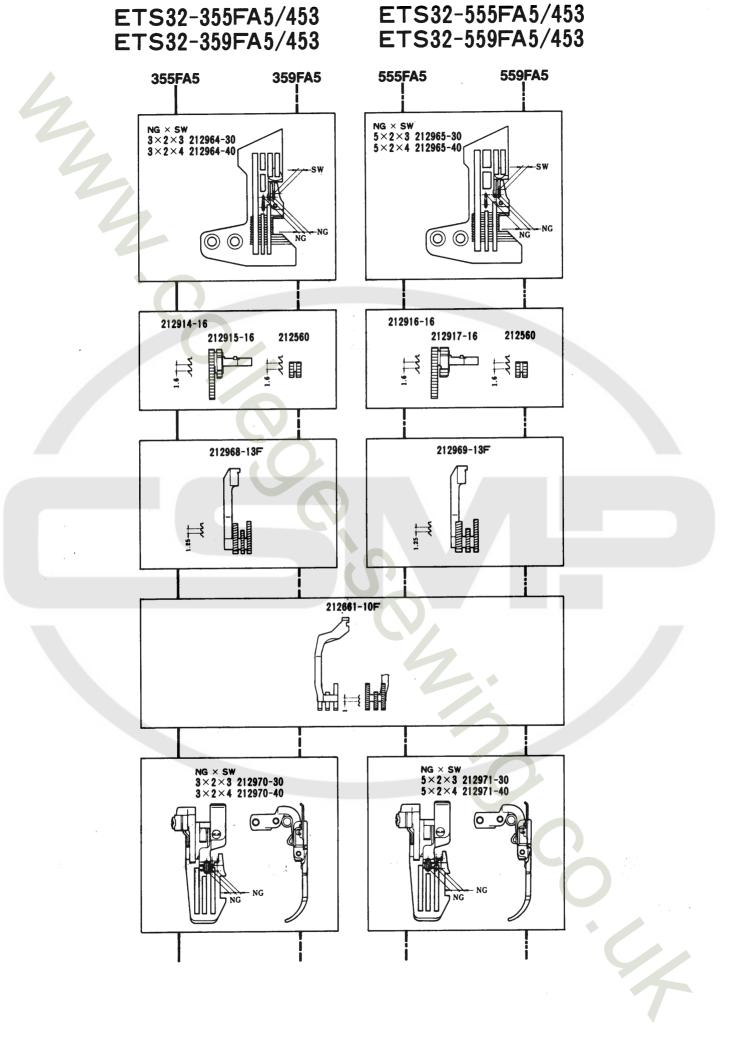
ET\$32-432FA5 3 3,4,5 3.8 0.7~1.5 0.7~2 EX 6,000 スラックス、パジャマ Pants, p		
1010 AE9	aiamas	
/516-453 5 5,6 3.8 0.7~1.5 0.7~2 EX 6,000 スラックス、パジャマ Pants, p		
ET\$32-433FA5 3 3,4,5 グロング クイシャツ、ブラウス Dress s 516 1 1 1 1 1 1 1 1	hirts, blouses	
/ <mark>516-353</mark> 5 5,6 <i>ペ ペ </i> HI <i>ペ</i> (PP生地、ジョーゼット、シ (P.P. fab	rics, georgette, silk)	

ETS32-555AFA4/455

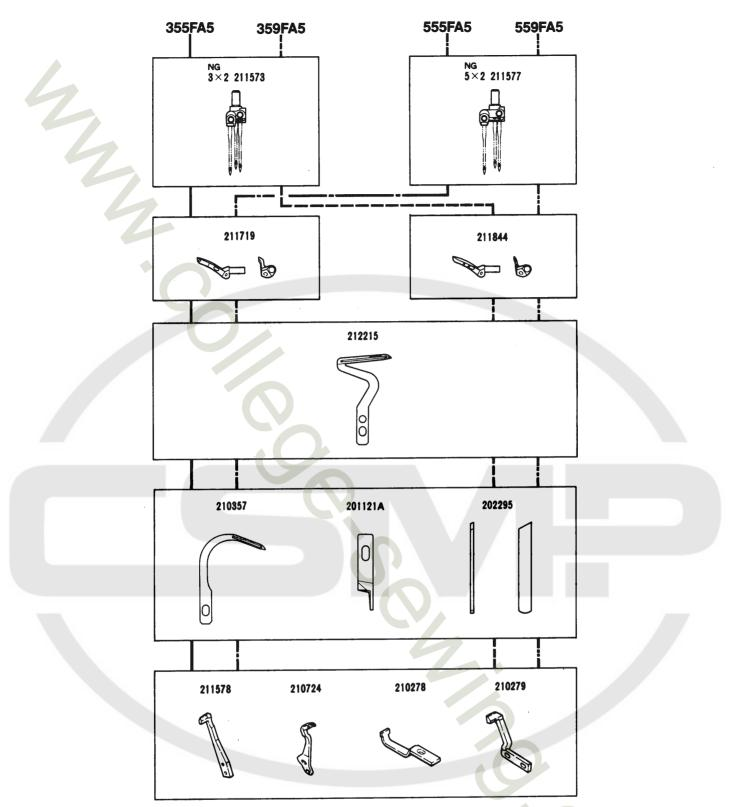




-	ţ.	I m	mm	mm	Gr 30	300	Ì	Q s.p.m.	Ŷ	$\mathbf{\hat{T}}$
ETS32-555AFA4 /455	5	3	4	3.8	0.7~1.5	0.8~1.5	EX	5,500	ジーンズ	Jeans



-88-

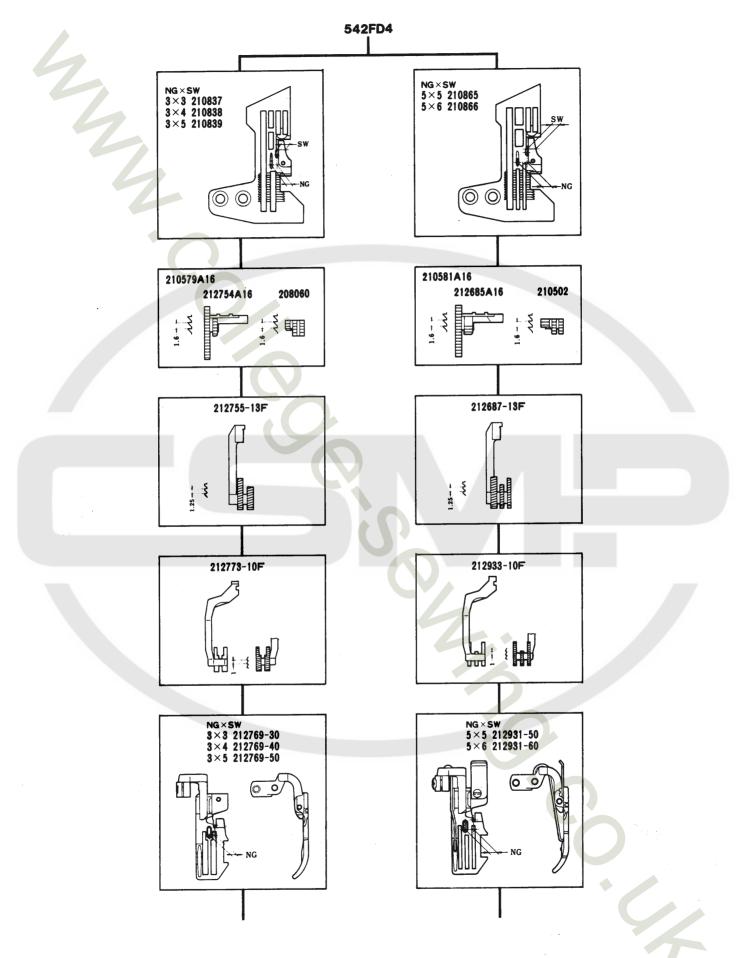


地縫(中厚物~厚物用)

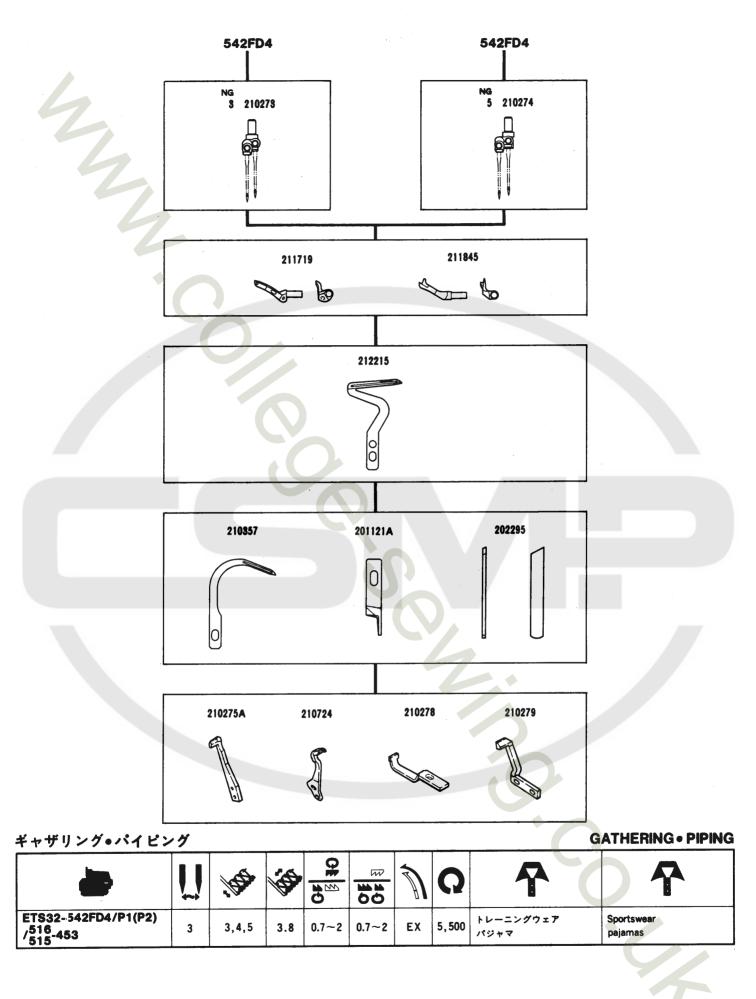
SEAMING (Medium to heavy)

-	ļ	N.		nm.		10	Ĩ	Q s.p.m.	ዮ	
ETS32-355FA5 /453	3	2	3,4	3.8	0.7~1.5	0.7~2	EX	6,000	セーター	Sweater
ETS32-359FA5 /453	3	2	3,4	"	11	"	"	"	セーター	Sweater
ETS32-555FA5 /453	5	2	3,4	"	4	4	"	"	ジーンズ	Jeans
ETS32-559FA5 /453	5	2	3,4	"	"	"	4	4	ジーンズ	Jeans

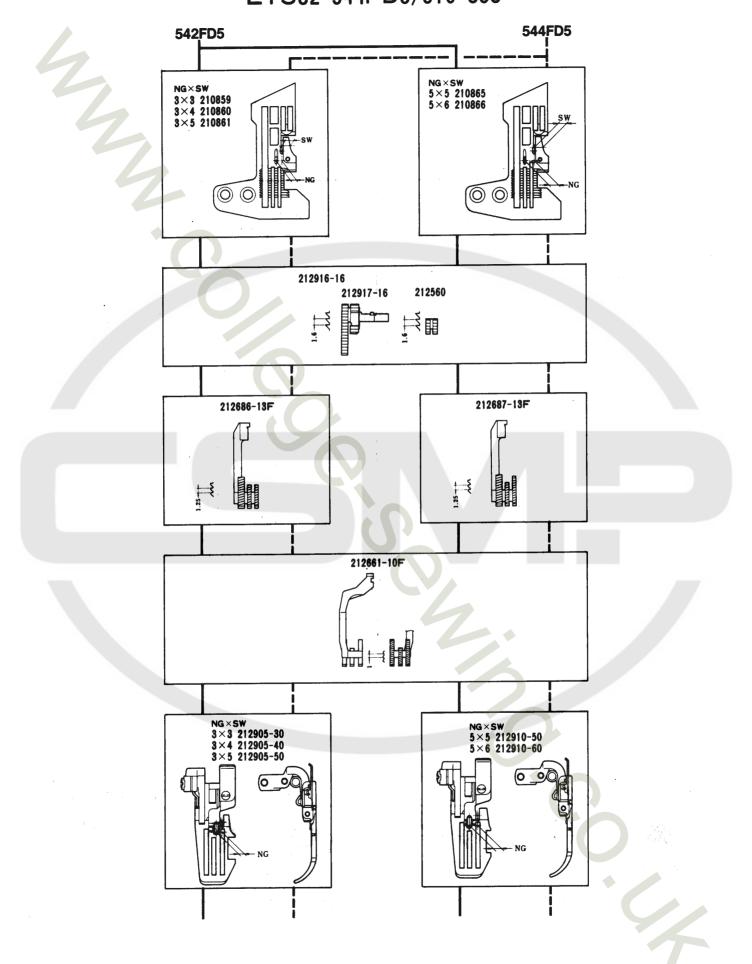
ETS32-542FD4/P1(P2)/516-453

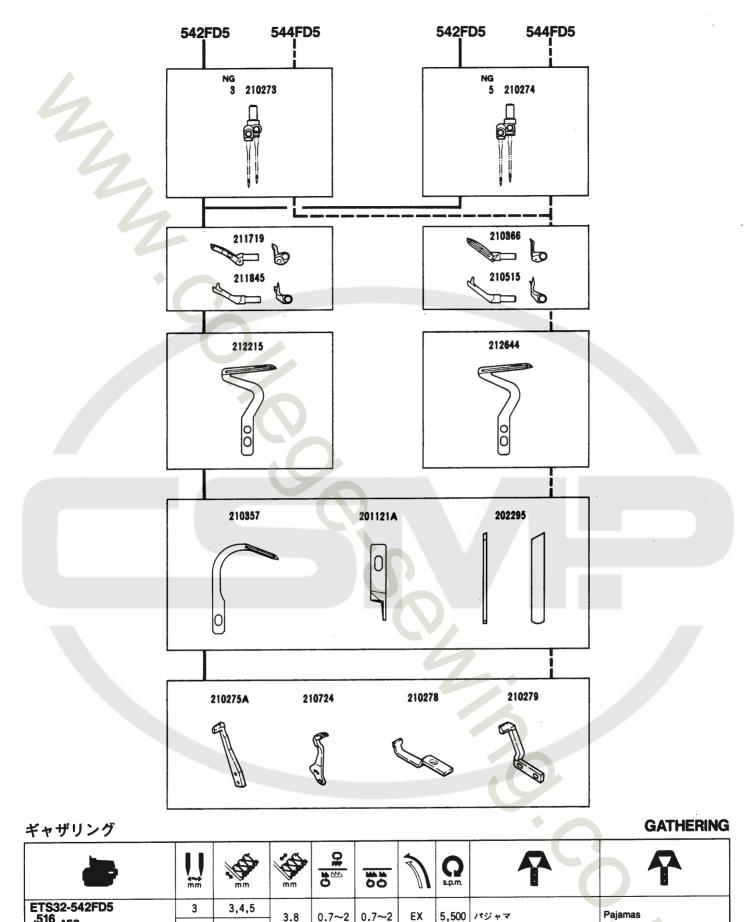


-90-



ETS32-542FD5/516-453 ETS32-544FD5/516-353





ETS32-542FD5	3	3,4,5	3.8	0.7~2	0.7~2	FX	5 500	パジャマ	Pajamas
/516-453 515-453	5	5,6	5.0	0.7 2	0.7 2		0,000		
ETS32-544FD5	3	3,4,5	,	,	"	ні	"	ブラウス、子供服	Blouses, children's wear
∕ ⁵¹⁶ -353	5	5,6] ″		~				

					Ī	2							
6	V-8 (\$42.5-	401 LOOPER	210357 	210357	210357 	210357-HC	210357 	210357 	210357	210357 -	210357	210357 	210357
Ve	3.9 - A- 4	LOOPER	212215	212644	212215 	212215	212215	212215 -	212644	212644	212644	212215 	212644
J.	77 199	UPPEN SPREADER	211845	210515 #27	211845 		211845	211845 	210515 * #27	210515 . #27	210515 	211845 	210515
S.	+7 ₿-∧	UPPER LOOPER	211719 #38	210366 +26	211719 	211719 # 38	211719 * 38 *	211719 # 38 	210366 	210366 	210366 * #26	211719 	210366 - #26
Stall Barrier	191 . 191	PRESSER BODY	212662-30 -40 -50 -60	212662-30 -40 -50 -60	212662-30 -40 -10 212665-50 -60	212665-50 -60	212662-30 -40 -50 212665-50 -60	212741-40 212743-50	212662-30 -40 212665-50 212665-50	212741-40 212743-50	212662-30 -40 212665-50 212665-50	212662-30 -40 212665-50 212665-60	212662-30 -40 -10 212665-50 212665-60
		FEED DOG	212661-10F	212661-10F 	212661-10F	212661-10F	212661-10F	212745-10F 212745A10F	212661-10F 	212745-10F 212745A10F	212661-10F 	212661-10F	212661-10F
	-14	DIFF. FEED DOG	212755-13F	212755-13F 	212756-13F	210494A16	212686-13F 	212686-13F 212687-13F	212686-13F 	212686-13F 212687-13F	212756-13F	212686-13F 	212686-13F - 212687-13F
		MAIN FEED DOG COMP.	212753-16 	212753-16 	212684-16	212684-16	212684-16	212684-16	212684-16	212684-16	212684-16	212684-16	212684-16
		PLATE	212545-30 -40 -50 -50	212545-30 -40 -50	212548-30 -40 -212551-50 212551-50	212551-50 -60	212682-30 -40 -212683-50 212683-50	212682-40 212682-40 212683-50 212683-50	212682-30 -40 -212683-50 212683-50	212682-40 212682-40 212683-50 -60	212548-30 -40 -20 212551-50 -60	212682-30 -40 -212683-50 212683-50 -60	212682-30 -40 -50 212683-50 -60
	7° −3° NG SW	GAUGE NG SU	๛๛๛๛ ๛๛๛๛	~~~~~~~~~~~~~~~~~~~~~~~~~~~~~~~~~~~~~~	ພພພາກ ພາສາຍານເອ	22 62	പപയനന യഷനനം ത		พศพ.เค.ษ พ.ศ. เคเค ซ	ພພາບານ 4 ເບເບລ	ພພພາຍຄ ພ ລ ະຍາຍາວ	~~~~~~~~~~~~~~~~~~~~~~~~~~~~~~~~~~~~~~	ພພພາເກ ພ 4 ເກເກ∂
	25275424 29275424 2937	MACHINE TYPE /Spec.	ETS32-420FA2 /516-413 /515-413	ETS32-422FA2 /516-313 /515-313	ETS32-430FA2 /516-433 /515-433	ETS32-430FA2A /516-433	ETS32-432FA2 /516-453 /515-453	ET532-432FC2/P1(P2) /516-453 /515-453	ETS32-433FA2 /516-353 /515-353	ET532-433FC2/P1(P2) /516-353 /515-353	ETS32-434FA2 /516-333 /515-333	ETS32-542FD2 /516-453/KL100 /515-453/KL100	ETS32-544FD2 /516-353/KL100 /515-353/KL100

ETS32 GAUGE PARTS LIST (1)

ETS32ゲージパーツ表 (1)

ETS32	GAUGE	PARTS	LIST(1)

•

4												
	N'S NEEDLE	DCX27 #11	DCX27 #11	DCX27 #11	DCX27 #16	DCX27 #11	DCX27 #11 -	DCX27 #11	DCX27 #11	DCX27 #11	BCX27 #11	b CX27 # 11
6	ハリウナ(ウシロ) GUAstD (REAR)	210279	210279 :	210279	210279	210279	210279 -	210279 - -	210279 	210279	210279	210279
Z	ニシャュクタン ハリウケ(マエ) 401 NDL (FRONT)	210278	210278	210278	210278	210278	210278	210278 -	210278	210278	210278	210278
6700	u77 A977(73u) GUARD (REAR)	210724	210724	210724	210724	210724	210724 :	210724 	210724	210724	210724 - -	210724 - -
(Janan Ta	2-77- 7999 (71) 0VR.NDL (FRONT)	210275A	210275A -	210275A	210275A	210275A 	210275A 	210275A 	210275A 	210275A	210275A 	210275A
	5937 Lover Knife	202295	202295 -	202295	202295	202295	202295 -	202295 	202295 -	202295	202295 	202295
E	9943 UPPER Knife	201121A	201121A	201121A	201121A	201121A	201121A	201121A	201121A 	201121A	201121A	201121A
	AYF'J NEEDLE Holder	210273	210273	210273 - 210274	210274	210273 	210273 210274 210274	210273 - 210274	210273 210274 210274	210273 - 210274	210273 - 210274	210273. - 210274
	y y - NG SW NG SW	~~~~~~~~~~~~~~~~~~~~~~~~~~~~~~~~~~~~~~	<u>യകയത</u>	യയയനാന യഷന്ധരം	5 5	ພພພກກ ພ ສ ະນາວອ	<u>م</u> سمه ماسه		<u>ששימים</u> שומים ש	<u>₩₩₩₩₩</u>	<u>യയതതത</u> തഷനതര	<u>ພພຫນທ</u>
	25/7424 /237 MACHINE 1YPE /SPEC.	ETS32-420FA2 /516-413 /515-413	ETS32-422FA2 /516-313 /515-313	ETS32-430FA2 /516-433 /515-433	ETS32-430FA2A /516-433	ETS32-432PA2 /516-453 /515-453	ETS32-432FC2/P1(P2) /516-453 /515-453	ET532-433FA2 /516-353 /515-353	ET532-433FC2/P1(P2) /516-353 /515-353	ET532-434FA2 /516-333 /515-333	ET532-542FD2 /516-453/KL100 /515-453/KL100	ET532-544FD2 /516-353/KL100 /515-353/KL100

	~								-HC			
60	こシャュウカ: ルール・-	401 LOOPER	210357 *	210357 	210357	210357 "	210357	210357	210357 "	210357	210357	210357
Ma	39 16-10	LOWER	212215	212644	212215 	212215 	212644	212644 	212644	212215	212644	212215
J.	77° 499° -	UPPER SPREADER	211845 * #29 *	210515 #27	211845 , #29	211845 	210515 #27	210515 #27	211845 #29	211845 # #29	210515 #27	211845
S	+9 ₽-^-	UPPER LOOPER	211719 * #38 *	210366 * #26	211719 #38	211719 	210366 210366 26	210366 21256	211719 #38	211719 # #38	210366 	211719 #38 #
	тфр	PRESSER BODY	212769-30 -40 -50 -60	212769-30 -40 -50 -60	212769-30 -40 -50	212769-30 -40 -50	212769-30 -40 -50	212769-30 -40 -50	213551 -	212769-30 -40 -50	212769-30 -40 -50	212769-30 -40 -50 212931-50 -60
	+7494n*	TOP FEED DOG	212773-10F	212773-10F	212773-10F -	212773-10F	212773-10F	212773-10F	212924-20 	212773-10F	212773-10F	212773-10F 212933-10F
	*14244	DIFF. FEED DOG	212755-13F	212755-13F	212756-13F "	212686-13F	212686-13F	212756-13F	212994-25 -	212686-13F	212686-13F	212755-13F
	51479A" (75)	MAIN FEED DOG COMP.	210579A16	210579A16	210581A16	210581A16	210581A16	210581A16	210582	210581A16	210581A16	210579A16 210581A16
	n149	NEEDLE Plate	210837 210838 210838 210839 210840	210837 210838 210839 210839 210840	210845 210846 210847	210859 210860 210861 210861	210859 210860 210861	210845 210846 210847	213526-50 60 -70	210859 210860 210861	210859 210860 210861	210837 210838 210838 210865 210865
	- ÷- •	GAUGE NG SW	₩ 4 10.00	ພ. 4 .ເບ.ຈ	₩ .4.10	~~~	ω	~~~ ~~~	500	2 4 M	m ₩ 0	ດ 4 ທ ທ ອ
	25275454 25225454 25335	CHINE TYPE Pec.	ETS32-420FA3 3 /516-413 3 /515-413 3	ETS32-422FA3 3 /516-313 3 /515-313 3	ETS32-430FA3 5 /516-433 3 /515-433 3	ETS32-432FA3 3 /516-453 3 /515-453 3	ETS32-433FA3 3 /516-353 3 /515-353 3	ETS32-434FA3 3 /516-333 33 /515-333 3	ETS32-452FA4 5 /516-455 /515-455 5	ETS32-542FD3 /516-453/KL100 /515-453/KL100	ETS32-544FD3 516-353/KL100 515-353/KL100	ETS32-542FD4/P1(P2) 3 /516-453/KL100 3 /515-543/KL100 5 5

ETS32ゲージパーツ表 (2)

ETS32 GAUGE PARTS LIST (2)

ETS32ゲージパーツ表 (2)

4

	NU	DCX27 #11	DCX27 #11	DCX27 #11	DCX27 #11	DCX27 #11	DCX27 #11	DCX1 #21	DCX27 #11	DCX27 #11	DCX27 #11
	лууу (ү>u) GUARD (REAR)	210279	210279	210279	210279 *	210279 -	210279	210279 	210279 -	210279 -	210279
Ż	25° 1787 NY77 (71) 401 NDL (FRONT)	210278	210278	210278 	210278 -	210278 -	210278 -	210278 -	210278 	210278 -	210278
100	<u>и77</u> лу75(750) GUARD (REAR)	210724	210724	210724	210724 	210724 	210724	210724 -	210724 -	210724 -	210724
Jan State	#-^^ - ^ 1975(71) 0VR.NDL (FRONT)	210275A	210275A 	210275A	210275A	210275A	210275A	210275A -	210275A	210275A	210275A
	3933 LOVER KNIFE	202295 	202295 	202295 	202295	202295	202295 -	202295 	202295	202295	202295
(The second s	7777 UPPER KNIFE	201121A	201121A	201121A	201121A	201121A	201121A	201121A	201121A	201121A	201121A
	NUF" X NEEDLE HOLDER	210273	210273	210273	210273	210273	210273	210274	210273	210273	210273 - 210274 -
	ን * - ୬ * NG SW NG SW NG SW	<u>ω</u> 4ιΩφ	₩ 4 10.00	₩ ₩	ω .4∗Ω	6 4 5	м4г	5 6 7	₩ ₩	m v ∞	ოფიიით იკიიით
	SPVP424 SPVP424 /237 MACHINE TYPE GA /SPEC. NG	ETS32-420FA3 3 /516-413 3 /515-413 3	ETS32-422FA3 3 /516-313 3 /515-313 3	ETS32-430FA3 3 /516-433 33 /515-433 3	ETS32-432FA3 3 3 /516-453 3 /515-453 3	ETS32-433FA3 3 /516-353 3 /515-353 3	ETS32-434FA3 3 /516-333 /515-333 33	ETS32-452FA4 5 /516-455 5 /515-455 5	ETS32-542FD3 /516-453/KL100 3/515-453/KL100	ETS32-544FD3 516-353/KL100 3 515-353/KL100 3	ETS32-542FD4/P1(P2) 3 /516-453/KL100 3 /515-543/KL100 5 5

6	یک مرکز میں	210357	210357	210357 	210357-HC 	210357-HC	210357-HC "	210357-HC
Mag .	59 16-50 LOWER LOOPER	212215	212215 	212215 	212644	212644	212644	212644
J.	99 27. 199	211845 #29	211845 * #29 *	211845 , #29 , .	211845 	211845 * #29 *	211845 	211845
Sa .	77 ₿-л°- UPPER LOOPER	211719	211719 # #38	211719 # #38 #	211719 # #38 "	211719 # #38 #	211719 #38 	211719 # #38
Ser Star	‡†I PRESSER BODY	212053 	212053 	212053A 212056A	212053 212056	211366A 208955A *	212056 -	208955A *
	794797 10P FEED DOG	212064-BF	212064-BF	212064A13F 212064B13F	212064-BF	212699-13F 	212064-BF	212699-13F
	\$1-7429A DIFF. FEED DOG	210494A16	210497A16	210497A16 210500A16	210494A16	210494A16	210500A16	210500A16
	シュオクリハ* (クミ) MAIN FEED DOG COMP.	212684-16	212684-16	212684-16 	212684-16	212684-16 **	212684-16 	212684-16
	NU19 NEEDLE PLATE	212548-30 212548-30 -40 -50 212551-50 -60	212682-30 -40 -50 212683-50 -60	212682-40 -50 212683-50 -60	212700-50 -60 212701-50 -60	212700-50 -60 212701-50 -60 -70	212702-50 -60 -70	212702-50 -60 -70
	ケーシャ NG SU GAUGE NG SU	~~~~~~~~~~~~~~~~~~~~~~~~~~~~~~~~~~~~~~	<u>ພພພຕ</u> ຕ ພ <u>ສ</u> ເຕເດລ	ພພບບ ≄ເບເ∕ຈ	~~~~~~~~~~~~~~~~~~~~~~~~~~~~~~~~~~~~~~	-10000 -10000	2 2 2 2 2 2 2 2 2 2 2 2 2 2 2 2 2 2 2	202
	\$\$\\14\\ 1937 Machine type 18pec.	ETS32-4308A2 /516-433 /515-433	ETS32-4328A2 /516-453 /515-453	ETS32-432BC2/P1(P2) /516-453 /515-453	ETS32-4528A2 /516-433 /515-433	ETS32-4528A4 /516-433 /515-433	ETS32-4538A2 /516-453 /515-453	ET532-4538A4 /516-453 /515-453

ETS32ゲージパーツ表 (3)

ETS32 GAUGE PARTS LIST (3)

ETS32ゲージパーツ表 (3)

	NJ	NEEDLE	bcx27 #11	DCX27 #11	DCX27 #11	0VR:DCX1 #21 401:DCX27 #21	0VR:DCX1 #21 401:DCX27 #21	0VR:DCX1 401:DCX27 #21	0VR:DCX1 401:DCX27 #21	
Contraction of the second seco	NU75(750)	GUARD (REAR)	210279	210279	210279	210279 	210279 	210279 -	210279 	
J	55" 2982 N995 (71)	401 NDL (FRONT)	210278	210278 	210278 	210278 	210278 	210278	210278	
100 - C.B.	077 1977 (750)	GUARD (REAR)	210724	210724	210724	210724 	210724 	210724 	210724 -	
Jan Star	1-1	OVR.NDL (FRONT)	210275A	210275A	210275A	210275A	210275A	210275A -	210275A -	
	294X	LOWER KNIFE	202295	202295	202295	202295	202295	202295	202295	
 (The second s	2744	UPPER KNIFE	201121A	201121A	201121A	201121A	2011214	201121A	201121A	
	K-164	NEEDLE Holder	210273 	210273 	210273 210274 210274	210273 210274	210273 210274	210274	210274	
	7 - 5 - NG 54	GAUGE NG SW	ພພພາບາ ພ⊿ະບາວເຈ	യയയയം മഷനത്ത	سىرىمى مىرىمىھ	~~~~~~~~~~~~~~~~~~~~~~~~~~~~~~~~~~~~~~	~~~~~~~~~~~~~~~~~~~~~~~~~~~~~~~~~~~~~~	555	502 202	
	ミシンケイシキ ノショウ	MACHINE TYPE /Spec.	ETS32-4308A2 /516-433 /515-433	ETS32-4328A2 /516-453 /515-453	ETS32-432BC2/P1(P2) /516-453 /515-453	ETS32-452BA2 /516-433 /515-433	ETS32-452BA4 /516-433 /515-433	ETS32-4538A2 /516-453 /515-453	ETS32-4538A4 /516-453 /515-453	

			5 133				S. S		J.	Mee	6
154	<u> </u>		4764	1.1	*1.94945	77424A	т44	99 ₿-Λ°-	77. 199"-	39 1-10 -	-5*272V N-N°-
MACHINE TYPE /SPEC.	GAUGE NG SW		EEDLE Late	MAIN FEED DOG COMP.	DIFF. FEED DOG	TOP FEED DOG	PRESSER BODY	UPPER Looper	UPPER Spreader	LOWER LOOPER	401 LOOPER
2-420FA5 -413 -413	~~~~~~~~~~~~~~~~~~~~~~~~~~~~~~~~~~~~~~	0000	10837 10838 10839 10840	212914-16 	212755-13F	212661-10F 	212905-30 -40 -50	211719 * * 38	211845 * #29	212215	210357
2-422FA5 -313 -313	00177 M	0000	10837 210838 210839 210840	212914-16 	212755-13F 	212661-10F	212905-30 -40 -60	210366 * #26	210515 #27 #	212644	210357
2-430FA5 -433 -433	~~~~~~~~~~~~~~~~~~~~~~~~~~~~~~~~~~~~~~	000050	210845 210846 210847 210851 210852	212916-16	212756-13F	212661-10F	212905-30 -40 212910-50 212910-50	211719 # #38	211845 	212215	210357
2-430FA5A -433	50	65	210851 210852	212916-16	210494A16	212661-10F	212910-50 -60	211719 #38		212215	210357-нс
2-432FA5 -453 -453 -453	a a a a a a a a a a a a a a a a a a a	200000	210859 210859 210860 210861 210865 210866	212916-16	212686-13F * 212687-13F	212661-10F 	212905-30 -40 212910-50 212910-50	210719 # #38	210845 * #29 * *	212215	210357
2-433FA5 -353 -353	mammin	۵۹۵۵۵۵ ۱۹۹۹	210859 210860 210861 210865 210865 210866	212916-16	212686-13F - 212687-13F 212687-13F	212661-10F	212905-30 -40 -50 212910-50 -60	210366 ***********************************	210515 **********************************	212644 	210357
2-434FA5 -333 -333	mmmin	~~~~~~~~~~~~~~~~~~~~~~~~~~~~~~~~~~~~~~	210845 210845 210846 210847 210851 210852	212916-16	212756-13F 	212661-10F 	212905-30 -40 -50 212910-50 -60	210366 ***********************************	210515 * #27 *	212644	210357
2-542FD5 -453/KL100 -453/KL100	mmmm.		210859 210860 210861 210861 210865 210865	212916-16	212686-13F 	212661-10F 	212905-30 -40 212910-50 212910-50	211719 * #38 * *	211845 * #29 * *	212215	210357
2-544FD5 -353/KL100 -353/KL100	ՠՠՠՠՠ	ພາສາຍາຍາດ	210859 210860 210861 210861 210865 210866	212916-16 	212686-13F - 212687-13F	212661-10F 	212905-30 -40 212910-50 212910-50	210366 210366	210515 	212644	210357
	1								-		

ETS32ゲージパーツ表 (4)

ETS32 GAUGE PARTS LIST (4)

1

4

									·	r	
	UN.	NEEDLE	DCX27 #11	DCX27 #11	DCX27 #11	DCX27 #16	bcX27 #11	DCX27 #11	DCX27 #11	bcx27 #11	DCX27 #11
0	N999 (950)	GUARD (REAR)	210279	210279	210279 *	210279	210279 *	210279 	210279	210279	210279
Ĵ	-5*29#2 (17)441A	401 NDL (FRONT)	210278	210278	210278	210278	210278 	210278 	210278	210278	210278
5-00	072 A474(750)	GUARD (REAR)	210724	210724	210724	210724	210724	210724	210724	210724	210724
Contraction of the second	\$-V-5 N955(71)	OVR.NDL (FRONT)	210275A	210275A	210275A	210275A	210275A	210275A	210275A	210275A	210275A
	2927	LOVER KNIFE	202295 -	202295 -	202295 	202295	202295	202295	202295	202295	202295
	2744	UPPER KNIFE	201121A 	201121A	201121A	201121A	201121A	201121A	201121A	201121A	201121A
	×-164	NEEDLE Holder	210273 	210273 	210273 - 210274	210274	210273 	210273 	210273 - 210274	210273 - 210274	210273 - 210274
	• = = U	GAUGE NG SU	€ 44 0	6 6 6	6 4 12 14 13	6 2	~~~~~~~~~~~~~~~~~~~~~~~~~~~~~~~~~~~~~~	۵۹۵۵¢	~~~~~~~~~~~~~~~~~~~~~~~~~~~~~~~~~~~~~~	~~~~~~~~~~~~~~~~~~~~~~~~~~~~~~~~~~~~~~	~~~~~~~~~~~~~~~~~~~~~~~~~~~~~~~~~~~~~~
	NC N	NG A	~~~~	~~~~	പപയന	ъъ N	ապարտ	ոսուստ	տաարթ	սպատու	ՠՠՠՠՠ
	ミシンケイシキ ノヤコウ	MACHINE TYPE /Spec.	ETS32-420FA5 /516-413 /515-413	ETS32-422FA5 /516-313 /515-313	ETS32-430FA5 /516-433 /515-433	ETS32-430FA5A /516-433	ETS32-432FA5 /516-453 /515-453	ETS32-433FA5 /516-353 /515-353	ETS32-434FA5 /516-333 /515-333	ETS32-542FD5 /516-453/KL100 /515-453/KL100	ETS32-544FD5 /516-353/KL100 /515-353/KL100

	2				/-HC											
6	141.41 	401 LOOPER	210357	210357	210357	210357	210357							((0 V R .) 1 (4 0 1)		
Ma		LOWER	212215	212215	212644	212215	212215			UN	NEEDLE	DCX27 #11	DCX27 #11	DCX1 #21 DCX27#21	DCX27 #11	DCX27 #11
J.	77 199" -	UPPER SPREADER							6	Ni) 7 4 (7 5 0)	GUARD (REAR)	210279	210279	210279	210279	210279
S.	59 ₩-Λ° -	UPPER LOOPER	211719 #38	211844 211844	2117198 #38B	211719	211844		J	-3*29#2	401 NDL (FRONT)	210278	210278	210278	210278	210278
Side and a second	1¢1	PRESSER BODY	212970-30 -40	212970-30 -40	213552	212971-30	212971-30 -40		1-1-1-1-1-1-1-1-1-1-1-1-1-1-1-1-1-1-1-	077 1177 (750)	GUARD (REAR)	210724	210724	210724	210724	210724
	.wh6\$64	TOP FEED DOG	212661-10F	212661-10F			212661-10F		Contraction of the second	1 (IZ) 4 4 h	OVR.NDL (FRONT)	211578	211578	210275B	211578	211578
	\$L" \$\$99A"	DIFF. FEED DOG	212968-13F	212968-13F	212994-25	212969-13F	212969-13F	S		- X840	LOWER	202295	202295	202295	202295	202295
	シュオクリハ* (クミ)	MAIN FEED DOG COMP.	212914-16	212914-16	210582	212916-16	212916-16			2744	UPPER KNIFE	201121A	201121A	201121A	201121A	201121A
			212964-30 -40	212964-30 -40	212992	212965-30 -40	212965-30 -40			K-1UA	NEEDLE HOLDER	211573	211573	212995	211577	211577
	7 - 5 - NG SU	GAUGE NG SW	2.3	2 3	3 4	00 4	2 3 2 4			+ - 3 + NG SW	GAUGE NG SW	2 3	2 3	3 4	23	2 3
			mm	~ ~ ~	2	ß	ъъ					mű	mm	2	ы С С	5
	シンケイシキ シヨウ	ACHINE TYPE SPEC.	TS32-355FA5 453	TS32-359FA5 453	TS32-555AFA4 455	TS32-555FA5 453	TS32-559FA5 453			:シンケイシキ ショウ	ACHINE TYPE Spec.	:TS32-355FA5 :453	TS32-359FA5 453	:TS32-555AFA4 :455	TS32-555FA5 453	ETS32-559FA5 /453
			Notice Notice <td>TYPE $5 - 5$ $N M 4$ $5 - 1 + 7 + 7 + 7 + 7 + 7 + 7 + 7 + 7 + 7 +$</td> <td>TYPE $\frac{1}{\sqrt{5}}$ $\frac{1}{$</td> <td>Type $\sqrt{3}$ $\sqrt{3}$</td> <td>TYPE TYPE <th< td=""><th>Type 3×3 $3 \times 13 \times 10^{4}$ $5 \times 13 \times 10^{4}$ $5 \times 13 \times 10^{4}$ $5 \times 13^{4} \times 10^{4} \times 10^{4}$ $5 \times 10^{4} \times 10^{4} \times 10^{4}$ $5 \times 10^{4} \times 10^{4} \times 10^{4}$ $5 \times 10^{4} \times 10^{4} \times 10^{4} \times 10^{4}$ $5 \times 10^{4} \times 10^{4} \times 10^{4} \times 10^{4} \times 10^{4}$ $5 \times 10^{4} \times 10$</th><td>Type $\frac{7 - 5}{100}$ $\frac{7}{100}$ $\frac{7}{1000}$ $\frac{7}{100}$ $\frac{7}{100}$</td><td>TYPE TYP TYPE TYPE</td><td>TYPE NO11 237705 TYPE TYP TYPE TY</td><td>Image: Control of the state of the</td><td>TYPE TYPE TYPE</td><td>Image: Service in the image in the</td><td>$\begin{array}{ c c c c c c c c c c c c c c c c c c c$</td><td>TYPE TY-2 M43 TYPE TYP TYPE TYPE</td></th<></td>	TYPE $5 - 5$ $N M 4$ $5 - 1 + 7 + 7 + 7 + 7 + 7 + 7 + 7 + 7 + 7 +$	TYPE $\frac{1}{\sqrt{5}}$ $\frac{1}{$	Type $\sqrt{3}$	TYPE TYPE <th< td=""><th>Type 3×3 $3 \times 13 \times 10^{4}$ $5 \times 13 \times 10^{4}$ $5 \times 13 \times 10^{4}$ $5 \times 13^{4} \times 10^{4} \times 10^{4}$ $5 \times 10^{4} \times 10^{4} \times 10^{4}$ $5 \times 10^{4} \times 10^{4} \times 10^{4}$ $5 \times 10^{4} \times 10^{4} \times 10^{4} \times 10^{4}$ $5 \times 10^{4} \times 10^{4} \times 10^{4} \times 10^{4} \times 10^{4}$ $5 \times 10^{4} \times 10$</th><td>Type $\frac{7 - 5}{100}$ $\frac{7}{100}$ $\frac{7}{1000}$ $\frac{7}{100}$ $\frac{7}{100}$</td><td>TYPE TYP TYPE TYPE</td><td>TYPE NO11 237705 TYPE TYP TYPE TY</td><td>Image: Control of the state of the</td><td>TYPE TYPE TYPE</td><td>Image: Service in the image in the</td><td>$\begin{array}{ c c c c c c c c c c c c c c c c c c c$</td><td>TYPE TY-2 M43 TYPE TYP TYPE TYPE</td></th<>	Type 3×3 $3 \times 13 \times 10^{4}$ $5 \times 13 \times 10^{4}$ $5 \times 13 \times 10^{4}$ $5 \times 13^{4} \times 10^{4} \times 10^{4}$ $5 \times 10^{4} \times 10^{4} \times 10^{4}$ $5 \times 10^{4} \times 10^{4} \times 10^{4}$ $5 \times 10^{4} \times 10^{4} \times 10^{4} \times 10^{4}$ $5 \times 10^{4} \times 10^{4} \times 10^{4} \times 10^{4} \times 10^{4}$ $5 \times 10^{4} \times 10$	Type $\frac{7 - 5}{100}$ $\frac{7}{100}$ $\frac{7}{1000}$ $\frac{7}{100}$ $\frac{7}{100}$	TYPE TYP TYPE TYPE	TYPE NO11 237705 TYPE TYP TYPE TY	Image: Control of the state of the	TYPE TYPE	Image: Service in the image in the	$\begin{array}{ c c c c c c c c c c c c c c c c c c c$	TYPE TY-2 M43 TYPE TYP TYPE TYPE

ETS32ゲージパーツ表 (5)

-102-

ETS32 GAUGE PARTS LIST (5)







IPEGASUS SEWING MACHINE MFG. CO., LTD.